
مولانا آزادنيشل أردويو نيورسي मौलाना आज़ाद नेशनल उर्दू यूनिवर्सिटी MAULANA AZAD NATIONAL URDU UNIVERSITY **HYDERABAD** 25<sup>ai</sup> वार्षिक लेखा 2021-22 25<sup>th</sup> **Annual Accounts** 2021-22 AD NATIONAL URON



#### SEPARATE AUDIT REPORT OF THE COMPTROLLER & AUDITOR GENERAL OF INDIA ON THE ACCOUNTS OF THE MAULANA AZAD NATIONAL URDU UNIVERSITY, HYDERABAD FOR THE YEAR ENDED 31 MARCH 2022

We have audited the attached Balance Sheet of Maulana Azad National Urdu University (MANUU), Hyderabad, as at 31 March 2022, Income & Expenditure Account and Receipts & Payments Account for the year ended on that date under Section 19(2) of the Comptroller & Auditor General's (Duties, Powers & Conditions of Service) Act, 1971 read with Section 30(1) of the Maulana Azad National Urdu University Act, 1996 (Act No.2 of 1997). These financial statements are the responsibility of the University's Management. Our responsibility is to express an opinion on these financial statements based on our audit.

2. This Separate Audit Report contains the comments of the Comptroller & Auditor General of India (CAG) on the accounting treatment only with regard to classification; conformity with the best accounting practices, accounting standards and disclosure norms, etc. Audit observations on financial transactions with regard to compliance with the Law, Rules & Regulations (Propriety and Regularity) and efficiency–cum– performance aspects, etc., if any, are reported through Inspection Reports/CAG's Audit Reports separately.

**3.** We have conducted our audit in accordance with auditing standards generally accepted in India. These standards require that we plan and perform the audit to obtain reasonable assurance about whether the financial statements are free from material misstatements. An audit includes examining, on a test basis, evidences supporting the amounts and disclosures in the financial statements. An audit also includes assessing the accounting principles used and significant estimates made by management, as well as evaluating the overall presentation of financial statements. We believe that our audit provides a reasonable basis for our opinion.

4. Based on our audit, we report that:

**i.** We have obtained all the information and explanations, which to the best of our knowledge and belief were necessary for the purpose of our audit.

**ii.** The Balance Sheet and Income & Expenditure Account/ Receipts & Payments Account dealt with by this Report have been drawn in the Format of Financial Statements for Central Higher Educational Institutions, prescribed by Government of India, Ministry of Education.

**iii.** In our opinion, proper books of accounts and other relevant records have been maintained by the University, in so far as it appears from our examination of such books.

iv. We further report that:

#### A General

1. Student Welfare Fund of ₹2.13 lakh received during the year, which was Designated Fund in nature was incorrectly treated as liabilities and accounted under Other Liabilities. This resulted in overstatement of Current Liabilities and understatement of Designated/Earmarked Fund by ₹0.02 crore. The Accounting was not as per stipulation in MoE format of Accounts. This was also pointed out in the previous audit.

2. An amount of ₹35,28,292 was accounted for as receipts towards medical contribution collected from employees during the year under Other Income (Schedule-13) and an amount of ₹1,97,69,940 was accounted for as expenditure towards medical facility under Staff Payments & Benefits Establishment Expenses (Schedule-15). As the medical contributions are utilised for specific purpose, the same should have been treated as an Earmarked Fund as stipulated in Format of Financial Statements for Central Higher Educational Institutions by MoE. This needs to be reviewed and corrected.

**B.** Grants-in-aid: Out of total Grants-in-aid of  $₹145.45^1$  crore received during the year, MANUU utilized an amount of  $₹162.74^2$  crore as on 31 March 2022.

<sup>&</sup>lt;sup>1</sup> Salaries – ₹111.75 crore; Recurring - ₹29.20 crore Non-recurring - ₹4.50 crore Total ₹145.45 crore

<sup>&</sup>lt;sup>2</sup> Non-Recurring Capital - ₹8.87 crore; Recurring- ₹31.35 crore; Salary- ₹122.52 crore Total:₹162.74 crore

#### C. Management Letter

Deficiencies that have not been included in the Separate Audit Report and persistent irregularities meriting attention of the management have been brought to the notice of the Vice-Chancellor, Maulana Azad National Urdu University, through a Management letter issued separately for remedial/corrective action.

v. Subject to our observations in the preceding paragraphs, we report that the Balance Sheet, Income & Expenditure Account and Receipts & Payments Account dealt with by this report are in agreement with the books of accounts.

vi. In our opinion and to the best of our information and according to the explanations given to us, the said financial statements read together with the Accounting Policies and Notes on Accounts and subject to the significant matters stated above and other matters mentioned in Annexure to this Audit Report give a true and fair view in conformity with accounting principles generally accepted in India:

(a) In so far as it relates to the Balance Sheet, of the state of affairs of the Maulana Azad National Urdu University (MANUU), Hyderabad, as at 31 March 2022; and

(b) In so far as it relates to Income & Expenditure Account of the *Deficit* for the year ended on that date.

Sd/-Director General of Audit (Central)

#### ANNEXURE

- **1. Adequacy of Internal Audit:** Internal Audit was not conducted for the year 2021-22.
- 2. Adequacy of Internal Control System: Internal controls were not adequate as physical verification of assets and inventory was not done.
- **3.** System of Physical Verification of Fixed Assets: Physical verification of Fixed Assets was not conducted for the year 2021-22.
- **4. System of Physical Verification of Inventory:** Physical verification of Inventory was not conducted for the year 2021-22.
- 5. Regularity in Payments of Statutory Dues: Statutory dues were paid regularly.

Sd/-Director / Central Expenditure Audit

	Reply to the Separate Audit Report (SAR) on the Annual Accounts for	the Annual Accounts for the year ended 31 <sup>st</sup> March 2022 (2021-22)
Para	Comment	Reply of the University
A.		
-	Student Welfare Fund of ₹2.13 lakhs received during the year, which was	The Student Welfare Fund is a short-term liability during
	Designated Fund in nature was incorrectly treated as liabilities and accounted	the stay of the student in the University and hence
	under Other Liabilities. This resulted in overstatement of Current Liabilities	correctly shown under Current Liability in accordance
	and understatement of Designated/Earmarked Fund by ₹0.02 crore. The	with the MoE Format of Accounts.
-	Accounting was not as per stipulation in MoE format of Accounts. This was also	
	pointed out in the previous audit.	
2.	An amount of ₹35,28,292 was accounted for as receipts towards medical	Schedule 3 - Current Liabilities provides for the Deposits
	contribution collected from employees during the year under Other Income	for Staff whereas the Medical contribution collected
	(Schedule 13) and an amount of $31,97,69,940$ was accounted for as expenditure	from the employees is Internal Receipts of the University
	towards medical facility under Staff Payments & Benefits Establishment	but not Deposits.
	Expenses (Schedule-15). As the medical contributions are utilised for specific	Hence, correctly shown under Schedule 13 - Other
	purpose, the same should have been treated as an Earmarked Fund as	Income.
	stipulated in Format of Financial Statements for Central Higher Education	
	Institutions by MoE. This needs to be reviewed and corrected.	
		llens ,
		(P.S.Munawar Hussain)
		Finance Officer I/c
		+

MAULANA AZAD NATIONAL URDU UNIVERSITY

# ANNUAL ACCOUNTS

2021-2022

# **CONTENTS**

S.No.	Particulars	Page No.
1	Balance Sheet	1
2	Income & Expenditure Account	2
3	Schedules	3 – 30
4	Significant Accounting Policies	31 – 33
5	Notes on Accounts	34 – 35
6	Details of land held by the University	36 – 38
7	Receipts & Payments Accounts of the University	39 – 40
8	GPF: Receipts & Payments, Income & Expenditure & Balance Sheet	41 – 42
9	NPS: Receipts & Payments, Income & Expenditure & Balance Sheet	43 – 44

MAULANA AZAD NATIO	NAL URDU UN	IVERSITY, HYDERABA	D
BALANCE SH	EET AS ON 31	I-MARCH-2022	
			(Amount in Rupees)
SOURCE OF FUNDS	Schedule	Current Year	Previous Year
CAPITAL FUND	1A	2,56,09,69,044	2,57,08,83,755
SECURED LOANS - HEFA	1B	35,59,80,000	32,55,20,000
DESIGNATED/ EARMARKED / ENDOWMENT FUNDS	2	5,34,22,302	4,87,03,711
CURRENT LIABILITIES & PROVISIONS	3	1,51,61,21,152	1,51,91,74,067
TOTAL		4,48,64,92,498	4,46,42,81,533
-			
APPLICATION OF FUNDS	Schedule	Current Year	Previous Year
FIXED ASSETS - GROSS BLOCK			
TANGIBLE ASSETS		4,06,82,32,011	3,50,70,04,601
INTANGIBLE ASSETS		1,28,79,955	1,08,81,954
TOTAL		4,08,11,11,966	3,51,78,86,555
LESS: ACCUMULATED DEPRECIATION	4	1,56,74,00, <b>4</b> 94	1,44,64,91,970
NET FIXED ASSETS		2,51,37,11,472	2,07,13,94,585
CAPITAL WORKS-IN-PROGRESS		69,51,71,103	94,25,68,895
TOTAL	- 	3,20,88,82,575	3,01,39,63,480
INVESTMENTS FROM EARMARKED / ENDOWMENT FUNDS			
LONG TERM	5	40 40 070 00	11,02,97,511
SHORT TERM		13,18,48,270.00 -	2,56,94,810
INVESTMENTS - OTHERS	6	-	_
CURRENT ASSETS	7	72,39,49,912	92,41,75,785
LOANS, ADVANCES & DEPOSITS	8	42,18,11,741	39,01,49,947
TOTAL		4,48,64,92,498	4,46,42,81,533
SIGNIFICANT ACCOUNTING POLICIES	23		
CONTINGENT LIABILITIES AND NOTES ON ACCOUNTS	24		

Finance Officer A


#### INCOME AND EXPENDITURE ACCOUNT FOR THE YEAR ENDED ON 31-MARCH 2022

			(Amount in Rupees)
INCOME	Schedule	Current Year	Previous Year
Academic Receipts	9	7,58,80,709	8,93,41,555
Grants/ Subsidies	10	1,53,87,54,366	1,40,45,37,273
Income from investments	11	1,83,52,811	1,39,05,136
Interest earned (Loans to staff)	12	6,29,597	10,566
Other Income	13	1,13,39,566	70,14,735
Prior Period Income	14	8,99,970	85,12,740
TOTAL (A)		1,64,58,57,019	1,52,33,22,005

EXPENDITURE	Schedule	Current Year	Previous Year
Staff Payments & Benefits	15	1 52 90 02 065	1,31,43,69,824
(Establishment expenses)	15	1,52,89,03,965	1,31,43,09,824
Academic Expenses	16	4,24,94,148	2,70,80,312
Administrative and General	17	6,24,96,085	5,29,86,889
Expenses	17	0,24,90,005	5,29,80,889
Transportation Expenses	18	8,08,243	10,24,875
Repairs & Maintenance	19	1,40,54,119	1,28,10,159
Finance costs	20	5,916	9,263
Depreciation	4	12,09,08,524	12,14,86,635
Other Expenses	21	-	-
Prior Period Expenses	22	3,85,97,332	3,84,75,577
TOTAL (B)		1,80,82,68,332	1,56,82,43,534
Balance being excess of Income over		-16,24,11,313	-4,49,21,529
Expenditure (A-B)		-10,24,11,010	+,+0,21,020
Transfer to / from Designated Fund			
Building fund		_	-
Extra-Ordinary Items:		-	-
Liability with regard to actuarial			
valuation of post retirement liabilities		9,51,40,417	13,64,55,368
Balance Being Surplus / (Deficit)			40 40 70 007
Carried to Capital Fund		-25,75,51,730	-18,13,76,897
Significant Accounting Policies	23		
Contingent Liabilities and Notes on	24		
Accounts	27		

lusar .

Finance Officer



#### SCHEDULE - 1A CAPITAL FUND

(Amount in Rupees)

			1 Sec 1 3 Mark 1980 Anno 1991 All 1992 Anno 1993 An	() (modific in respects)
SI.N o.		Particulars	Current Year	Previous Year
1	Balance	e at the beginning of the year	2,57,08,83,755	2,53,95,56,028
2	Add:	Contributions towards Corpus / Capital Fund	-	-
3	Add:	Grants from UGC, Government of India and State Government to the extent utilized for capital expenditure	22,82,99,642	13,93,26,449
4	Add:	Assets Purchased out of Earmarked Funds	1,93,37,377	7,33,78,175
5	Add:	Assets Purchased out of Sponsored Projects, where ownership vests in the institution	-	-
6	Add:	Assets Donated/Gifts Received	-	-
7	Add:	Other Additions	-	-
		Total	2,81,85,20,774	2,75,22,60,652
8	Less:	Amount transferred to Other Funds	- -	-
9	Less:	Deficit transferred from the Income & expenditure Account	25,75,51,730	18,13,76,897
		Balance at the year end	2,56,09,69,044	2,57,08,83,755

#### MAULANA AZAD NATIONAL URDU UNIVERSITY, HYDERABAD SCHEDULE - 1B SECURED LOANS - HEFA

(Amount in Rupees) SI.N **Particulars Current Year Previous Year** 0. 32,55,20,000 1 **Opening Balance** Add: Additions during the year 14,44,00,000 36,35,00,000 Repayment during the year 11,39,40,000 3,79,80,000 Less: Balance at the year end 35,59,80,000 32,55,20,000

A. 4

MAULANA AZAD NATIONAL URDU UNIVERSITY, HYDERABAD SCHEDULE 2 - DESIGNATED/ EARMARKED / ENDOWMENT FUNDS

								A REAL PROPERTY AND A REAL	
				Fu	Fund wise Breakup	dn			
								Schemes	nes
Particulars	GoldMedal	Sachar	RCA	CDS	OBC	MAK Chair	HRDC (ASC)	Merged Scheme	CCMES
A.									
a) Opening balance	3,92,654	-55,03,114	50,31,673	21,28,439	1,12,09,269	14,05,150	-2,51,02,834	2,66,16,587	7,17,009
	1	ı	1	Ĩ.	1		2,44,08,177		т
Income from investments made of the c) funds	4,280	17,38,614	I	1	I		T	25,75,308	1
	9,647	24,48,021	I	I	ı		ı	7,54,726	T
	ĩ	3,23,826	53,418	2,87,513	1,99,916	70,801	16,817	8,41,835	1
	1	1	1	1	1	'	8,64,978		1
Total (A)	4,06,581	-9,92,653	50,85,091	24,15,952	1,14,09,185	14,75,951	1,87,138	3,07,88,456	7,17,009
B. Utilisation/Expenditure towards									
i) Capital Expenditure	1	1,88,07,983	1	ı	ı		23,576	1	•
ii) Revenue Expenditure	1	2,40,50,547	47	94	94	47	13,75,761	T	1
iii) Pay & Allowances		ı	1	ı	ı	78,571	1,44,56,394	3	1
Total (B)	1	4,28,58,530	47	94	94	78,618	1,58,55,731	a	1
Closing balance at the year end (A - B)	4,06,581	-4,38,51,183	50,85,044	24,15,858	1,14,09,091	13,97,333	-1,56,68,593	3,07,88,456	7,17,009
Grand Total									
a Credit Balances									
b Debit Balances									
Represented by				-					
Cash, Bank Balances and Investments (including temporary advances and accrued	3,96,934	-4,62,99,204	50,85,044	24,15,858	1,14,09,091	13,97,333	-1,56,68,593	3,00,33,730	7,17,009
interest up to 31-3-2022)									
Interest accrued but not due	9,647	24,48,021	1					7,54,726	•
Total	4,06,581	-4,38,51,183	50,85,044	24,15,858	1,14,09,091	13,97,333	-1,56,68,593	3,07,88,456	7,17,009

F

7

Pg.No.4

T FUNDS
NDOWMENT
ED / EN
EARMARK
<b>GNATED/ E</b>
2 - DESIG
SCHEDULE

								J	(Amount in Rupees)
					Fund wise Breakup	reakup			
	Sch	Schemes			Oth	Others			
Particulars	RCCM	UGC-NET	CSSEIP	IDNIH	INNOVATIVE	CWS	SIPDA SCHEME	Total	Previous Year
A.									
a)  Opening balance	-1,23,377	-4,57,139	-2,89,76,324	-1,35,72,442	-1,77,98,113	-9,43,537	12,02,930	-4,37,73,169	5,48,22,466
	T		1,82,23,926					4,26,32,103	91,23,959
1	I	1	-	I	I	ı	1	43,18,202	38,91,326
	I	1	I	I	ı	I	ï	32,12,394	45,78,752
		1	I	1	1	1		17,94,126	27,40,751
1	ı		1	1	1	L	1	8,64,978	2,77,040
Total (A)	-1,23,377	-4,57,139	-1,07,52,398	-1,35,72,442	-1,77,98,113	-9,43,537	12,02,930	90,48,634	7,54,34,294
B. Utilisation/Expenditure towards									
i)  Capital Expenditure	1	1	1,29,671	1	1	ı	•	1,89,61,230	7,33,91,105
ii) Revenue Expenditure	1	1	1,12,236	1	ı			2,55,38,826	2,58,02,321
iii) Pav & Allowances	,	1	75,33,618	Ľ	ı	6,13,910	T	2,26,82,493	2,00,14,037
	1	1	77,75,525	1	1	6,13,910		6,71,82,549	11,92,07,463
Closing balance at the year end (A - B)	-1,23,377	-4,57,139	-1,85,27,923	-1,35,72,442	-1,77,98,113	-15,57,447	12,02,930	-5,81,33,915	-4,37,73,169
Grand Total									
a Credit Balances								5,34,22,302	4,87,03,711
b Debit Balances								-11,15,56,217	-9,24,76,880
Represented by									
Cash, Bank Balances and Investments (including temporary advances and accrued interest up to 31-3-2022)	-1,23,377	-4,57,139	-1,85,27,923	-1,35,72,442	-1,77,98,113	-15,57,447	12,02,930	-6,13,46,309	-4,83,51,921
Interest accrued but not due	U	1	ı		ı		1	32,12,394	45,78,752
Total	-1,23,377	-4,57,139	-1,85,27,923	-1,35,72,442	-1,77,98,113	-15,57,447	12,02,930	-5,81,33,915	-4,37,73,169

÷

+

#### SCHEDULE 3- CURRENT LIABILITIES & PROVISIONS

			(Amount in Rupees)
SI. No	Particulars	Current Year	Previous Year
Α.	A. CURRENT LIABILITIES		
1	Deposits from staff		-
2	Deposits from students		
а	Caution Deposit	61,35,606	54,83,128
b	Student Medical Deposit	15,45,102	-
С	Student Welfare Fund	8,94,407	6,81,207
d	Educational Tour Fund	2,55,680	1,34,180
е	Student Empowerment / Union Fund	7,03,404	4,90,229
3	Sundry Creditors		
а	For Goods & Services	39,41,370	33,39,856
b	Others Sundry Creditors	6,72,715	1,70,215
4	Deposit-Others (including EMD, Security D	eposit)	
а	EMD	9,79,949	9,79,949
b	Security Deposit	32,58,091	32,86,959
С	Other Deposits	1,35,716	1,35,716
5	Statutory Liabilities (GPF, TDS, WC TAX, C	PF, GIS, NPS):	
a	Overdue	-	-
b	Others	2,21,19,981	1,91,60,191
6	Other Current Liabilities		
а	Salaries	7,69,12,648	6,61,12,348
b	Receipts against sponsored projects	1,69,07,317	1,78,01,417
с	Receipts against sponsored fellowships & scholarships	59,47,773	-
d	Unutilised Grants	6,46,95,186	22,22,92,221
е	Unutilised Grants -Sport Equipment	10,000	10,000
f	Grants in advance	-	-
g	Other funds		-
h	Other Liabilities	7,00,44,920	3,66,45,853
i	Liability for Stale Cheques	45,17,029	44,27,229
	Total (A)	27,96,76,894	38,11,50,698
7	B. PROVISIONS	-	-
а	Rent and other expenses	1,01,44,715	1,20,97,052
b	Retirement benefits received on transfer	1,69,58,031	1,69,58,031
С	Provision for NPS of March-22	96,85,441	85,68,754
d	Provision for Pension for March-22	9,39,602	12,69,219
е	Provision for Contract employees salaries of Plan and Non-Plan for March-22	1,01,84,076	57,38,337
f	Others	1,29,59,154	1,29,59,154
g	Liability Under AS-15	1,17,55,73,239	1,08,04,32,822
	Total (B)	1,23,64,44,258	1,13,80,23,369
	Total (A+ B)	1,51,61,21,152	1,51,91,74,067

A. 4

SCHEDULE 3(a) - SPONSORED PROJECTS

(Amount in Rupees)	Closing Balance	50,20,600	60,57,192	15,18,254	,	1	11,30,000	39,025	50,000	47,03,201	1,85,18,272
(Am	Other Payments during the year	I	I	1	1	I	1	1	1		1
	Expenditure during the year	15,28,109	4,18,05,546	11,76,843	3,56,034	7,93,000	7,10,000	1,90,839	I	5,31,799	4,70,92,170
	Total	65,48,709	4,78,62,738	26,95,097	3,56,034	7,93,000	18,40,000	2,29,864	50,000	52,35,000	6,56,10,442
	Recoveries during the year	1		I	I	I	. 1	1	I	1	1
	Receipts during the year	28,19,769	4,14,39,554	17,08,322	3,40,000	7,32,000	18,40,000	1,86,000	50,000	52,35,000	5,43,50,645
	Opening Balance	37,28,940	64,23,184	9,86,775	16,034	61,000	1	43,864	I	1	1,12,59,797
	Name of the Project	Research Project	UNFPA Project	ICMR Project	PMMMNMTT Fund- BHU	Social Leadership Fund - UNICEF & MANUU	Risk Communication & Community Engagement Strategy Fund - UNICEF & MANUU	FDP - Project Fund	Unnat Bharat Abhiyan (UBA) Fund	MEITY Project	Total
	SI.No	-	2		4	5	Q	2	ω	0	

SCHEDULE 3(b) - SPONSORED FELLOWSHIPS AND SCHOLARSHIPS

		Opening Balance	Balance	Transaction during the year	uring the year	Closing Balance	Balance
		Cr.	Dr.	Cr.	Dr.	Cr.	Dr.
-	University Grants Commission - Fellowships	21,39,697	I	21,292	95	21,60,894	I
2	Others - Scholarship	35,64,154	1	40,400	31,200	35,73,354	1
	Total	57.03.851	I	61,692	31,295	57,34,248	U

t

J

Pg.No.7

MAULANA AZAD NATIONAL URDU UNIVERSITY, HYDERABAD SCHEDULE 3(C) - GRANTS / SUBSIDIES

З,

(Amount in Rupees) 58,895 -9,33,88,178 7,94,71,662 1,45,44,94,000 8,86,58,369 1,44,53,66,188 1,53,87,54,366 1,53,40,24,557 **Fotal Plan** 2,54,10,459 2,54,10,459 2,54,10,459 2,54,10,459 1 1 ï ŧ Ē Campus Connect Specific Schemes Sports Equipment 10,000 10,000 10,000 10,000 1 ŧ 1 i -33,49,720 -33,49,720 -33,49,720 -33,49,720 XII Plan GDA 1 1 From UGC -2,67,55,373 8,10,05,948 1,11,74,94,000 1,19,84,99,948 1,19,84,99,948 1,22,52,55,321 Salary 18,35,73,474 -10,84,26,526 29,20,00,000 18,35,73,474 31,34,99,045 -12,99,25,571 i Recurring 58,895 Non - Recurring 4,50,00,000 12,98,80,396 4,12,22,027 8,48,21,501 8,86,58,369 4,12,22,027 (Capital Grant) Govt. of India Z From Deposits Refunded by CPWD Add: Receipts during the year Grants received from UGC Less: Utilized for Revenue Expenditure (B)\* Less: Refund to UGC/GOI Less: Utilised for Capital expenditure (A) Particulars Total Balance C/F (C) Balance B/F Balance Balance SI.No c 4 5 Q 0 2 2  $\infty$ 

÷

Pg.No.8

MAULANA AZAD NATIONAL URDU UNIVERSITY, HYDERABAD Assets Schedule-4	
---	--

		Gross	Gross Block						Net Block	ock
S.No Assets Heads	Opening as on 01-	Additio	Deductions	<b>Closing Balance</b>	Dep Opening Balance	Depreciation for the year	Deductions	Total Depreciation	Net Block as on 01- 04-2022	Net Block as on 01- 04-2021
4 1 cmd	14-2021 53 40 006	1	1	53.49.906	18.39.590	1.31.608	1	19,71,198	33,78,708	35,10,316
Т	00,10,000		1	2 71 13 439	1 01 12 675	5.42.269		1.06.54,944	1,64,58,495	1,70,00,764
T	2 50 74 22 587	E1 EA 88 808		3 09 79 22 480	83.58 40.590	6.19.58,452	T	89,77,99,042	2,20,01,23,438	1,74,65,92,992
T	2,30,24,33,302	0000000000000		2 34 00 034	62 37 748	4 69 999	1	67.07.747	1.67,92,187	1,72,62,186
T				E 4E 10 054	2 12 23 RGN	10.90.200		2.23.14.090	3,21,95,964	3,32,86,164
5 Tubewells & Water Supply		1		0,10,001	C 10, 12, 20, 00	001 10 00		2 00 62 002	7 62 02 723	2 80 70 080
6 Electrical Installation and	and 5,61,33,306	22,420	1	5,61,55,726	2,80,54,217	28,07,786	I	3,08,02,003	2,32,33,123	2,00,1 3,003
				000 10 10	00 11011	1 50 054		20 20 20 202	1 54 734	3 10 085
7 Plant & Machinery	31,25,036	1	1	31,25,036	28,14,051	1.02,00,1	1	28,10,302	1,14,0,1	0,10,300
	/ 3,82,07,304	42,86,387	•	4,24,93,691	1,57,56,484	33,99,494	I	1,91,55,978	2,33,37,713	2,24,50,820
e Equipment										1000000
9 Office Equipment	17.71.63.868	39,71,290	1,40,002	18,09,95,156	12,23,43,560	1,35,74,638	40,479	13,58,77,719	4,51,17,437	5,48,20,308
	36.04.697	17,640	I	36,22,337	18,99,782	2,89,786	ı	21,89,568	14,32,769	17,04,915
T	23.	1.36.26.166	1	24,66,80,101	22,73,33,455	4,93,04,195	4,19,28,155	23,47,09,495	1,19,70,606	57,20,480
	sõu	96,95,465	1	22,66,48,596	10,23,49,637	1,69,98,644	1	11,93,48,281	10,73,00,315	11,46,03,494
				14C 12 02	61 DA 977	7 86 474	27 259	68 83 442	9.80.802	17.39.967
13 Vehicles	/8,64,244	1	1	10,04,244	01,24,211	1,00,141	11,400			1000
1	7,79,92,089	1,65,31,292	19,62,081	9,25,61,300	5,51,46,981	92,54,131	1,45,496	6,42,55,616	2,83,05,684	2,28,45,108
-	76		1	76	~	4	I	12	64	68
10 Billali Value Assets	2 EO 70 04 604	RC 2C 20 EEQ	24 02 083	A DE RE 42 076	1 43 70 76 945	16.07.63.881	4.21.41.389	1.55,56,99,437	2,51,28,42,639	2,06,99,27,656
T		26 80 01 106	E1 EA 88 808	60 51 71 103	-		-	I	69,51,71,103	94,25,68,895
16 Capital WORK IN Progress	_	Groce	Gross Block	2011-11-0100					Net B	Block
S.No Intangible Assets	ts Opening as on 01. 04-2021	Additio	Deductions	Closing Balance	Dep Opening Balance	Depreciation for the year	Deductions	Total Depreciation	Net Block as on 01-04-2022	Net Block as on 01-04-2021
1 Patents & Copyrights		1	T	1	1		1			
1	84 28 740	35.920	I	84,64,660	84,28,739	20,77,425	21,46,135	83,60,029	1,04,631	
2 E loumote	24 53 214	19.62.081	1	44.15.295	9,86,286	23,54,742	1	33,41,028	10,74,267	14,66,928
	1 08.81.954	19.98.001	1	1.28.79,955	94,15,025	44,32,167	21,46,135	1,17,01,057	11,78,898	14,66,929
Grand Total	4 46 04 55 450	83.37.28,665	51.75.90.981	4.77.65.93.134	1,44,64,91,970	16,51,96,048	4,42,87,524	1,56,74,00,494	3,20,91,92,640	3,01,39,63,480

-

÷‡

MAULANA AZAD NATIONAL URDU UNIVERSITY, HYDERABAD	SCHEDULE 4A PLAN
MAULANA AZAD NATION	SCH

		and the second se	And and an other statements of the statement of the state			The second se			NAMES AND DESCRIPTION OF TAXABLE PARTY AND DESCRIPTION OF TAXABLE PARTY.			
			Gross	Gross Block							Net Block	lock
N.N	Assets Heads	Opening as on	A 441412-22	Deditorio	Closing Delence	Dep Opening	Rate of	Depreciation	Doductione	Total	Net Block as on	Net Block as on
0		01-04-2021	Additions	Deductions	Closing balance	Balance	Depreciation	for the year	neuncinolia	Depreciation	01-04-2022	01-04-2021
	land	53.07.581	1	•	53,07,581	18,39,590		1,31,608	1	19,71,198	33,36,383	34,67,991
~	Site Development	2.71.13.439		•	2,71,13,439	1,01,12,675		5,42,269	1	1,06,54,944	1,64,58,495	1,70,00,764
n N	Buildinas	2,32,63,97,446	17,17,86,137	1	2,49,81,83,583	78,82,82,267		4,99,63,674	'	83,82,45,941	1,65,99,37,642	1,53,81,15,179
4	Roads & Bridges	2,34,07,926		•	2,34,07,926	62,35,908		4,68,159	'	67,04,067	1,67,03,859	1,71,72,018
2	Tubewells & Water Supply	5,45,10,054	•	1	5,45,10,054	2,12,23,890		10,90,200	1	2,23,14,090	3,21,95,964	3,32,86,164
9	Electrical Installation and equipment	5,12,49,297	22,420	•	5,12,71,717	2,63,60,711		25,63,586	'	2,89,24,297	2,23,47,420	2,48,88,586
2	Plant & Machinerv	30.91.172	1		30,91,172	28,04,757		1,54,558	'	29,59,315	1,31,857	2,86,415
00	Scientific and Laboratory Equipment	2.32,93,241	41,74,287	1	2,74,67,528	88,54,170	6	21,97,402	3	1,10,51,572	1,64,15,956	1,44,39,071
0	Office Equipment	14.78,68,221	37,15,435	1,40,002	15,14,43,654	10,30,25,073		1,13,58,276	1	11,43,83,349	3,70,60,305	4,48,43,148
8biv	8biv Sports Equipment	27,86,953	17,640		28,04,593	12,72,949	8.00	2,24,367		14,97,316	13,07,277	15,14,004
11	Computer & Perinherals	17.33.96.944	1.32.55.299	1	18,66,52,243	16,79,29,951		3,73,47,949	2,94,76,301	17,58,01,599	1,08,50,644	54,66,993
12	Furniture. Fixtures & Fittings	16,74,44,162	86,44,860	-	17,60,89,022	7,54,88,557		1,32,06,677	9	8,86,95,234	8,73,93,788	9,19,55,605
13	13 Vehicles	12,89,876	1	1	12,89,876	11,81,510		1,28,987	27,259	12,83,238	6,638	1,08,366
14	14 Lib. Books & Scientific Journals	6,22,60,356	1,62,47,697	19,62,081	7,65,45,972	4,12,75,394	10.00	76,54,597		4,89,29,991	2,76,15,981	2,09,84,962
15a	15a Small Value Assets	1			•			,		•	•	'
	Total:	3.06.94.16.668	21.78.63.775	21,02,083	3,28,51,78,360	1,25,58,87,401		12,70,32,309	2,95,03,560	1,35,34,16,150	1,93,17,62,210	1,81,35,29,267
16	Capital Work in Progress	59,49,39,572	23,06,10,632	17,17,86,137	65,37,64,067	•				•	65,37,64,067	59,49,39,572
			Gross	Gross Block							Net Block	lock
S.N	Intangible Assets	Opening as on	Additione	Doductione	Closing Balance	Dep Opening		Depreciation	Deductions	Total	uo	Net Block as on
o.		01-04-2021	Auditionia	neuronna		Balance		for the year	2000000	Depreciation	01-04-2022	01-04-2021
-	Patents & Copyrights	•			1	-		'		'	-	1
0	Computer Software	45,72,786	35,920		46,08,706	45,72,786	40.00	18,43,482	18,79,808	45,36,460	72,246	
6	E-Journals	24,53,214	19,62,081		44,15,295	9,86,286	40.00	23,54,742		33,41,028	10,74,267	14,66,928
	Total:	70,26,000	19,98,001	•	90,24,001	55,59,072		41,98,224	18,79,808	78,77,488	11,46,513	14,66,928
	Grand Total	3,67,13,82,240	45,04,72,408	17,38,88,220	3,94,79,66,428	1,26,14,46,473		13,12,30,533	3,13,83,368	1,36,12,93,638	2,58,66,72,790	2,40,99,35,767

÷

0

					SCHEUU	111 40 N	SCHEDULE 4B NON - FLAN				والمتعادين والمتعادية والمعادية والمعالمة والمتعارية والمتعارية والمتعادية والمتعادية والمعادية والمعادية	
			Gros	Gross Block							Net Block	lock
S.No	o Assets Heads	Opening as on 01-04-2021	Additions	Additions Deductions	<b>Closing Balance</b>		Dep Opening Balance	Depreciation for the year	Deductions	Total Depreciation	Net Block as on 01-04-2022	Net Block as on 01-04-2021
-	Land	1	1	1		ı	1	T	1	I	1	1
2	Site Development		1	L		'	'	1	1	1	1	l
3	Buildings		'	1		1	1	1	1	I	1	1
4	Roads & Bridges	1	1	1		'	'	1	1	I	1	L
2	Tubewells & Water Supply	1	1	1	-	'	1		1	1	•	I
9	Sewerage & Drainage	1	1	1		'	1	1	1	1	1	1
2	Electrical Installation and											1
	equipment		1	1		•	1	1	I	1	1	
80	Plant & Machinery	1	1	1		'	I	1	1	1	I	1
0	Scientific & Laboratory	(										
	Equipment		1	I		1	1		1	-	-	
10	1	16,16,200	1	1	16,16	16,16,200	15,35,463	1,21,215	40,479	16,16,199	-	80,/3/
14	Τ	2,46,629	I	I	2,46	2,46,629	2,46,629	1	ı	2,46,629	1	1
12	Τ	28,60,424	1	I	28,6(	28,60,424	19,39,780	2,14,532	I	21,54,312	7,06,112	9,20,644
13	T	2,49,790	1	1	2,49	2,49,790	1,26,357	24,979	1	1,51,336	98,454	1,23,433
14	Τ											
	Journals	i	I	1		'	I	1	1	E	1	l
15	1		I	I		'	1		1	1 00 1	-	
	1	49,73,043	1	Ξ	49,73	49,73,043	38,48,229	3,60,726	40,479	41,68,476	8,04,567	11,24,514
16		1	1	1	-	•	ı	Ε	1	1		-
	T		Gros	Gross Block							Net Block	lock
S.No.	o. Intangible Assets	Opening as on 01-04-2021	Additions	Deductions	Closing Balance		Dep Opening Balance	Depreciation for the year	Deductions	Total Depreciation	Net Block as on 01-04-2022	Net Block as on 01-04-2021
4	Patents & Copyrights	1	1	1		1	•		3		1	3
2	Computer Software	3	1	ĩ		3	3	3	1	1	8	
e	E-Journals	8	I	1		1	1		t	8	8	
	Total:	L	E	E		•	L	E	-	-	-	
	Grand Total	49,73,043	1	8	49,7:	49,73,043	38,48,229	3,60,726	40,479	41,68,476	8,04,507	11,24,014

MAULANA AZAD NATIONAL URDU UNIVERSITY, HYDERABAD SCHEDULE 4B NON - PLAN

Pg.No.11

¥.

AD	
SAB	
HYDERABAD	
숮	
Ę	oto
ERS	Acc
NIN	har
D D	seate Schadula-AD-Othar Accete
BR	10-1
AL	Inde
NO	20
VAT	oto
ð	Ace
AZ	
MAULANA AZAD NATIONAL URDU UNIVERSITY, H	
ULA	
MA	

					Assets Schedt	Assets Schedule-4D-Uther Assets	dis				And Block	Del
			Gross Block	Block								
S.No	Assets Heads	Opening as on 01- 04-2020	Additions	Deductions	<b>Closing Balance</b>	Dep Opening Balance	Rate of Depreciaton	Depreciation for the year	Deductions	Total Depreciation	_	Net Block as on 01-04-2020
-	land	42.325			42,325	'	00.00	1		1	42,325	42,325
	Sita Development	-			1	1	2.00			•	'	1
4 ~	Buildings Total	25.60.36.136	34.37.02.761	1	59,97,38,897	4,75,58,323	2.00	1,19,94,778		5,95,53,101	54,01,85,796	20,84,77,813
94	Roads & Bridges	92,008			92,008	1,840	2.00	1,840		3,680	88,328	90,168
10	Tubewells & Water Supply	1			1	1		'		1	1	•
9 4	Electrical Installation and	48,84,009			48,84,009	16,93,506	5.00	2,44,200		19,37,706	29,46,303	31,90,503
	equipment	100 00			33 864	NOC 0	5 00	1 693		10.987	22.877	24.570
2	Plant & Machinery	33,864			50,004	3,234	0.00			04 04 405	ED 24 767	80 11 740
~	Scientific & Laboratory	1,49,14,063	1,12,100		1,50,26,163	69,02,314	8.00	12,02,092		81,04,400	101,12,80	00, 11, 743
	Equipment				0 70 01 000	1 77 00 005	7 60	20 0E 117		1 08 78 172	R0 57 130	98 96 422
ი	Office Equipment	2,76,79,447	2,55,855	•	2,19,30,302	1,11,00,00	00.1	20,33,141		0,00,10	4 75 407	1 00 011
10	Sports Equipment	8,17,744			8,17,744	6,26,833	8.00	65,419		707/26/0	1,20,492	1,30,311
11	Computers & Peripherals	5,94,10,362	3,70,867	1	5,97,81,229	5,91,56,875		1,19,56,246	1,24,51,854	5,86,61,267	11, 19, 962	2,53,48/
12		4,66,48,545	10,50,605	1	4,76,99,150	2,49,21,300		35,77,435	ī	2,84,98,735	1,92,00,415	2,17,27,245
10	Vohiclos	63 24 578			63.24.578	48,16,410	10.00	6,32,458		54,48,868	8,75,710	15,08,168
2		1,57,31,733	2,83,595	1	1,60,15,328	1,38,71,587	100	15,99,534	1,45,496	1,53,25,625	6,89,703	18,60,146
51	Journals				ſ	c	00			10	64	68 AA
15	Small Value Assets	76			9/	×	00.0	4		71 71	1000 11 00 01	OF 50 70 545
	1	43,26,14,890	34,57,75,783		77,83,90,673	17,73,41,315		3,33,70,846	1,25,97,350	19,81,14,811	58,02,75,862	23,32,13,313
16	1	34,76,29,323	3,74,80,474	34,37,02,761	4,14,07,036	1		1		1	4,14,07,036	34, 10, 29, 323
			Gross Block	Block							۹۲	IOCK
		Opening as on 01- 04-2020	Additions	Deductions	Closing Balance	Dep Opening Balance		Depreciation for the year	Deductions	Total Depreciation	Net Block as on 01-04-2021	Net Block as on 01-04-2020
	4C-INTANGIBLE ASSETS											
-	Patents & Convrights	-	1	1	1	T		1	1		1 1000	-
	Computer Software	38.55.954	1	5	38,55,954	38,55,953	40.00	2,33,943	2,66,327	38,23,569	32,385	
1 (1	E - Introde		1		1	1	40.00	1	'	•	-	1
	Total:	38,55,954	1	1	38,55,954	38,55,953		2,33,943	2,66,327	38,23,569	32,385	1
	Grand Total	78.41.00.167	38,32,56,257	34,37,02,761	82,36,53,663	18,11,97,268		3,36,04,789	1,28,63,677	20,19,38,380	62,17,15,283	60,29,02,899
	Ciulta . cm.											

Ĩ

J

#### SCHEDULE 5 : INVESTMENTS FROM EARMARKED/ENDOWMENT FUNDS

(Amount in Rupees)

		Current Year	Previous Year
S. No.	Particulars		
1	In Central Government Securities	-	-
2	In State Government Securities	-	-
3	Other approved Securities	-	-
4	Shares	-	-
5	Debentures and Bonds	-	-
6	Term Deposits with Banks	13,18,48,270	13,59,92,321
7	Others (to be specified)	-	-
	Total	13,18,48,270	13,59,92,321

### SCHEDULE 5 (A) INVESTMENTS FROM EARMARKED/ENDOWMENT FUNDS (FUND WISE)

			(Amount in Rupees)
SI. No.	Funds	Current Year	Previous Year
1	Sachar	6,49,43,429	10,15,65,271
2	Centre for Deccan Studies	-	-
3	Residential Coaching Academy	_	-
4	OBC Grant	-	
5	Schemes	2,68,16,115	3,41,70,045
6	Endowment Fund Investments	1,46,930	2,57,005
7	Others	3,99,41,796	-
	Total	13,18,48,270	13,59,92,321

### SCHEDULE 6 - INVESTMENTS - OTHERS

			(Amount in Rupees)
S.No.	Particulars	Current Year	Previous Year
1	In Central Government Securities		-
2	In State Government Securities	-	-
3	Other approved Securities	-	-
4	Shares	-	
5	Debentures and Bonds		-
6	Term Deposits with Banks		-
7	Others (to be specified)		-
	TOTAL	-	-

C . C

#### SCHEDULE 7-CURRENT ASSETS

	·		(Amount in Rupees)
SI.No	Particulars	Current Year	Previous Year
1	Stock:		
а	Stores and Spares	-	-
b	Loose Tools	-	-
с	Publications	-	-
d	Laboratory chemicals, consumables and glass ware	_	-
е	Building Material	-	-
f	Electrical Material	-	-
g	Stationery	_	-
h	Water supply material	-	-
2	Sundry Debtors:		
а	Debts Outstanding for a period exceeding six months	-	-
b	Others	-	-
3	Cash and Bank Balances		
а	Cash on Hand	20,34,842	25,46,091
b	Balances with Scheduled Banks:		
i	In Current Accounts	51,122	51,122
ii	In Term Deposit Accounts	13,11,44,700	3,94,02,554
iii	In Savings Accounts	59,07,19,248	84,41,96,018
iv	In Escrow Accounts	_	3,79,80,000
	TOTAL	72,19,15,070	92,16,29,694
с	Balances with non-Scheduled Banks:	A	
i	- In term deposit Accounts	-	-
ii	- In Savings Accounts	-	-
4	Post Office- Savings Accounts	-	-
-	TOTAL	72,39,49,912	92,41,75,785

Ad Pg.No.14

#### Schedule 7A- DETAILS OF BANK ACCOUNTS

(Amount in Rupees)

SI. NO.	BANK ACCOUNT NUMBER	NAME OF THE BANK	PURPOSE / NAME OF THE SCHEME	CLOSING BALANCE
I	Savings Bank Accounts			
1	18790100000022	IOB	DDE Receipt	16,32,15,264
2	187901000001101	IOB	Plan Scheme	3,92,33,378
3	18790100000024	IOB	Sachar Scheme	88,34,937
4	18790100000001		Non Plan	10,29,53,309
5	187901000001100	IOB	Residential Coaching Academy	16,30,505
6	18790100002554	IOB	Fellowships	3,81,234
7	18790100000473	IOB	University Guest House	67,477
8	187901000002601	IOB	MAK Chair	22,95,678
9	18790100000023	IOB	Merged Scheme	3,66,19,281
10	18790100000830	IOB	ASC (HRDC)	38,93,304
11	18790100000030	IOB	MRP	37,25,183
12	187901000002750	IOB	Deccan Studies	96,79,057
13	187901000000311	IOB	OBC	67,03,87
14	187901000002011	IOB	ASC (HRDC)	3,46,485
15	187901000008330	IOB	Salaries and Personal Claims	8,85,93,094
16	18790100008331	IOB	Recurring	2,19,40,062
17	18790100008332	IOB	Non - Recurring	1,74,27,847
18	187901000008660	IOB	Plolytechnic Kadapa	30,78,87
19	187901000008661	IOB	Plolytechnic Cuttack	2,15,95,62
20	187901000008662	IOB	ITI Cuttack	1,81,468
20	187901000008542	IOB	DDE Payments	1,59,23,560
21	18790100008542		Payment Gateway (Regular	1,59,25,500
22	6524932763	INDIAN		51,14,73
		BANK	Courses Fees Receipts)	
23	6559622105	INDIAN	Payment Gateway (DDE	59,38,77
0.1	0550000040	BANK	Courses Fees Receipts)	62 27 50
24	6550289046		Hostel Fee	63,27,59
25	0432104000235952	NAME AND ADDRESS OF TAXABLE PARTY OF TAXABLE PARTY.	UNFPA Project	67,41,53
26	18790100009456	IOB	ICMR Project	15,18,25
27	18790100009453	IOB	ISCCR IMPRESS	6,64
28	187901000009927	IOB	MEITY PROJECT	47,03,20
29	10671301062	RBI	Treasury Single Account	1,20,49,00
	Current Accounts	Total		59,07,19,24
		T	Payment Gateway (Regular	
1	18790200000060	IOB	Courses Fees Receipts)	51,12
	Term Deposits with Sche	aule Banks		40.00.00.07
1	DDE Fixed Deposits			12,98,63,57
2	Others Fixed Deposits	1004 A R		12,81,12
		Total		13,11,44,70
IV	Escrow Accounts			
1	1369201000927	_	HEFA Escrow A/c 1	-
2	1369201000928	Canara	HEFA Escrow A/c 2	-
3	1369201000929	Bank	HEFA Escrow A/c 3	-
4	1369201000930		HEFA Escrow A/c 4	-
		Total		85
	G	and Total		72,19,15,07

4.4

### SCHEDULE 8 - LOANS. ADVANCES & DEPOSITS

(Amount in Rupees)

		(7	Amount in Rupees)
SI.No	Particulars	Current Year	Previous Year
1	Advances to employees: (Non-interest bearing)		
а	Salary	No.	-
b	Festival Advance	68,000	19,39,000
С	Medical Advance	14,61,825	
d	Special Advance		-
е	Other Advance	1,69,900	7,57,287
2	Long Term Advances to employees: (Interest be	aring)	
а	Vehicle loan	13,60,102	16,28,517
b	Home loan	-	-
С	Computer advance	54,13,266	67,13,064
3	Advances and other amounts recoverable in cas received:	h or in kind or for v	alue to be
а	On Capital Account		-
b	to Suppliers	-	-
С	Others	76,07,760	87,14,503
4	Prepaid Expenses		
а	Insurance, Repairs and others	3,12,723	2,21,797
5	Deposits	a da esta a construir construir e anguía a secondaria	
а	Works deposits with BSNL and CPWD	10,16,33,962	13,22,03,429
b	1 GBPS Connection	-	
С	Telephone	2,57,073	2,55,218
d	Lease Rent	15,56,506	15,56,506
е	Electricity	50,13,921	50,23,921
f	Affliation deposit	26,000	26,000
g	Gas	38,255	38,255
h	DDE Deposit	10,000	10,000
i	Security Deposit	9,03,279	10,41,079
i	Deposit with NICSI	1,01,51,541	1,01,51,541
k	Deposits made for repairs with CPWD and other Agnecies	96,95,973	96,95,973
6	Income Accrued:		
a	On Investments from Earmarked/ Endowment	32,12,394	51,89,944
k	Funds	20,33,292	20,84,866
b	On Investments-Others	24,40,450	18,17,283
c d	On Loans and Advances	24,40,430	10,17,200
7	Others (includes income due unrealized) Other - Current assets receivable from UGC/spo	neorod projects	
a	Debit balances in Sponsored Projects Debit balances in Sponsored Fellowships &		
b	Scholarships	-	-
		45.00.00.044	10,84,26,526
<u> </u>	Grants Receivable	15 66 80 944	10.04 / 0.0/0
c d	Grants Receivable Other Grants receivables from UGC-Hindi, IP	15,66,80,944 11,15,56,217	
	Other Grants receivables from UGC-Hindi, IP schemes and CSSEIP etc Debit balances in Sponsored Seminars &		9,24,76,880
d	Other Grants receivables from UGC-Hindi, IP schemes and CSSEIP etc	11,15,56,217	9,24,76,880

4.4

#### SCHUDULE-9 ACADEMIC RECEIPTS

			(Amount in Rupees)
SI.No	Details	Current Year	Previous Year
Acade	mic		
1	Tution Fee	2,10,33,069	1,97,34,184
2	Admission Fee	18,01,365	17,42,397
3	Enrolment Fee	-	-
4	Library Admission Fee	10,91,700	10,96,100
5	Laboratory Fee	19,28,400	18,68,450
6	Art & Craft Fee	-	-
7	Registration Fee	54,160	-
8	Syllabus Fee	-	-
9	Special Fee	12,46,679	-
	Total	2,71,55,373	2,44,41,131
Exami	nations		
10	Admission Test Fee	-	-
11	Exam Fee	29,62,015	28,51,667
12	Degree, Mark Sheet, Certificates Fees	1,13,700	4,88,645
	Total	30,75,715	33,40,312
Other	Fees		
13	Identity Card Fee	-	-
14	Fine/Miscellaneous Fee	51,42,390	56,34,485
15	Medical Fee	-	-
16	Transportation Fee	-	-
17	Hostel Fee	62,23,200	-
18	Games Fee	4,85,600	4,95,600
19	Student Union Fee	-	
20	Internet fee	4,66,300	4,79,600
21	Late Fee	4,31,055	1,53,200
22	Library Fines	14,082	7,881
	Total	1,27,62,627	67,70,766
Sale o	f Publications	-	-
23	Sale admission Forms	-	-
24	Sale of Syllabus, Question Papers,	57,74,868	58,79,219
	Admission Forms, etc.		
	Total	57,74,868	58,79,219
	Sub Total (1 to 29)	4,87,68,583	4,04,31,428
LESS:	Repayment of 10% of HEFA Term Loan	75,96,000	75,96,000
	Total	4,11,72,583	3,28,35,428
Other	Fee Receipts	-	-
25	Fee Receipts - DDE	3,47,08,126	5,65,06,127
26	Other Fee receipts		
•	Total	3,47,08,126	5,65,06,127
	Grant Total		
	Grant Total	7,58,80,709	8,93,41,5

4. 4

MAULANA AZAD NATIONAL URDU UNIVERSITY, HYDERABAD <u>SCHUDULE-10 GRANTS / SUBSIDIES</u> (Amount in Rupees)

				From Govt. of India			
Particulars	Recuring	Salary	Revenue Total	Non - Recurring (Capital)	HEFA	Current Year Total	Previous Year
Balance B/F	-10,84,26,526	8,10,05,948	-2,74,20,578	8,48,21,501	3,41,82,000	9,15,82,923	-15,59,82,951
Add : Receipts during the year	29,20,00,000	1,11,74,94,000	1,40,94,94,000	4,50,58,895	6,83,64,000	1,52,29,16,895	1,78,76,31,596
Total	18,35,73,474	1,19,84,99,948	1,38,20,73,422	12,98,80,396	10,25,46,000	1,61,44,99,818	1,63,16,48,645
Less : Refund to UGC	1	1	3				1
Balance	18,35,73,474	1,19,84,99,948	1,38,20,73,422	12,98,80,396	10,25,46,000	1,61,44,99,818	1,63,16,48,645
Less : Utilized for Capital	I	t	1	8,86,58,369	10,25,46,000	19,12,04,369	13,55,28,449
Expenditure							
Balance	18,35,73,474	1,19,84,99,948	1,38,20,73,422	4,12,22,027	I	1,42,32,95,449	1,49,61,20,196
Less : Utilized for Revenue	31,34,99,045	1,22,52,55,321	1,53,87,54,366	1	1	1,53,87,54,366	1,40,45,37,273
Balance C/F	-12,99,25,571	-2,67,55,373	-15,66,80,944	4,12,22,027	1	-11,54,58,917	9,15,82,923

H

T

CHEDULE 11 - INCOME FROM INVESTMENTS
--------------------------------------

	(Amount in Rupees							
		Earmarked / E	ndowment Funds	Other	Investments			
SI.No	Particulars	Current Year	Previous Year	Current Year	Previous Year			
1	Interest							
а	On Government Securities	-	-	-	-			
b	Other Bonds/Debentures	-	-	-	-			
2	Interest on Term Deposits	-	38,91,326	21,16,977	5,09,227			
3	Income accrued but not due on Term Deposits	32,12,394	45,78,752	-	20,84,866			
4	Interest on Savings Bank Accounts	17,94,126	27,40,751	1,62,35,834	1,13,11,043			
5	Others (Specify)	-	-	-	-			
	Total	50,06,520	1,12,10,829	1,83,52,811	1,39,05,136			
6	Transferred to Earmarked/Endowment Funds	50,06,520	1,12,10,829	-	-			
	Balance	La l	83	1,83,52,811	1,39,05,136			

A.

#### SCHEDULE 12: INTEREST EARNED

			(Amount in Rupees)
S.No	Particulars	Current Year	Previous Year
1	On Savings Accounts with scheduled banks	**	-
2	On Loans	-	-
а	Employees/Staff	6,29,597	10,566
b	Others		-
3	On Debtors and Other Receivables	-	
	Total	6,29,597	10,566

A d

### SCHEDULE 13: OTHER INCOME

			(Amount in Rupees)
S.No.	Particulars	Current Year	Previous Year
	Income from Land & Buildings		
1	Hostel Room Rent from Guests	1,43,200	2,65,840
2	License Fee	9,05,991	10,36,829
3	Hire Charges of Auditorium/Play	_	-
	Ground/Convention Centre, etc		
4	Electricity charges	17,44,057	22,35,878
5	Water charges	2,28,824	2,13,830
	Total	30,22,072	37,52,377
7	Guest House Receipts	14,37,984	7,06,708
8	Other Income		
а	Income From Consultancy	7,00,424	-
b	RTI Fees	1,070	2,330
С	Sale of application form (recruitment)	9,27,553	1,39,029
d	Misc. receipts (Sale of waste forms, etc)	8,295	-
е	Profit on disposal of obsolete Assets		6,50,000
f	Grants donations from Institution	21,000	
g	Sale of old newspapers	9,176	62,000
h	Day care charges	29,800	19,500
i	Medical Contribution collected from employees	35,28,292	3,00,182
j	Other income-others	16,53,900	13,82,609
		68,79,510	25,55,650
	Total	1,13,39,566	70,14,735

b d

	MAULANA AZAD NATIONAL UR SCHEDULE 14 - PRIC		
			(Amount in Rupees)
S.No	Particulars	Current Year	Previous Year
1	Academic Receipts		69,315
2	Income from Investments	8,91,019	-
3	Interest Earned	-	
4	Reversal of provision created in the previous years	-	84,43,425
5	Exess depreciation of previous year written back	-	-
6	Reversal of expenditure of previous year	_	-
7	Less :- Reversal of Income of previous year	_	-
8	Reversal of other funds liability	-	-
9	Other Income	8,951	
	Total	8,99,970	85,12,740
			A. A

	MAULANA AZAD NATIONAL URDU UNIVERSITY, HYDERABAD						
S	CHEDULE 15 - STAFF PAYMENTS & BENE	FITS ESTABLISHMEN	IT EXPENSES				
a Instruction and a second			(Amount in Rupees)				
S.No.	Particulars	Current Year	Previous Year				
1	Pay and Allowances - Non-Teaching	32,63,59,050	29,24,74,746				
2	Pay and Allowances - Teaching	82,43,59,482	70,03,31,313				
3	Allowances and Bonus	2,665	27,41,589				
4	Employer Contribution to NPS	10,99,73,438	10,30,58,469				
5	Retirement and Terminal Benefits	1,45,77,680	1,25,42,421				
6	LTC facility	2,15,02,450	89,50,190				
7	Medical facility	1,97,69,940	1,00,51,666				
8	Children Education Allowance	1,91,83,000	1,86,91,921				
9	EL Encashment	4,90,728	4,49,577				
10	Subsistence Allowance	7,02,675	-				
11	Honorarium	12,87,969	12,01,198				
12	TA/DA expenses (Experts)	31,418	32,95,555				
13	Pay of part-timers & academic counsellors	1,25,06,925	50,89,892				
14	Pay of employees on contract	11,07,77,874	8,88,00,351				
15	Pension paid to retired staff	1,04,88,106	83,08,133				
16	Housekeeping Charges	2,47,53,432	2,39,14,337				
17	Security Charges	2,84,40,835	2,97,02,758				
18	Horticulture	36,96,298	47,65,708				
	Grand Total	1,52,89,03,965	1,31,43,69,824				

A.

SCHEDULE 15A - EMPLOYEES RETIREMENT AND TERMINAL BENEFITS	<b>ETIREMENT AN</b>	D TERMINAL B	ENEFITS	
				Amount in Rupees
	Pension	Gratuity	Leave Encashment	Total
Opening Balances as on 01-04-2021	54,24,09,703	5,68,52,645	48,11,70,474	1,08,04,32,822
Addition: Capitalized value of Contributions Received from				1
other Organizations	I			
Total (a)	54,24,09,703	5,68,52,645	48,11,70,474	1,08,04,32,822
Less: Actual Payment during the year (b)				I
Balance Available on 31-03-2021 c(a-b)	54,24,09,703	5,68,52,645	48,11,70,474	1,08,04,32,822
Provision required on 31-03-2022 as per Actuarial	62 24 61 502	5 60 57 109	49.70.54.628	1.17.55.73.239
Valuation (d)	10010114110			
A. Provision to be made in the Current year (d-c)	8,00,51,799	-7,95,536	1,58,84,154	9,51,40,417
B. Contribution to New Pension Scheme	1	1	1	3
C. Medical Reimbursement to Retired Employees	1	I	1	6
D. Travel to Hometown on Retirement	I		1	1
E. Deposit Linked Insurance Payment	1	I	i	
Total (A+B+C+D+E)	8,00,51,799	-7,95,536	1,58,84,154	9,51,40,417

J

Pg.No.24

#### SCHEDULE 16 - ACADEMIC EXPENSES

					(Amount in Rupees)
S.No.	Particulars		Current Year		Previous Year
0.110.	i di diculară	DDE	Recurring	Total	11011040 1041
1	Laboratory expenses		2,15,988	2,15,988	3,54,109
2	Field work/Participation	-		-	-
3	Seminar/Workshop	10,56,378	5,41,098	15,97,476	18,10,159
4	Payment to visiting faculty	-	4,29,802	4,29,802	2,50,947
5	Examination	60,76,014	22,10,460	82,86,474	57,64,470
6	Student Welfare Expenses	-	1,72,800	1,72,800	1,93,250
7	Admission Expenses	57,714	2,13,590	2,71,304	2,11,600
8	Convocation expenses	-	-	-	-
9	Subscription Expenses	-	1,24,633	1,24,633	1,19,058
10	JRF/SRF Paid	-	-	-	-
11	Books distributed free of cost to students	-	-	-	-
12	Non-NET fellowship	-	1,86,85,038	1,86,85,038	1,62,39,411
13	SLM-DDE	1,05,93,488	-	1,05,93,488	-
14	Others	19,34,199	1,82,946	21,17,145	21,37,308
	Total	1,97,17,793	2,27,76,355	4,24,94,148	2,70,80,312

\$ t

#### SCHEDULE 17 - ADMINISTRATIVE AND GENERAL EXPENSES

			r		(Anount in Rupees)
			Current Year		
SI. No.	Particulars	DDE	Recurring	Total	Previous Year
A. Infra	structure				
1	Electricity and power	4,17,993	1,49,68,901	1,53,86,894	1,28,60,724
2	Water Charges	13,606	1,11,84,120	1,11,97,726	1,12,07,655
3	Insurance	-	1,29,303	1,29,303	11,121
4	Rent and Taxes (including Property Tax)	51,93,762	82,70,566	1,34,64,328	1,34,84,897
B. Com	munication				
5	Postage & Telegram	22,79,565	1,38,642	24,18,207	11,94,744
6	Telephone and Internet Charges	2,56,155	17,88,980	20,45,135	16,78,051
C. Othe					
7	Printing and Stationary	12,79,503	19,14,152	31,93,655	20,00,124
8	Travelling and Conveyance Expenses	3,24,660	1,88,211	5,12,871	73,930
9	Hospitality	56,768	3,32,420	3,89,188	1,88,416
10	Audit Expenses	u.	1,46,668	1,46,668	-
11	Professional Charges	-	21,240	21,240	5,68,050
12	Advertisement and Publicity	50,141	15,47,596	15,97,737	28,29,667
13	Magazines & Journals	59,855	18,87,723	19,47,578	1,20,897
14	Others	4,56,551	95,89,004	1,00,45,555	67,68,613
	Total	1,03,88,559	5,21,07,526	6,24,96,085	5,29,86,889

8 +

(Amount in Rupees)

### MAULANA AZAD NATIONAL URDU UNIVERSITY, HYDERABAD Schedule-17A - ADMINISTRATIVE EXPENSES - OTHERS

			(Amc	(Amount in Rupees)	
S. No.	Particulars	DDE	Recurring	Total	
1	Function & Ceremonials	1,000.00	5,84,471.00	5,85,471	
2	Hostel Expenses	-		-	
3	Meeting Expenses	-	11,39,746.00	11,39,746	
4	Cultural Programme Expenses		-	-	
5	Dish TV Charges	-	1,55,680.00	1,55,680	
6	Employee Training Expenses		11,000.00	11,000	
7	Enquiry Expenses		-	-	
8	Generator Diesel Expenses		-	-	
9	Gas Expenses	-	15,10,493.00	15,10,493	
10	Guest House Expenses	2012 A. C.	12,84,904.00	12,84,904	
11	Health Centre Consumables	-	2,40,643.00	2,40,643	
12	Hospital Expenses		-	-	
13	Interest, Late Fees & Penalty		-	-	
14	Legal Charges		9,90,670.00	9,90,670	
15	MOU Expenses	-	5,142.00	5,142	
16	NSDL Charges	-	29,767.00	29,767	
17	Binding of Books	-	-	-	
18	Recruitment Expenses	-	54,822	54,822	
19	Shifting of Office	-	2,51,173	2,51,173	
20	Sport Related Expenditure	-	89,859	89,859	
21	Student Union Election	-	-	x -	
22	Subscription Expenses	-	63,788	63,788	
23	Tender / Notice Expense			-	
24	TV Shooting Charges		1,14,997	1,14,997	
25	Administrative Expenses - Others	4,45,167.00	26,05,045	30,50,212	
26	Covid Expenses	10,384.00	4,56,804	4,67,188	
	Grand Total	4,56,551.00	95,89,004.00	1,00,45,555.00	

A. d

					(Amount in Rupees)
SI. No.	Particulars		Current Year		Previous Year
51. NO.	Particulars	DDE	Recurring	Total	Previous real
1	Vehicle (Owned by Ins	titution)			
а	Running expenses	74,225	6,87,817	7,62,042	6,05,264
b	Repairs & maintenance	-	31,785	31,785	1,71,778
С	Insurance expenses	2,333	8,933	11,266	1,51,664
2	Vehicle taken on rent / lease	-	_	_	-
3	Vehicle (Taxi) Hiring expenses	-	3,150	3,150	96,169
	Total	76,558	7,31,685	8,08,243	10,24,875

### Schedule-18 - TRANSPORTATION EXPENSES

A A

### Schedule-19 - REPAIRS & MAINTENANCE

					(Amount in Rupees)
			Current Year		
SI.No.	Particulars	DDE	Recurring	Total	Previous Year
1	Repairs & maintenance- Building		17,09,636	17,09,636	9,31,216
2	Repairs & maintenance- Furniture, Fixture and Equipments	2,55,155	9,79,265	12,34,420	12,49,468
3	Repairs & Maintenacne- Computers	31,490	11,86,790	12,18,280	8,45,365
4	Repairs & maintenance- Electrical Maintenance	-	98,58,249	98,58,249	97,84,110
5	Repairs & maintenance- Others	-	33,534	33,534	-
	Total	2,86,645	1,37,67,474	1,40,54,119	1,28,10,159

### SCHEDULE 20 - FINANCE COSTS

					(Amount in Rupees)
SI. No.	Particulars		Current Year		Previous Year
51. NO.	Particulars	DDE	Recurring	Total	Flevious real
1	Bank Charges	80	5,836	5,916	9,263
	·	and the first of the first and the second second of the first second second second second second second second	THE CONTRACTOR OF A CONTRACT O		

### SCHEDULE 21 - OTHER EXPENSES

(Amount in Rupees)

A d

### SCHEDULE 22: PRIOR PERIOD EXPENSES

SI. No.	Particulars	nderhanden ander der die einer sonder eine der Bergen der Bergen ander der Bergen andere Bergen andere Bergen a			
			Current Year		Danieus Veez
I. Estab	Paruculars	DDE	Recurring	Total	Previous Year
	lishment Expenses				
	Contribution to Provident Fund			-	-
	Retirement and Terminal Benefits			-	2,93,578
3	Honorarium	·	3,000	3,000	18,292
4	Pay of part-timers & academic counsellors	1,07,77,780		1,07,77,780	72,70,729
5	Pay of employees on contract	27,419	9,100	36,519	-
6	Salaries & Wages			-	-
7	Housekeeping Charges		23,02,662	23,02,662	1,19,419
8	Security Charges		36,99,032	36,99,032	88,50,224
9	Horticulture		8,27,142	8,27,142	15,970
10	Medical Expenses			-	-
11	Bonus & Allowances			-	-
12	TA DA Expenses			-	-
13	Others			-	37,990
	Total	1,08,05,199	68,40,936	1,76,46,135	1,66,06,202
II. Acad	demic Expenses	anna an an an an an ann an ann an ann an a			
1	Seminar/Workshop	1,75,472	51,350	2,26,822	22,22,376
2	Examination	1,13,16,181	14,057	1,13,30,238	37,51,803
3	Non-NET fellowship		10,32,000	10,32,000	18,550
4	SLM - DDE	3,52,866		3,52,866	2,17,671
5	Educational Tour Expenses			-	29,000
6	Payment to visiting faculty		77,633	77,633	
7	Others		5,16,000	5,16,000	8,19,766
	Total	1,18,44,519	16,91,040	1,35,35,559	70,59,166
III. Adn	ninistrative Expenses	.,,			
1	Electricity and power	37,429	6,22,767	6,60,196	2,29,832
2	Water Charges	3,187	19,076	22,263	19,048
3	Rent and Taxes (including property tax)	-82,813	45,83,475	45,00,662	12,86,962
4	Postage & Telegram	26,732	39,792	66,524	5,95,640
5	Telephone and Internet Charges	50,358	2,69,735	3,20,093	2,15,525
6	Printing and Stationary	2,67,770	2,15,436	4,83,206	4,87,636
7	Travelling and Conveyance Expenses	19,812		19,812	77,910
8	Hospitality	18,427	70,242	88,669	60,770
9	Advertisement and Publicity		. 0,2 .2	-	1,82,109
10	Magazines & Journals	17,912	15,859	33,771	33,713
11	Hostel Expenses		-	-	-
12	Building Insurance		-	-	_
13	Others	1,20,052	3,88,019	5,08,071	1,08,57,775
	Total	4,78,866	62,24,401	67,03,267	1,40,46,920
IV Tra	Insportation Expenses	4,10,000	0 44 10 1 10 1		1,10,10,010
1	Running expenses	-	22,172	22,172	19,181
	Total		22,172	22,172	19,181
V. Rep	pairs & Maintenance	- 1	la la ji i la	for the g t i for	10,101
1	Repairs & maintenance-Furniture, Fixture and Equipments	35,263	73,986	1,09,249	6,79,368
2	Repairs & Maintenance-Computers	8,900	2,050	10,950	12,514
3	Repairs & maintenance-Electrical	0,000	5,70,000	5,70,000	52,226
	Total	44,163	6,46,036	6,90,199	7,44,108
1	Grand Total	2,31,72,747	1,54,24,585	3,85,97,332	3,84,75,578

Ad

### SCHEDULE-23: SIGNIFICANT ACCOUNTING POLICIES

### I. Income:

- a) Fees Collected from students is accounted on cash basis.
- b) Other Incomes:
  - 1. Interest on savings accounts is accounted on the date on which the bank credits.
  - 2. Interest on term deposits is accounted on accrual basis.
  - 3. Sale of Sundry articles & Scrap is accounted on cash basis.
  - 4. Any other Income not mentioned above is accounted on cash basis.
  - Other resources generated are treated as University income to compensate the indirect expenses supported by the University and shown under Schedule 9 and 13, as applicable.

### II. Expenditure:

All expenditures are accounted on accrual basis. However, the following are accounted on cash basis.

- a) Arrears of salaries/any other expenditure arising out of refixation/retrospective amendments, if any, pertaining to previous years.
- b) Children Education Allowance or any other allowance payable to staff to the extent of claims not received.
- c) Personal claims such as LTC, TA, Medical claims to the extent prior claims not available.
- d) Pre-paid expenditure to the extent of Rs.5,000/- per each item is accounted in the financial year in which it is incurred.

 e) All incidental and consequential expenditure incurred on conduct of exams, seminars and meetings are classified under respective heads of accounts as expenditure.

### III. Government Grants:

- a) All revenue grants are accounted as income based on the year it pertains to.
- b) Revenue grants sanctioned by various Governments but not disbursed till the date of financial statements are accounted as Income in the year it pertains to.
- c) Capital grants sanctioned by various Governments are accounted under respective capital funds.
- d) Grants relating to specific research projects are treated as a liability in the books of accounts of University till it is settled.

### IV. Depreciation:

Assets of the University are depreciated as specified by the MHRD.

### V. Assets:

- a) The cost of Fixed Assets comprises of its purchase price and any attributable cost of bringing the same to its working condition for its intended use.
- b) The Fixed Assets are accounted under historical cost method.
- c) The Fixed Assets are carried in the books of accounts at gross cost less depreciated value.
- d) The Fixed Assets are eliminated from the financial statement on disposal.
- e) Assets acquired at free of cost are accounted at a nominal value of Re.1/- in the absence of its value.

### VI. Provisions:

Present obligations existing on the date of financial statements arising out of past events are recognized on the basis of available estimates. Deviations arising in discharge of provisions with respect to estimates are charged to prior period.

### VII. Employee Benefits:

Provisions with respect to retirement benefits of employees are made on the basis of actuarial valuation as stated in AS-15.

### VIII. Contingent liabilities:

The following are accounted as contingent liabilities.

- a) Financial implication of legal disputes pending against University.
- b) Claims of suppliers, vendors received but not acknowledged by University.

### IX.Investments:

Long term investments are carried at their acquisition value.

### X.Others:

- a) Un-discharged liabilities pending over a period of three years from their last date of claim are written back to income.
- b) Deposits returnable to students are forfeited if the same are not claimed within a period of three years from their last academic year.
- c) Capital Work in Progress as on the date of financial statements are accounted on the basis of accounts rendered viz. Form 65 of CPWD.

home.

Finance Officer

### SCHEDULE - 24: CONTINGENT LIABILITIES AND NOTES ON ACCOUNTS

### A) Contingent Liabilities:

SL.No	Description	Rs. in Crores
1	Claim by Manipal Printers for printing of study material of	1.22
	DDE	
2	Printing of confidential material for exam branch	0.24
3	Construction of Residential and Non-Residential buildings	0.97
	Total	2.43

### B) Notes on Accounts:

- I. Format of Accounts: The University adopted the format of annual accounts as prescribed by Ministry of Human Resource Development, New Delhi vide its letter No.29-4/2012-IFD dated 17<sup>th</sup> April, 2015. Schedules prescribed in this letter have been adopted by making suitable adjustments with respect to specific transactions of the University.
- II. **Treatment of Maintenance Grant:** The University Grants Commission releases Maintenance Grant to the University in instalments for utilisation as per the Budget Estimates fixed by them.
- III. The University possesses the properties as detailed in Table-I attached.
- IV. Ministry of Education (MoE) sanctioned a Term Loan of Rs.75.96 Crores in respect of Nine on-going building, boundary wall and campus development projects (wherein already funded by UGC partly through Non-Recurring Grants prior to the sanction of Term Loan by the MoE) under Higher Education Funding Agency (HEFA) under Window III vide Sanction No.27-5/2019-CU-I dated 04-11-2019. As per the HEFA Loan sanctioned, MoE shall release 90% of the Principal Repayment of the Loan and the Interest on the Loan availed by the University as Grant to the University and the University shall pay 10% of the Principal Repayment of the Loan out of its Internal Receipts.
- V. Retirement Benefits: Cumulative provisions on account of Earned Leave Encashment, Gratuity and Pension as per Actuarial Valuation amounting to Rs.117.57 Crores (Earned Leave Encashment Rs.49.71 Crores, Gratuity Rs.5.61 Crores, Pension Rs.62.25 Crores) as on 31-03-2022 have been provided for. However, the actual retirement benefits are funded by the UGC as per the requirement on year to year basis.

A' of

- VI. All officials upon joining MANUU from 01.01.2004 are covered under NPS system. However, consequent upon receipt of details from their parent organisations, official covered under NPS are transferred to GPF system as per the GOI rules.
- VII. The excess expenditure over the approved allocation incurred by CPWD in respect of works shall be adjusted after reconciliation from the deposits available with the CPWD and after obtaining necessary approval.
- VIII. As per the directions of Ministry of Education, New Delhi vide its letter No.29-4/2012-IFD dated 17<sup>th</sup> April, 2015, NPS and GPF accounts were demerged from the consolidated balance sheet of the University by adopting respective ledger balances as on 01-04-2014. Separate Receipts and Payments account, Income and Expenditure Account and Balance Sheets have been prepared for NPS and GPF accounts. Accumulated balance of employees who are covered under National Pension System but could not be transferred to Pension Fund Regulatory Development Authority for want of allotment of Permanent Retirement Account Number is being exhibited in the balance sheet drawn for NPS accounts. In addition to this, NPS fund balances includes the accumulated balances of employees whose case is not finalised as to whether they have to be covered under Old Pension System or National Pension System due to administrative reasons.
- IX. The lease land acquired by the University for 30 years of lease is being written off over the period of lease.
- X. Depreciation has been provided as per the rates prescribed by MoE.
- XI. Loss caused due to floods at Srinagar is under assessment.
- XII. Remuneration paid to Consultants and salaries of contract staff has been grouped under respective schemes.
- XIII. Interest accrued on staff loans have been accounted under the respective head of accounts.
- XIV. The Receipts & Payments Accounts in respect of GPF and NPS have been prepared separately.
- XV. Previous year's figures have been re-grouped wherever considered necessary.

Finance Officer

2	
.202	
03.	
31.	
s on	
y as	
ersity	
Unive	
the	
by	
d held	
land	
of	
details	
The d	

Table - I

Name of the place of land         Defaults of land <thdefaults< th=""><th></th><th></th><th></th><th>Converted into</th><th>Nature of</th><th>Data af</th><th>Lease rental</th><th>Whether the land in the</th><th>E C C C C C C C C C C C C C C C C C C C</th></thdefaults<>				Converted into	Nature of	Data af	Lease rental	Whether the land in the	E C C C C C C C C C C C C C C C C C C C
23456788MAUU H(S; Dis: Rangaredy Terist Bajender Nagar Unlige: Mankonds, Locality Scarbiowit, Howitu Bangalore North Locality Scarbiowit, Locality Scarbiowit, Locality Scarbiowit, Locality: Jamagalore North MAUU. Bangalore North MAUU. Bangalore North MAUU. Bangalore North MAUU. Bangalore North MAUU. Bangalore North MAUU. Bangalore North MAUU. Bangalore, Karmataka02 acres02 acres04.03.19990.85.2000/. Per annum The Leased acquisition)88.2000/. Per annum Of acquisition)YesNesMAUU. Bangalore North MAUU. Bangalore, Karmataka02 acres02 acres02 acres04.03.19990.85.2000/. Per annum The Lease acquisition)NesMAUU. Bangalore, Karmataka02 acres02 acres02 acres04.03.19990.46.00/.NesMAUU. Bangalore, Karmataka02 acres02 acres04.03.19990.43.000/.YesNesMAUU. Bangalore, Karmataka03.04.200704.03.19990.04.60/.NesNesMAUU. Bangalore, Vannangar739.65 sq.mtrs0.195 acresLeased26.09.200808.1665/.YesNesMAUU. Bangalore, Vannangar739.65 sq.mtrs0.195 acresLeased26.09.200808.1665/.YesNesMAUU. Bangalore, Namataka579.6 decimal5.794 acresLeased26.09.200809.04.2007YesNesMAUU. Bangalore, Namataka739.65 sq.mtrs0.195 acresLeased26.09.200809.04.2007YesNes	S.No	Name of the place of land	Details of land holding actual	acres (Approximately )	notaing teased or free holding	Acquisition	payable per annum	name of University or not	if any
MANUU HQs, Dist. Rangendor Tensi Rajender Magar Tensi Rajender Magar Tensi Rajender Magar Unligge: Manikonda, Locatity Gachibowit, Hyderlabd, Teinignab200 acressZ00 acressPree holding2.3.07.1998····YessYesDist. Rangendor Dist. Rangendor Hyderlabd, Teinignab Extension02 acress02 acress02 acress04.03.1999@ Rs.2000/- Peri aniuum The Lease Bandion Summer The Lease Bandion Summer Tensis Landia Distrati Bangione200 acress1.45 acressLeased04.03.1999@ Rs.2000/- Berlandia Sofor Bandion SoforYesYesMANUU Bangione02 acress02 acress02 acress03.04.2007mention anium The Lease 	-	2	m	4	5	9	7	8	6
MÁNUU, Bangalore02 acres02 acres02 acres02 acres04.03.1999© Rs.2000/-YesTehsit: Bangalore NorthVilage: NagarbainNamanatiNamanaNamanaNamanaNamanaVilage: NagarbainMANUU Model School, Hyd.5867 sq.mtrs1.45 acresFree holding09.04.2007YesYesAMNUU Model School, Hyd.5867 sq.mtrs1.45 acresFree holding09.04.2007YesMANUU Bangalore789.65 sq.mtrs0.195 acresLeased26.09.2008@Rs.1565/-YesMANUU Bangalore789.65 sq.mtrs0.195 acresLeased26.09.2008@rs.1567/-YesMANUU Banhanga789.65 sq.mtrs0.195 acresLeased26.09.2008@rs.1567/-YesDistri	<i></i>	MANUU HQs, Dist: Rangareddy Tehsil Rajender Nagar Village: Manikonda, Locality Gachibowli, Hyderabad, Telangana.	200 acres	200 acres	Free holding	23.07.1998	1	Yes	1
MANUU Model School, Hyd.5867 sq.mtrs1.45 acresFree holding09.04.2007YesTehsil:Bandla Guda, Locatity: Fatimanagar789.65 sq.mtrs0.195 acres1.45 acresYesYesMANUU Bangalore ANUU Bangalore South Village: Avalahalli, Nagarbhavi789.65 sq.mtrs0.195 acresLeased26.09.2008@Rs.1565/-YesMANUU Bangalore South Village: Avalahalli, Nagarbhavi789.65 sq.mtrs0.195 acresLeased26.09.2008@Rs.1565/-YesMANUU Bangalore South Village: Avalahalli, Nagarbhavi789.65 sq.mtrs0.195 acresLeased26.09.2008@Rs.1565/-YesMANUU Bangalore, Kamataka789.66 sq.mtrs0.195 acresLeased26.09.2008@Rs.1565/-YesBangalore, Kamataka789.66 sq.mtrs0.195 acresLeased26.09.2008@Rs.1565/-YesDocality: BDACA site, Bangalore, Kamataka579.6 decimal5.794 acresFree holding14.05.2008YesMANUU Darbhanga, District : Darbhanga579.6 decimal5.794 acresFree holding14.05.2008YesMANUU Darbhanga579.6 decimal5.794 acresFree holding14.05.2008YesMANUU Darbhanga, Lehsit: Hayagarbilar5.794 acresFree holding14.05.2008YesMANUU Darbhanga579.6 decimal5.794 acresFree holding14.05.2008YesMANUU Darbhanga579.6 decimal5.794 acresFree holding14.05.2008 <t< td=""><td>~</td><td>kar</td><td>02 acres</td><td>02 acres</td><td>Leased</td><td>04.03.1999</td><td><ul> <li>Rs.2000/- per annum (The Lease period is for 30 years from date of acquisition)</li> </ul></td><td>Yes</td><td>1</td></t<>	~	kar	02 acres	02 acres	Leased	04.03.1999	<ul> <li>Rs.2000/- per annum (The Lease period is for 30 years from date of acquisition)</li> </ul>	Yes	1
MÁNUU, Bangalore789.65 sq.mtrs0.195 acresLeased26.09.2008@Rs.1565/-YesTehsil: Bangalore South village: Avalahalli, Nagarbhavi Locality: BDACA site, Bangalore, Karnataka789.65 sq.mtrs0.195 acress@Rs.1565/-YesVillage: Avalahalli, Nagarbhavi Locality: BDACA site, Bangalore, Karnataka789.65 sq.mtrs0.195 acress@Rs.1565/-YesMANUU Darbhanga, District: Darbhanga579.6 decimal5.794 acressFree holding14.05.2008YesMANUU Darbhanga, District: Barbhanga579.6 decimal5.794 acressFree holding14.05.2008YesMANUU Darbhanga, District: Barbhanga14.05.2008YesYesYesMANUU Darbhanga, District: Barbhanga14.05.2008YesYesYesMANUU Darbhanga, District: Barbhanga14.05.2008YesYesYesDistrict: Barbhanga14.05.2008YesYesYesDistrict: Barbhanga14.05.2008YesYesYesDistrict: Barbhanga14.05.2008YesYesYesDistrict: Barbhanga14.05.2008YesYesYesDistrict: BarbhangaBarbhanga14.05.2008YesYesDistrict: Barbhanga14.05.2008YesYesYesDistrict: Barbhanga14.05.2008YesYesYesDistrict: Barbhanga14.05.2008Yes	с,	MANUU Model School, Hyd. Tehsil:Bandla Guda, Locality: Fatimanagar Hyderabad, Telangana	5867 sq.mtrs	1.45 acres	Free holding	09.04.2007	-	Yes	1
MANUU Darbhanga, District : Darbhanga579.6 decimal5.794 acresFree holding14.05.2008YesDistrict : DarbhangaTehsil: Hayaghat, Lehereasarai Village: Chandan patti Locality: Asharaf Nagar, Bihar5.794 acresFree holding14.05.2008YesMANUU Aurangabad1 Hectare 60 R4 acresFree holding27.01.2009Yes	4.	MANUU, Bangalore Tehsil: Bangalore South Village: Avalahalli, Nagarbhavi Locality: BDACA site, Bangalore, Karnataka	789.65 sq.mtrs	0.195 acres	Leased	26.09.2008	@Rs.1565/- per annum (The Lease period is for 30 years from date of acquisition)	Yes	I
MANUU Aurangabad     1 Hectare 60 R     4 acres     Free holding     27.01.2009      Yes       Tehsil: Aurangabad     Tehsil: Aurangabad     Tehsil: Aurangabad     Tehsil: Aurangabad     Tehsil: Aurangabad     Tehsil: Aurangabad	5.	MANUU Darbhanga, District : Darbhanga Tehsil: Hayaghat, Lehereasarai Village: Chandan patti Locality: Asharaf Nagar,Bihar	579.6 decimal	5.794 acres	Free holding	14.05.2008	1	Yes	1
	6.	MANUU Aurangabad Tehsil: Aurangabad	1 Hectare 60 R	4 acres	Free holding	27.01.2009	1.	Yes	:

S.No	Name of the place of land	Details of land holding actual	Converted into acres (Approximately )	Nature of holding leased or free holding	Date of Acquisition	Lease rental payable per annum	Whether the land in the name of University or not	Encroachment if any
1	2	m	4	5	6	7	8	6
	Village: Sindon, Maharashtra							
7.	MANUU Sambhal, District: Moradabad Tehsil Sambhal Village: Shezadi Sarai Locality:Shezadi Sarai, U.P.	7.00 Acres	7.00 Acres	Free holding	18.04.2012	1	Yes	I
×.	MANUU, Srinagar, District: Budgam Village: Budgam Locality :Patwaav Jammu & Kashmir	100 kanals	12.50 Acres	Free holding	28.06.2012	1	ON .	1
6	MANUU Darbhanga, District : Darbhanga Tehsil: Hayaghat, Lehereasarai Village: Chandan patti Locality: Asharaf Nagar, Bihar	86 decimals	0.859 acres	Free holding	08.02.2013	1	Yes	
10.	MANUU Darbhanga, District : Darbhanga Tehsil: Hayaghat, Lehereasarai Village: Chandan patti	65.55 decimals	0.655 acres	Free holding	28.02.2013	1	Yes	1
11,	MANUU, Nuh, Mewat District : Mewat Tehsil: Nuh Village: Palla Locality : Majara Haryana	138.15 kanals	17.27 acres	Leased	27.09.2013	@Rs.1/- per acre per annum (The Lease period is for 33 years from date of acquisition)	Yes	ł
12.	MANUU, Bhopal District: Bhopal Tahsil: Huzur Village: Peepalnar Locality : Peepalnar	6.44 acres	6.44 acres	Leased	25.02.2014	@Rs.1/- per acre per annum (The Lease period is on permanent	Yes	:
							f	-

.

S.No	Name of the place of land	Details of land holding actual	Converted into acres (Approximately )	Nature of holding leased or free holding	Date of Acquisition	Lease rental payable per annum	Whether the land in the name of University or not	Encroachment if any
1	2	°	4	5	9	7	8	6
	Madhiya Pradesh State					basis w.e.f. 25.02.2014)		
13.	MANUU, Asansol District: Barddhaman Tahsil: Asansol Village: Sudi Localitv : Sudi. West Bengal	502 decimals	5.02 acres	Free holding	20.03.2014	1	Yes	1
14.		05 acres	05 acres	Leased	02.12.2015	The Lease period is for 99 years & free of premium from date of acquisition)	Yes	1
15.	MANUU, Karimnagar District: Karim Nagar Tahsil: Karim Nagar Village: Chintakunta Locality : Satavahana University Telangana	05 acres	05 acres	Free holding	08.12.2016	;	Yes	
16.	MANUU, Kadapa District: Y.S.R, Kadapa Tahsil: Kadapa Village: Putlampally Locality : Putlampally Andhra Pradesh	10.15 acres	10.15 acres	Free holding	16.03.2017	ļ .	Yes	1
	Total land in Acres	es	283.333 acres					

Pg.No.38

- - L.

t

						A)	(Amount in Rupees)
SI.No.	RECEIPTS	Current Year	Previous Year	SI.No.	PAYMENTS	Current Year	Previous year
-	Opening Balances			-	Expenses		
a	Cash Balances	25,46,091	23,94,668	ŋ	Establishment Expenses	1,41,00,71,714	1,29,51,83,259
q	Bank Balance	I	5	q	Academic Expenses	4,03,30,375	2,50,20,435
	In Current acounts	51,122	51,122	v	Administrative Expenses	5,95,29,152	5,68,46,089
:=	In Deposit accounts	3,94,02,554	3,68,13,479	q	Transportation Expenses	7,94,644	10,85,727
:=	Savings accounts	84,41,96,018	57,65,39,897	e	Repairs & Maintenance	1,36,17,409	96,93,320
.≥	In Escrow Accounts	3,79,80,000	3	f	Prior Period Expenses	3,83,38,916	3,02,46,388
=	Grants Received	I	1	-	Payments against Earmarked/Endowment Funds	4,70,01,786	4,40,24,425
IJ	From Government of India	l	1	tuda Kulta Kulta	Payments against Sponsored Projects/Schemes and Seminars	4,70,42,294	1,50,57,329
	Salaries	1,11,74,94,000	1,37,07,04,000	2	Payments against Sponsored Fellowships / Scholarships	5,50,445	4,35,800
:=	Recurring	29,20,00,000	28,20,00,000	٨	Investments and Deposits made	1	13,70,82,989
=	Non Recurring	4,50,00,000	6,00,00,000	N	Term Deposits with Scheduled Banks	11,52,88,620	1
Ņ	Plan	11,90,387	1	MI	Expenditure on Fixed Assets and Capital Works - in - Progress	6,85,32,433	3,83,87,270
>	HRDC (ASC)	2,44,08,177	50,40,000	MIN	Other Payments including statutory payments	34,93,16,697	23,68,72,086
	CSSIEP	1,82,23,926	1	IX	Refunds of Grants	1	1
q	Subsidy received from State Government	I	t	×	Deposits and Advances	10,13,77,309	17,52,75,550
v	From International other organisations		ī			L	
q	MoE Grants for Repayment of HEFA Loan	6,83,64,000	6,83,64,000				
Ø	MoE Grants for payment of interest on HEFA Loan	2,57,60,168	65,63,596				
5-	HEFA Loan Repayment 10%	75,96,000					
=	Academic Receipts	1	1				
σ	Distance Mode	3,48,64,816	5,65,06,127				
٩	Regular mode	5,62,90,696	4,15,65,828	IX	Other Payments		
2	Receipts against Earmarked/Endowment Funds	I	32,33,312	ø	Sundry Creditors	36,73,175	60,83,342
>	Receipts against Sponsored Projects/Schemes and Seminars	4,62,25,895	2,22,74,561	٩	Other Liabilities	1,31,27,487	

# RECEIPTS AND PAYMENTS ACCOUNT FOR THE YEAR ENDED 31st MARCH 2022

t

ĺ.

5 5	Receipts against sponsored						
	Scholarships	6,47,467	11,20,091	v	Pre paid expenses	90,926	53,638
	Income on Investments from	1	I	d	Inter Unit Fund Transfer	30,63,07,613	34,68,63,757
a	Earmarked/Endowment funds	10,16,420	1,25,30,068	Ð	Guest House payments	1	ł
	Other investments	31,75,543	23,08,282	Ţ	Staff recoveries discharged- Terminal benefits paid to employees received from third parties	I	t
MII	Interest received on		0	g	Bank Charges	85	9,558
	Bank Deposits	1	I	q	Stale Cheques	1	2,92,875
	Loans and Advances	6,430	3,080		Refund of Fees	ı	L
0	Savings accounts	2,05,79,043	1,82,71,321		Refund of Interest	12,27,045	
XI	Investments encashed	ı	21,44,46,674	k	Other Payments	2,51,67,189	I
×	Term Deposits with Scheduled Banks	12,94,19,494	1		HEFA Repayment of loan - MANUU	1,13,94,000	37,98,000
XI	Other Income	1	i	m	HEFA Repayment of loan - MoE	10,25,46,000	3,41,82,000
a	Other Income	1,09,21,403	85,97,326	u	HEFA payment of Interest - MoE	75,96,000	65,63,596
	Prior Period Income	5,451	76,62,356			ŝ	1
XII	Deposits and Advances	3,16,71,942	1,60,47,566			ı	I
IIX	Miscellaneous Receipts including Statutory Receipts	26,54,34,458	21,38,27,258			I	1
XIX	Any Other Receipts	1	I			2	
æ	Sundry Creditors	3,96,200	1,36,307			1	I
q	Other Liabilities	1,67,99,655	2,02,43,857	ХІ	Closing balances	1	1
0	Other deposits and recoveries	1	9,85,654	σ	Cash in hand	20,34,842	25,46,091
p	Retirement benefits	12,91,964	I	q	Bank balances	1	i
e	Inter Unit Fund Transfer	34,27,97,909	33,84,33,218		In Current Accounts	51,122	51,122
4	Stale Cheques	89,800	5,69,570	:=	In Savings Accounts	59,07,19,248	84,41,96,018
5	Guest House receipts	'	1	:=	In Deposit Accounts	13,11,44,700	3,94,02,554
	Other Receipts	1,50,219	1	.>	In Escrow Accounts	1	3,79,80,000
	HRDC (ASC) Receipts	8,73,978					
	TOTAL	3,48,68,71,226	3,38,72,33,218		TOTAL	3,48,68,71,226	3,38,72,33,218

Hundre Officer j

### MAULANA AZAD NATIONAL URDU UNIVERSITY, HYDERABAD Receipts and Payements statement of GPF Fund for the Year 2021-22

		(Amount in Rupees)
Particulars	Amount	Amount
Opening Balance	6,76,640	6,76,640
ADD Receipts		
Contribution received during the year	1,90,78,169	
Advances recovered	8,82,008	
Interest received on FDRs/RBI Bonds	34,65,864	
Normal Interest	1,68,494	
FDRs/RBI Bonds Encashment	1,70,00,000	
Total Receipts		4,05,94,535
Grand Total	P.	4,12,71,175
Less Payments		
Part/Final withdrawal	1,14,07,109	
Final Withdrawal (Retirement)	46,36,929	
Advances	2,99,000	
FDRs/RBI Bond Investment	1,00,000	
Payables (Others)	-	
Total Payments		1,64,43,038
Closing Balance	2,48,28,137	2,48,28,137
Grand Total		4,12,71,175

W

Finance Officer

A

MAULANA AZAD NATIONAL URDU UNIVERSITY, HYDERABAD	Income and Expenditure account of GPF Fund for the year 2021-22

			(Amount in Rupees)
Expenditure	Amount	Income	Amount
Accured Interest written back	32,33,450	32,33,450 Interest Received on FDRs/RBI Bonds	34,65,864
Bank Charges	I	Normal Interest	1,68,494
Chargeable Interest	40,11,434	40,11,434 Accrued Interest	16,11,394
Surplus		Deficit	19,99,132
Total	72,44,884	Total	72,44,884

## Balance Sheet of the GPF Fund as on 31-03-2022

<u>(Amount in Rupees)</u>

	-		<b>Cj</b> = Cj = 1,2 = - C		1 / 141
6,10,71,419		Total	G 10 71 419		Total
))); ))); ))); )));	15,32,756.00	LESS: Surplus brought forward			
35.31.888.00	19,99,132.00	Deficit	6,10,71,419		Closing Balance of the Fund
16,11,394		Accrued Interest		2,99,000	Advances made
3,11,00,000		Closing Balance of Investments		1,60,44,038	Withdrawals made durig the year
	1,70,00,000	LESS: Investments encashed during the year			Less:
	1,00,000	ADD: Investments made during the year			
	4,80,00,000	Opening Balance of Investments		40,11,434	Chargeable interest for the year
2,48,28,137		Closing Balance of cash		8,82,008	Advances recovered during the year
	1,64,43,038	LESS: Cash Payment during the year		1,90,78,169	Subscription made during the year
	4,05,94,535	ADD: Cash receipts during the year			ADD :
	6,76,640	Opening Balance Cash		5,34,42,846	Opening Balance of the fund
nt	Amount	Assets	ount	Amount	Liabilities
Topoday I in support it					

Finance Officer

### MAULANA AZAD NATIONAL URDU UNIVERSITY, HYDERABAD Receipts and Payements statement of NPS Fund for the Year 2021-22

		(Amount in Rupees)
Particulars	Amount	Amount
Opening Balance	15,75,002	15,75,002
ADD Receipts		
Employee's contribution (10%)	9,20,06,970	
Employer's contribution (14%)	12,81,84,053	
Interest on FDRs/RBI Bonds	1,34,29,540	
Normal Interest	3,41,925	
FDs Encashed	17,88,15,129	
Total Receipts		41,27,77,617
Grand Total		41,43,52,619
Less Payments		
Paid to PFRDA and to employees	23,10,56,759	
FDs Invested	11,49,86,902	
Total Payments		34,60,43,661
Closing Balance	6,83,08,958	6,83,08,958
Grand Total		41,43,52,619

ham Finance Officer A

### Income and Expenditure account of NPS Fund for the year 2021-22

Expenditure	Amount	Income	Amount
Accured Interest written back	60,82,771.00	Income from investments	1,34,29,540.00
Chargeable Interest	-	Accrued interest	46,25,906.00
Professional Fee	-	Normal Interest	3,41,925.00
Surplus of Income over Expenditure	1,23,14,600.00	Excess of Expenditue over Income	-
Total	1,83,97,371.00	Total	1,83,97,371.00

### Balancesheet of the NPS Fund as on 31-03-2022

			<b>r</b>		(Amount in Rupees)	
Liabilities	Amo	ount	Assets	Amount		
			A) Cash			
Opening Balance of the fund	11,99,90,462.00		Opeing Balance of Cash	15,75,002.00		
Add: Adjustments of previous year	-		Receipts during the year	41,27,77,617.00		
Add: Subscriptions made during the year	22,01,91,023.00		Payments during the year	34,60,43,661.00		
Less: Payments made out of the fund	23,10,56,759.00		Closing Balance		6,83,08,958.00	
Balance of the fund before interest	10,91,24,726.00		B) Investments			
Add: Chargeable interest		-	Opeing Balance of Investments	16,48,71,762.00		
Closing Balance of the Fund		10,91,24,726.00	Investments Made during the Year	11,49,86,902.00		
Surplus	1,23,14,600.00	6,37,90,366.00	Investments Encashed during the year	17,88,15,129.00		
Surplus brought forward	5,14,75,766.00		Closing Balance		10,10,43,535.00	
Payable to Other Funds		9,96,452.00	Accrued interest		46,25,906.00	
Payable to Salaries Account		66,855.00				
Total		17,39,78,399.00	Total		17,39,78,399.00	

4

**Finance Officer** 

A



मौलाना आज़ाद नेशनल उर्दू यूनिवर्सिटी, हैदराबाद के 31 मार्च 2022 को समाप्त वर्ष के खातों पर भारत के नियंत्रक एवं महालेखापरीक्षक की पृथक लेखा रिपोर्ट

हमने वर्षान्त 31 मार्च 2022 को प्रस्तुत मौलाना आज़ाद नेशनल उर्दू यूनिवर्सिटी के संलग्न तुलन-पत्र, आय एवं व्यय खाता तथा आवर्तियाँ एवं भुगतान खातों का लेखा परीक्षण, नियंत्रक एवं महालेखापरीक्षक (कर्तव्य, अधिकार एवं सेवा शर्तें) की धारा 19(2) अधिनियम 1971 और मौलाना आज़ाद नेशनल उर्दू यूनिवर्सिटी की धारा 30(1) अधिनियम 1996 (अधिनियम सं. 2-1997) को पढ़कर, इसके अंतर्गत किया है। इन वित्तीय बयानों के प्रति विश्वविद्यालय प्रबंधन उत्तरदायी है। हमारी ज़िम्मेदारी लेखा नियमों के अनुसार इन वित्तीय बयानों पर अपना पक्ष रखना हैं।

2. इस पृथक लेखा रिपोर्ट में उत्तम लेखा प्रक्रिया एवं मानकों तथा नियमों आदि के आधार पर कार्यों के वर्गीकरण को सुनिश्चित बनाने के लिए केवल लेखा रख-रखाव पर भारत के नियंत्रक एवं महालेखापरीक्षक(कैग) की टिप्पणियाँ शामिल हैं। विधि, नियम एवं नियामक (परिसंपत्ति एवं नियामक) एवं कार्य क्षमता-सह-कार्यप्रदर्शन आदि को ध्यान में रखते हुए वित्तीय लेन-देन के परीक्षण के दौरान पायी गई शिकायत, यदि कोई है तो उसे जांच रपट/कैग की लेखा रिपोर्ट में पृथक रूप से शामिल किया है।

3. हमने भारत में सामान्यतः स्वीकृत लेखा मानकों के अनुसार लेखा परीक्षण किया है। इन मानकों के अनुसार, हमने योजना बनाकर इस विश्वास के साथ लेखा परीक्षण किया है कि वित्तीय बयानों में किसी प्रकार से गुमराह करने का प्रयास नहीं किया गया है। संबंधित राशि के लिए उपलब्ध सबूतों एवं वित्तीय बयानों के वित्तीय बयानों के निष्कर्ष के आधार पर लेखा परीक्षण किया हैं। लेखा में प्रबंधन द्वारा अपनाए गये लेखा सिद्धांत एवं महत्वपूर्ण आकलनों के अलावा संपूर्ण वित्तीय बयानों का व्यापक मूल्यांकन शामिल है। हम मानते हैं कि हमारा लेखा परीक्षण हमारे अभिमत के लिए एक उचित आधार प्रदान करेगा है।

हमारे लेखा परीक्षण के अनुसार , हम रिपोर्ट प्रस्तुत करते है :

- हमने सभी प्रकार की सूचनाएं एवं स्पष्टिकरण प्राप्त किये है, जो हमारी जानकारी और विश्वास के अनुसार लेखा परीक्षण के लिए अनिवार्य है।
- इस रिपोर्ट में उल्लेखित तुलन-पत्र और आय एवं व्यय खाते / आवर्तियाँ एवं भुगतान खाते शिक्षा मंत्रालय, भारत सरकार द्वारा निर्धारित लेखा के वित्तीय बयान प्रारूप में केन्द्रीय उच्चतर शिक्षण संस्थानों के लिए तैयार किए गए हैं, सिवाय इसके जैसे रिपोर्ट में कहा गया है।

iii. हमारे अभिमत से, विश्वविद्यालय द्वारा खाता पुस्तकों एवं अन्य प्रासंगिक रिकॉर्ड का रख-रखाव
 उसी तरह किया है, जहां तक कि हमारे परीक्षण में इस तरह की पुस्तकों को होना चाहिए।

iv. हम आगे रिपोर्ट करते है :

अ. सामान्य

 वर्ष के दौरान प्राप्त ₹.2.13 लाख की छात्र कल्याण निधि, जो अभिहित निधि थी, जिसे गलती से देनदारियों के रूप में माना गया और अन्य देनदारियों के अंतर्गत वर्णित किया गया था। इसके परिणामस्वरूप वर्तमान देनदारियों में अत्युक्ति और ₹.0.02 करोड़ की अभिहित/निर्धारित निधि की न्यूनोक्ति हुई। लेखा शिक्षा मंत्रालय के लेखा के प्रारूप में निर्धारित शर्तों के अनुसार नहीं था। गत लेखापरीक्षा में भी बताया गया था।

2. अन्य आय (अनुसूची -13) के अंतर्गत वर्ष के दौरान कर्मचारियों से एकत्र किए गए चिकित्सा अंशदान को आवर्ति के रूप में ₹.35,28,292 की राशि का हिसाब किया गया था। ₹.1,97,69,940 को कर्मचारी भुगतान तथा हितलाभ स्थापना व्यय (अनुसूची-15) के अंतर्गत चिकित्सा सुविधा के लिए व्यय के रूप में लेखा किया गया। चूंकि चिकित्सा अंशदान का उपयोग विशिष्ट उद्देश्य के लिए किया जाता है, इसे शिक्षा मंत्रालय द्वारा केंद्रीय उच्च शिक्षण संस्थानों के लिए वित्तीय बयानों के प्रारूप में निर्धारित निधि के रूप में माना जाना चाहिए। इसकी समीक्षा एवं सुधार की आवश्यकता है।

आ. सहायता अनुदान :

वर्ष के दौरान प्राप्त कुल ₹.145.45<sup>1</sup> करोड़ के सहायता अनुदान में से , दिनांक: 31.03.2022 तक मानू द्वारा ₹.162.74<sup>2</sup> करोड़ की राशि का उपयोग किया गया।

<sup>&</sup>lt;sup>1</sup> वेतन - ₹.111.75 करोड़ ; आवर्ती - ₹.29.20 करोड़ , गैर-आवर्ती- ₹.4.50 करोड़ = कुल- ₹.145.45 करोड़ <sup>2</sup> गैर-आवर्ती पूँजी - ₹.8.87 करोड़; आवर्ती- ₹.31.35 करोड़, वेतन - ₹.122.52 करोड़ = कुल ₹.162.74 करोड़

इ. प्रबंधन का पत्र

पृथक लेखापरीक्षा प्रतिवेदन में जिन बातों का अभाव है तथा निरंतर हो रही अनियमितताओं के संबंध में सुधारात्मक कार्रवाई के लिए अलग से जारी प्रबंधन पत्र के माध्यम से कुलपति, मानू के ध्यान में लायी गयी हैं।

 v. पूर्ववर्ती अनुच्छेदों में परीक्षण के अनुसार, तुलन पत्र, आय एवं व्यय खाते एवं आवर्तियाँ एवं भुगतान खाते इस रिपोर्ट से संबंधित है एवं लेखा पुस्तकें समझौते के अंतर्गत है।

vi. हमारे मत तथा हमें उपलब्ध उत्तम सूचनाओं तथा हमें दिये गये स्पष्टिकरणों में, इन वित्तीय बयानों को लेखा नीतियों एवं लेखा टिप्पणियों के साथ पढ़ा जाए तथा जहाँ तक उपर्युक्त एवं लेखा रिपोर्ट संल्गनिका में उल्लेखित महत्वपूर्ण मुद्दों का संबंध है, भारत में स्वीकृत लेखा सिद्धांतों के अनुसार, सत्य एवं निष्पक्ष दृष्टि प्रदान की गई है।

(क) जहाँ तक कि तुलन पत्र का संबंध है, मौलाना आज़ाद नेशनल उर्दू यूनिवर्सिटी(मानू), हैदराबाद के 31 मार्च 2022 तक के मामलों की दशा ; तथा

(ख) जहाँ तक कि तिथि पर समाप्त वर्ष घाटा युक्त आय एवं व्यय खातों से संबंधित है।

ह/-महानिदेशक लेखापरीक्षा (केन्द्रीय)

### संलग्निका

1.	<b>आंतरिक लेखा प्रणाली की पर्याप्तता :</b> वर्ष 2021-22 के लिए आंतरिक लेखापरीक्षा नहीं कराई गई।
2.	आंतरिक नियंत्रण पद्धति की पर्याप्तता : आंतरिक नियंत्रण पर्याप्त नहीं थे क्योंकि परिसम्पत्तियों और
	वस्तुसूची का भौतिक सत्यापन नहीं किया गया ।
3.	स्थिर परिसंपत्तियों की भौतिक सत्यापन पद्धति : वर्ष 2021-22 के लिए स्थिर परिसंपत्तियों का भौतिक सत्यापन नहीं किया गया।
4.	<b>वस्तु सूची की भौतिक सत्यापन पद्धति:</b> वर्ष 2021-22 के लिए वस्तु सूची का भौतिक सत्यापन नहीं किया गया।
5.	कानूनी देयता के भुगतान में नियामक : कानूनी देय नियमित रूप से भुगतान किए जाते है।

ह/-निदेशक / केंद्रीय व्यय लेखा परीक्षा

निवर्सिटी	n रिपोर्ट पर विश्वविद्यालय के उत्तर	विश्वविद्यालय का उत्तर		छात्र कल्याण निधि विश्वविद्यालय में छात्रों के प्रवास के दौरान एक अल्पकालिक देयता है और इसलिग शिक्षा मंत्रालय के खातों के प्रारूप के	अनुसार चालू देयता के अंतर्गत सही ढंग से दर्शाया गया है।	, , ,		अनुसूची 3 - चालू देनदारियां कर्मचारियों के जमा राशि के लिए प्रदान करती हैं, चूँकि कर्मचारियों से एकत्र किया गया चिकित्सा अंशदान	विश्वविद्यालय की आंतरिक आवर्तीयां है, परन्तु जमा नहीं।	अतः, अनुसूची 13 - अन्य आय के अंतर्गत सही ढंग से दिखाया गया है।				mouth	(पी.एस.मुनव्वर हुसैन) प्रभारी वित्त अधिकारी
मौलाना आज़ाद नेशनल उर्दू यूनिवर्सिटी	वर्षात 31 मार्च 2022(2021-22)वार्षिक लेखा के लिए पृथक लेखा रिपोर्ट पर विश्वविद्यालय के उत्तर	टिप्पणी	सामान्य टिप्पणियाँ	वर्ष के दौरान प्राप्त ₹.2.13 लाख की छात्र कल्याण निधि, जो अभिहित निधि थी जिसे गलती से देनदारियों के रूप में माना गया और अन्य देनदारियों के			गत लेखापरीक्षा में भी बताया गया था।	अन्य आय (अनुसूची -13) के अंतर्गत वर्ष के दौरान कर्मचारियों से एकत्र किए गए चिकित्सा अंशदान को आवर्ति के रूप में ₹.35,28,292 की राशि का	हिसाब किया गया था।	स्थापना व्यय (अनुसूची-15) के अंतर्गत चिकित्सा सुविधा के लिए व्यय के रूप में लेखा किया गया। चंकि चिकित्सा अंशदान का उपयोग विशिष्ट उहेश्य के	लिए किया जाता है, इसे शिक्षा मंत्रालय द्वारा केंद्रीय उच्च शिक्षण संस्थानों के	लिए वित्तीय बयानों के प्रारूप में निर्धारित निधि के रूप में माना जाना चाहिए। इसकी समीक्षा एवं सुधार की आवश्यकता है।			
		अन्च्छेद सं.	સ	1,			÷	5.							

### वार्षिक लेखा 2021-22 <u>विषय-सूच</u>ी

and and

A Carry

No.

12

STATES.

and the

E STATE

A STATE

Contraction of the

A CAL

क्रम सं.	विवरण	पृष्ठ संख्या
1.	बैलन्स - शीट	1
2.	आय एवं व्यय खाता	2
3.	अनुसूचियाँ	3-30
4.	महत्वपूर्ण लेखा नीतियाँ	31-33
5.	लेखा पर टिप्पणियाँ	34-35
6.	विश्वविद्यालय का भूमि स्वामित्व विवरण	36-38
7.	विश्वविद्यालय आवर्तियां और भुगतान खाता	39-40
8.	जी.पी.एफ. : आवर्तियां और भुगतान, आय एवं व्यय तथा बैलन्स शीट	41-42
9.	एन.पी.एस. : आवर्तियां और भुगतान, आय एवं	43-44
	व्यय तथा बैलन्स शीट	

The second

### मौलाना आज़ाद नेशनल उर्दू यूनिवर्सिटी, हैदराबाद वर्षान्त 31-मार्च-2022 को बैलन्स शीट

			(राशि-रु.)
निधि का स्रोत	अनुसूची	चालू वर्ष	गत वर्ष
पूंजीगत निधि	1ए	2,56,09,69,044	2,57,08,83,755
प्रतिभूत ऋण-हेफा	1बी	35,59,80,000	32,55,20,000
अभिहित/निर्धारित/धर्मस्व-निधियाँ	2	5,34,22,302	4,87,03,711
चालू देयता एवं प्रावधान	3	1,51,61,21,152	1,51,91,74,067
कुल		4,48,64,92,498	4,46,42,81,533

निधि की प्रयुक्ति	अनुसूची	चालू वर्ष	गत वर्ष
स्थिर परिसंपत्तियाँ-सकल ब्लाक			
मूर्त परिसंपत्ति		4,06,82,32,011	3,50,70,04,601
अमूर्त परिसंपत्ति		1,28,79,955	1,08,81,954
कुल		4,08,11,11,966	3,51,78,86,555
घटाना: संचित मूल्यह्रास	4	1,56,74,00,494	1,44,64,91,970
निवल स्थिर परिसंपत्तियाँ		2,51,37,11,472	2,07,13,94,585
पूँजी चालू कार्य		69,51,71,103	94,25,68,895
		3,20,88,82,575	3,01,39,63,480
निर्धारित/धर्मस्व-निधियों से निवेश			
दीर्घ कालिक	5	12 19 49 270 00	11,02,97,511
अल्पकालिक		13,18,48,270.00	2,56,94,810
निवेश-अन्य	6		-
चालू परिसंपत्तियाँ	7	72,39,49,912	92,41,75,785
ऋण, अग्रिम एवं जमा	8	42,18,11,741	39,01,49,947
कुल		4,48,64,92,498	4,46,42,81,533
महत्वपूर्ण लेखा नीतियाँ	23		
आकस्मिक देयताएँ व लेखा पर टिप्पणियाँ	24		

Umanie -

वित्त अधिकारी A

### वर्षान्त 31 मार्च 2022 को आय व व्यय खाता

			(राशि-रु.)
आय	अनुसूची	चालू वर्ष	गत वर्ष
अकादमिक प्राप्तियाँ	9	7,58,80,709	8,93,41,555
अनुदान/आर्थिक सहायता	10	1,53,87,54,366	1,40,45,37,273
निवेश से प्राप्त आय	11	1,83,52,811	1,39,05,136
अर्जित ब्याज(स्टाफ को ऋण)	12	6,29,597	10,566
अन्य आय	13	1,13,39,566	70,14,735
पूर्व अवधि आय	14	8,99,970	85,12,740
कुल(अ)		1,64,58,57,019	1,52,33,22,005

व्यय	अनुसूची	चालू वर्ष	गत वर्ष
कर्मचारी भुगतान एवं लाभ(स्थापना व्यय)	15	1,52,89,03,965	1,31,43,69,824
अकादमिक व्यय	16	4,24,94,148	2,70,80,312
प्रशासनिक एवं सामान्य व्यय	17	6,24,96,085	5,29,86,889
परिवहन व्यय	18	8,08,243	10,24,875
मरम्मत एवं रख-रखाव	19	1,40,54,119	1,28,10,159
वित्त मूल्य	20	5,916	9,263
मूल्यह्रास	4	12,09,08,524	12,14,86,635
अन्य व्यय	21	-	-
पूर्व अवधि व्यय	22	3,85,97,332	3,84,75,577
कुल(आ)		1,80,82,68,332	1,56,82,43,534
व्यय पर अधिक आय का शेष(अ-आ)		-16,24,11,313	-4,49,21,529
अभिहित निधि में/से अंतरण		-	-
भवन निधि		-	· · · ·
असाधारण मद-		-	-
सेवानिवृत्ति के बाद देयताओं के बीमांकिक		0 51 40 417	10.04 55 000
मूल्यांकन के संबंध में		9,51,40,417	13,64,55,368
शेष आधिक्य/(घाटा) पूंजीगत निधि को		0F 7F F4 720	40 40 70 007
अग्रेनित	8	-25,75,51,730	-18,13,76,897
महत्वपूर्ण लेखा नीतियाँ	23		
आकस्मिक देयताएँ व लेखा पर टिप्पणी	. 24		

1 A and वित्त अधिकारी 7 1

allour la A STATE the lot of the lot अनुसूचियाँ d'ille a com 記書のない No. 100 

### <u>अनुसूची- 1ए पूँजी निधियाँ</u>

		<u>51.5241 1</u>		(राशि-रु.)
		विवरण	चालू वर्ष	गत वर्ष
क्र.सं. 	वर्षारंभ में	- Area	2,57,08,83,755	2,53,95,56,028
2	<u>वषारम म</u> जोडना:	राष कॉर्पस/पूंजी निधि की ओर योगदान	-	
3		यू.जी.सी., भारत सरकार एवं राज्य सरकार से प्राप्त अनुदान पूंजीगत व्यय के लिए उपयोग परिमाण तक	22,82,99,642	13,93,26,44୧
4	जोडना:	निर्धारित निधियों से परिसंपत्तियों की खरीद	1,93,37,377	7,33,78,175
5	जोडना:	प्रायोजित परियोजनाओं में से परिसम्पत्तियों की खरीद जहां संस्थान का स्वामित्व निहित है		. –
6	जोडना:	दान में प्राप्त परिसंपत्तियां/प्राप्त उपहार	_	-
7	जोडना:	अन्य अनुवृद्धि	_	-
		क्ल	2,81,85,20,774	2,75,22,60,652
8	घटानाः	अन्य निधियों में राशि का स्थानांतरण	-	_
9	घटानाः	आय एवं व्यय खाते से घाटा स्थानांतरित	25,75,51,730	18,13,76,897
	1.01.111	वर्षांत में शेष	2,56,09,69,044	2,57,08,83,755

### मौलाना आज़ाद नेशनल उर्दू यूनिवर्सिटी, हैदराबाद <u>अनुसूची-1बी प्रतिभूत ऋण-हेफा</u>

(राशि-रु.)

क्र.सं.	विवरण	चालू वर्ष	गत वर्ष
J	आरंभिक शेष	32,55,20,000	-
		14,44,00,000	36,35,00,000
	जोडना: विर्ष के दौरान जाडा गया घटाना: विर्ष के दौरान धन वापसी	11,39,40,000	3,79,80,000
		25 59 80 000	32,55,20,000
	वर्षान्त में शेष	35,59,80,000	32,55,20

मौलाना आज़ाद नेशनल उर्दू यूनिवर्सिटी, हैदराबाद अनुसूची 2 - अभिहित/निर्धारित/धर्मस्व निधियाँ

					निधिवार विभाजन				
								योजनाएं	गरं
विवरण	स्वर्ण पदक	सच्च र	आर.सी.ए	सी.डी.एस.	ओबीसी	एम ए के पीठ	एचआरडीसी(एएससी)	विलीन योजनाएं	सीसीएमईएस
अ.									
क)  आरंभिक शेष	3,92,654	-55,03,114	50,31,673	21,28,439	1,12,09,269	14,05,150	-2,51,02,834	2,66,16,587	7,17,009
ख) विर्ष के दौरान जोडा गया	I		1		I	1	2,44,08,177		1
ग) निधि पर किए गए निवेश से प्राप्त आय	4,280	17,38,614	1	1	1	T	1	25,75,308	I
घ) निवेश/अग्रिम से प्राप्त व्याज	9,647	24,48,021	T	L	1	I	1	7,54,726	I
ड) वचत वेंक खाते पर व्याज	T	3,23,826	53,418	2,87,513	1,99,916	70,801	16,817	8,41,835	T
च) अन्य परिवर्धन(स्वरूप स्पष्ट करें)	1	1	1	ı	1	T	8,64,978	ı	T
कुल(अ)	4,06,581	-9,92,653	50,85,091	24,15,952	1,14,09,185	14,75,951	1,87,138	3,07,88,456	7,17,009
आ. निधियों के उद्देश्यों की दिशा में उपयोग/व्यय									
i) प्जी व्यय	1	1,88,07,983	1	1	1	1	23,576	1	T
ii) राजस्व व्यय	I	2,40,50,547	47	94	94	47	13,75,761	I	ı
iii) वितन व भत्ता	1	1	T.	1	1	78,571	1,44,56,394	I	1
कुल (आ)	•	4,28,58,530	47	94	94	78,618	1,58,55,731	-	1
वर्ष के अंत में अंतिम शेष(अ-आ)	4,06,581	-4,38,51,183	50,85,044	24,15,858	1,14,09,091	13,97,333	-1,56,68,593	3,07,88,456	7,17,009
कुल योग		-							
क) जमा शेष									
ख) नामे शेष									
के द्वारा प्रस्तुत									
रोकड़, बैंक शेप एवं निवेश (31.03.2022 तक प्राप्त व्याज एक अस्थायी अग्रिम को मिलाकर)	3,96,934	-4,62,99,204	50,85,044	24,15,858	1,14,09,091	13,97,333	-1,56,68,593	3,00,33,730	7,17,009
ब्याज अर्जित किन्तु देय नहीं	9,647	24,48,021	1		r	T	ı	7,54,726	ı
कुल	4,06,581	-4,38,51,183	50,85,044	24,15,858	1,14,09,091	13,97,333	-1,56,68,593	3,07,88,456	7,17,009

4

मौलाना आज़ाद नेशनल उर्दू यूनिवर्सिटी, हैदराबाद अनुसूची 2 - अभिहित/निधरिति/धर्मस्व निधियाँ

									<u>(राशि-रु.)</u>
		a management and a second and a second se			निधिवार विभाजन	भाजन			
~	ਸ)	योजनाएं			स	अन्य			t
विवरण	आरसीसीएम	यूजीसी-नेट	सीएसएसईआईपी	हिन्दी	नवोन्मेषी	सीडळ्यूएस	एसआईपीडीए योजना	र भुष	गत वर्ष
<u>अ</u> .									
क)  आरंभिक शेप	-1,23,377	-4,57,139	-2,89,76,324	-1,35,72,442	-1,77,98,113	-9,43,537	12,02,930	-4,37,73,169	5,48,22,466
छ। विर्षे के दौरान जोडा गया	I		1,82,23,926					4,26,32,103	91,23,959
	1	1	I	1	Ľ	1	T	43,18,202	38,91,326
	, 	1	I	1	1	1	1	32,12,394	45,78,752
		1	1	ı	I	-	-	17,94,126	27,40,751
	,	1	ж	1	1	1	I.	8,64,978	2,77,040
	(좬) -1,23,377	-4,57,139	-1,07,52,398	-1,35,72,442	-1,77,98,113	-9,43,537	12,02,930	90,48,634	7,54,34,294
आ. निधियों के उद्देश्यों की दिशा में उपयोग/व्यय									
। पंजी व्यय		1	1,29,671	I	1	1	ī	1,89,61,230	7,33,91,105
ा) राजस्व व्यय	1		1,12,236	1	I	1.	ī	2,55,38,826	2,58,02,321
		1	75,33,618	1		6,13,910	1	2,26,82,493	2,00,14,037
7	आ) -	1	77,75,525	1		6,13,910		6,71,82,549	11,92,07,463
वर्ष के अंत में अंतिम शेष(अ-आ)	-1,23,377	-4,57,139	-1,85,27,923	-1,35,72,442	-1,77,98,113	-15,57,447	12,02,930	-5,81,33,915	-4,37,73,169
कुल योग									
क) जमा शेष	c							5,34,22,302	4,87,03,711
ख) नामे शेष								-11,15,56,217	-9,24,76,880
के द्वारा प्रस्तुत									
रोकड़, बैंक श्रेप एवं निवेश (31.03.2022 तक प्राप्त व्याज एक अस्थायी अग्रिम को मिलाकर)	-1,23,377	4,57,139	-1,85,27,923	-1,35,72,442	-1,77,98,113	-15,57,447	12,02,930	-6,13,46,309	-4,83,51,921
व्याज अर्जित किन्त देय नहीं	•	t	T	1		ſ	1	32,12,394	45,78,752
2									

5

-4,37,73,169

-5,81,33,915

12,02,930

-15,57,447

-1,77,98,113

-1,85,27,923 -1,35,72,442

-4,57,139

-1,23,377

कुल

### <u>अनुसूची-3 चालू देयता एवं प्रावधान</u>

			(राशि-रु.)
क्र.सं	विवरण	चालू वर्ष	गत वर्ष
अ	अ.चालू देयता	I	
1	स्टाफ द्वारा जमा		-
2	छात्रों द्वारा जमा		
क	अमानति जमा	61,35,606	54,83,128
ख	छात्र चिकित्सा जमा	15,45,102	-
ग	छात्र कल्याण निधि	8,94,407	6,81,207
घ	शैक्षणिक भ्रमण निधि	2,55,680	1,34,180
ਤ	छात्र सशक्तिकरण/संघ निधि	7,03,404	4,90,229
3	विविध लेनदार		
क	वस्तु एवं सेवा के लिए	39,41,370	33,39,856
ख	अन्य विविध लेनदार	6,72,715	1,70,215
4	जमा-अन्य(ई एम डी, प्रतिभूति जमा सहित)		
क	ई एम डी	9,79,949	9,79,949
ख	प्रतिभूति जमा	32,58,091	32,86,959
ग	अन्य जमा	1,35,716	1,35,716
5	वैधानिक देयता (जी पी एफ, टी डी एस, डब्ल्यू सी टैक्स, सी पी एफ	, जी आई एस, एन पी एस):	
क	विलंबित	-	-
ख	अन्य	2,21,19,981	1,91,60,191
6	अन्य चालू देयता		
क	वेतन	7,69,12,648	6,61,12,348
ख	प्रायोजित परियोजना के एवज में प्राप्त	1,69,07,317	1,78,01,417
ग	प्रायोजित अध्येतावृत्ति एवं छात्रवृत्ति के एवज में प्राप्त	59,47,773	
घ	अप्रयुक्त अनुदान	6,46,95,186	22,22,92,221
<u>ड</u>	अप्रयुक्त अनुदान-खेल उपकरण	10,000	10,000
च	अग्रिम अनुदान	-	-
छ	अन्य निधियाँ		-
ज	अन्य देयता	7,00,44,920	3,66,45,853
झ	पुराने चैक के लिए देयता	45,17,029	44,27,229
	कुल(अ)	27,96,76,894	38,11,50,698
7	आ.प्रावधान	<b>1</b> 0	-
क	किराय एवं अन्य व्यय	1,01,44,715	1,20,97,052
ख	स्थानांतरण पर प्राप्त सेवानिवृत्ति लाभ	1,69,58,031	1,69,58,031
ग	मार्च-22 के लिए एन.पी.एस. प्रावधान	96,85,441	85,68,754
घ	मार्च-22 के लिए पेंशन प्रावधान	9,39,602	12,69,219
<u>لەر</u>	मार्च-22 के लिए योजना, गैर-योजना के अनुबंध कर्मचारियों के वेतन के लिए प्रावधान	1,01,84,076	57,38,337
च	अन्य	1,29,59,154	1,29,59,154
छ	ए एस-15 के अंतर्गत देयता	1,17,55,73,239	1,08,04,32,822
	कुल(आ)	1,23,64,44,258	1,13,80,23,369
	कुल(अ+आ)	1,51,61,21,152	1,51,91,74,067

अनुसूची 3(ए) - प्रायोजित परियोजनाएँ

परियोजना का नाम	आरंभिक शेष	वर्ष के दौरान आवर्तियाँ	वर्ष के दौरान वसूली	कुल	वर्ष के दौरान व्यय	वर्ष के दौरान अन्य भुगतान	अंतिम शेष
	37,28,940	28,19,769	1	65,48,709	15,28,109	1	50,20,600
यूएनएफपीए परियोजना	64,23,184	4,14,39,554		4,78,62,738	4,18,05,546	ł	60,57,192
आईसीएमआर परियोजना	9,86,775	17,08,322	1	26,95,097	11,76,843	1	15,18,254
पीएमएमएमएनएमटीटी निधि-बीएचयू	16,034	3,40,000	1	3,56,034	3,56,034	1	I
सामाजिक नेतृत्व निधि- यूनिसेफ (यूएनआईसीईएफ) एवं	61,000	7,32,000	1	7,93,000	7,93,000	I	
रिस्क कम्यूतिकेशन एवं कम्यूनिटी एंगैजमेन्ट स्ट्रैटजी फंड-यूनिसेफ एवं मान	ı	18,40,000	1	18,40,000	7,10,000	,	11,30,000
एफडीपी - परियोजना फंड	43,864	1,86,000	T	2,29,864	1,90,839	1	39,025
उन्नत भारत अभियान (यूवीए) फंड	Ĩ	50,000	I	50,000	I	1	50,000
एमईआईटीवाई परियोजना	I	52,35,000	1	52,35,000	5,31,799		47,03,201
	1,12,59,797	5,43,50,645	1	6,56,10,442	4,70,92,170		1,85,18,272

अनुसुची 3(बी) - प्रायोजित अध्येताबृत्ति एवं छात्रवृत्ति

अंतिम शेष

(राशि-रु.)

नामे

जमा

नामे

जमा

भाम

आरंभिक शेष

प्रायोजक का नाम

क्र.स.

वर्ष के दौरान लेन-देन

1 R.

35,73,354 57,34,248

31,200 31,295

61,692

21,60,894

95

21,292 40,400

> ı ŧ ŧ

21,39,697 जमा

विश्वविद्यालय अनुदान आर्योग-अध्येतावृत्ति

~ 2

अन्य-छात्रवृत्ति केव

35,64,154 57,03,851

(चाशि-रु.)

अनुसूची 3(सी) - अनुदान/सहायता

(राशि-रु.) 58,895 -9,33,88,178 7,94,71,662 1,45,44,94,000 8,86,58,369 1,44,53,66,188 1,53,87,54,366 1,53,40,24,557 ī योजना का कुल 2,54,10,459 2,54,10,459 2,54,10,459 2,54,10,459 ï ï कैम्पस कनेक्ट विशेष योजनाएँ 10,000 10,000 10,000 10,000 खेल उपकरण I, 1 1 ī. XII योजना जीडीए -33,49,720 -33,49,720 -33,49,720 -33,49,720 1 1 ł 1 यू.जी.सी.हारा -2,67,55,373 8,10,05,948 1,11,74,94,000 1,19,84,99,948 1,19,84,99,948 1,22,52,55,321 I I ĩ वेतन 29,20,00,000 18,35,73,474 -10,84,26,526 18,35,73,474 31,34,99,045 -12,99,25,571 1 आवर्ती 58,895 8,48,21,501 4,50,00,000 12,98,80,396 4,12,22,027 8,86,58,369 4,12,22,027 ı अनावर्ती (पूँजी अनुदान) शुन्य सरकार भारत द्वारा घटाना : यूजीसी/भारत सरकार की शेष घटाना : राजस्व व्यय के लिए उपयोग सी.पी.डब्ल्यू.डी. द्वारा(प्रतिदाय) जमा घटाना : पूंजीगत व्यय हेतु प्रयुक्त(ए) जोडना : वर्ष के दौरान प्राप्तियां विवरण यूजीसी से प्राप्त अनुदान कुल अग्रेनीत शेष (सी) किया गया (बी)\* राशि की बापसी अग्रानीत शेष वापसी शेच ---ŝ S 9 တ 2  $\infty$ क्र.सं. 4 2

### मौलाना आज़ाद नेशनल उर्दू यूनिवर्सिंटी, हैदराबाद परिसंपति अनुसूची-4

			सकल ब्लॉक	लॉक						नेट ब्लॉक	लॉक
<del>स.</del> स.	i. परिसंपत्ति शीर्ष (ऐसेट्स हेड)	01-04-2021 को आरंभ	जोडना	घटाना	अंतिम शेष	मूल्यह्रास आरंभिक श्रेष	वर्ष के लिए मूल्यहास	घटाना	कुल मूल्यहास	01-04-2022 को नेट ब्लॉक	01-04-2021 को नेट ब्लॉक
-	भूमि	53,49,906	3	1	53,49,906	18,39,590	1,31,608	1	19,71,198	33,78,708	35,10,316
2	स्थल विकास	2,71,13,439	j	6	2,71,13,439	1,01,12,675	5,42,269	ī	1,06,54,944	1,64,58,495	1,70,00,764
3	भवन	2,58,24,33,582	51,54,88,898	i	3,09,79,22,480	83,58,40,590	6,19,58,452	1	89,77,99,042	2,20,01,23,438	1,74,65,92,992
4	सडकें एवं पुल	2,34,99,934	I	1	2,34,99,934	62,37,748	4,69,999	1	67,07,747	1,67,92,187	1,72,62,186
5	टयूबवेल एवं जलापूर्ति	5,45,10,054	1	ł	5,45,10,054	2,12,23,890	10,90,200	3	2,23,14,090	3,21,95,964	3,32,86,164
9	विद्युत स्थापना एवं उपकरण	5,61,33,306	22,420	4	5,61,55,726	2,80,54,217	28,07,786	1	3,08,62,003	2,52,93,723	2,80,79,089
~	यंत्र एवं मशीनें	31,25,036	1	1	31,25,036	28,14,051	1,56,251	Ĩ	29,70,302	1,54,734	3,10,985
∞	वैज्ञानिक एवं प्रयोगशाला उपकरण	3,82,07,304	42,86,387	,	4,24,93,691	1,57,56,484	33,99,494	1	1,91,55,978	2,33,37,713	2,24,50,820
6	कार्यालयी उपकरण	17,71,63,868	39,71,290	1,40,002	18,09,95,156	12,23,43,560	1,35,74,638	40,479	13,58,77,719	4,51,17,437	5,48,20,308
10	खेल उपकरण	36,04,697	17,640	1	36,22,337	18,99,782	2,89,786	ĩ	21,89,568	14,32,769	17,04,915
1		23,30,53,935	1,36,26,166	f	24,66,80,101	22,73,33,455	4,93,04,195	4,19,28,155	23,47,09,495	1,19,70,606	57,20,480
12	फर्नीचर, मरम्मत एवं फ़िटिंग	21,69,53,131	96,95,465	1	22,66,48,596	10,23,49,637	1,69,98,644	1	11,93,48,281	10,73,00,315	11,46,03,494
13	वाहन	78,64,244	1	1	78,64,244	61,24,277	7,86,424	27,259	68,83,442	9,80,802	17,39,967
14	पुस्तकालय पुस्तकें एवं वैज्ञानिक पत्रिकाएं	7,79,92,089	1,65,31,292	19,62,081	9,25,61,300	5,51,46,981	92,54,131	1,45,496	6,42,55,616	2,83,05,684	2,28,45,108
15	निम्न मूल्य परिसंपत्ति	76	T	1	76	ω	4	1	12	64	68
ת	कुल :	3,50,70,04,601	56,36,39,558	21,02,083	4,06,85,42,076	1,43,70,76,945	16,07,63,881	4,21,41,389	1,55,56,99,437	2,51,28,42,639	2,06,99,27,656
16	पूँजी कार्य जारी	94,25,68,895	26,80,91,106	51,54,88,898	69,51,71,103	T	- T 	í		69,51,71,103	94,25,68,895
			सकल ब्लॉक	त्रॉक						नेट ब्लॉक	नॉक
क.स.	अ मूर्त परिसंपत्ति	01-04-2021 को आरंभ	जोडना	घटाना	अंतिम शेष	मूल्यह्रास आरंभिक श्रेष	वर्ष के लिए मूल्यह़ास	घटाना	कुल मूल्यहास	01-04-2022 को नेट ब्लॉक	01-04-2021 को नेट ब्लॉक
-	पेटैंटस एवं कॉपीराइट	1	I	1	1	ı	1	1	1	1	ł
7	कंप्यूटर सॉफ्टवेयर	84,28,740	* 35,920	1	84,64,660	84,28,739	20,77,425	21,46,135	83,60,029	1,04,631	-
ო	ई-पत्रिकाएँ	24,53,214	19,62,081	1	44,15,295	9,86,286	23,54,742	1	33,41,028	10,74,267	14,66,928
	कूल अ	1,08,81,954	19,98,001	1	1,28,79,955	94,15,025	44,32,167	21,46,135	1,17,01,057	11,78,898	14,66,929
	कुल योग	4,46,04,55,450	83,37,28,665	51,75,90,981	4,77,65,93,134	1,44,64,91,970	16,51,96,048	4,42,87,524	1,56,74,00,494	3,20,91,92,640	3,01,39,63,480

हैदराबाद	
उर्द यनिवर्सिटी,	Than the
45 m	TTA
नेशनल	gunn.
आजाद	2
मौलाना	

				to the second								
	P 201 - 0		सकल	सकल ब्लाक							नेट ब्लोक	लीक
क्ष.	परिसपति शोर्ष (ऐसेट्स हेड)	01-04-2021 को	जोडना	घटाना	अंतिम शेष	मूल्यहास आरंभिक	मल्यहास की दर	वर्ष के लिए	घटाना	केल मल्यहास	01-04-2022 को	01-04-2021 하
		आरभ				शेष		मूल्यहास		S. 4. 101	नेट ब्लॉक	नेट ब्लॉक
-	भूमि	53,07,581	ï	•	53,07,581	18,39,590		1,31,608	1	19,71,198	33,36,383	34,67,991
2	स्थल विकास	2,71,13,439		1	2,71,13,439	1,01,12,675		5,42,269	•	1,06,54,944	1,64,58,495	1,70,00,764
co	भवन	2,32,63,97,446	17,17,86,137	1	2,49,81,83,583	78,82,82,267		4,99,63,674	I	83,82,45,941	1,65,99,37,642	1,53,81,15,179
4	सड़कें एवं पुल	2,34,07,926	1	1	2,34,07,926	62,35,908		4,68,159	1	67,04,067	1,67,03,859	1,71,72,018
2	टयूबवेल एवं जलापूर्ति	5,45,10,054	1	I	5,45,10,054	2,12,23,890		10,90,200	1	2,23,14,090	3,21,95,964	3,32,86,164
9	विद्युत स्थापना एवं उपकरण	5,12,49,297	22,420	t	5,12,71,717	2,63,60,711		25,63,586	1	2,89,24,297	2,23,47,420	2,48,88,586
~	यंत्र एवं मशीन	30,91,172	ı	I	30,91,172	28,04,757		1,54,558	1	29,59,315	1,31,857	2,86,415
ω	वैज्ञानिक एवं प्रयोगशाला उपकरण	2,32,93,241	41,74,287	ī	2,74,67,528	88,54,170		21,97,402	1	1,10,51,572	1,64,15,956	1,44,39,071
თ	कार्यालयी उपकरण	14,78,68,221	37,15,435	1,40,002	15,14,43,654	10,30,25,073		1,13,58,276	ľ	11,43,83,349	3,70,60,305	4,48,43,148
8biv	8biv बिल उपकरण	27,86,953	17,640		28,04,593	12,72,949	8.00	2,24,367		14,97,316	13,07,277	15,14,004
	कंप्यूटर एवं सहायक उपकरण	17,33,96,944	1,32,55,299	T	18,66,52,243	16,79,29,951		3,73,47,949	2,94,76,301	17,58,01,599	1,08,50,644	54,66,993
12	फर्नीचर, मरम्मत एवं फिटिंग	16,74,44,162	86,44,860	T	17,60,89,022	7,54,88,557		1,32,06,677	1	8,86,95,234	8,73,93,788	9,19,55,605
13	वाहन	12,89,876	1	I	12,89,876	11,81,510		1,28,987	27,259	12,83,238	6,638	1,08,366
14	पुस्तकालय पुस्तके एवं वैज्ञानिक पत्रिकाएँ	6,22,60,356	1,62,47,697	19,62,081	7,65,45,972	4,12,75,394	10.00	76,54,597		4,89,29,991	2,76,15,981	2,09,84,962
15a	निम्न मूल्य परिसंपत्ति	-			1	1		1		1	. 1	I
	कुल :	3,06,94,16,668	21,78,63,775	21,02,083	3,28,51,78,360	1,25,58,87,401		12,70,32,309	2,95,03,560	1,35,34,16,150	1,93,17,62,210	1,81,35,29,267
16	पूँजी कार्य जारी	59,49,39,572	23,06,10,632	17,17,86,137	65,37,64,067	1				ľ	65,37,64,067	59,49,39,572
			सकल	सकल ब्लॉक							नेट ब्लॉक	नॉक
क्र.सं	अमूर्त परिसंपत्ति	01-04-2021 को आरंभ	जोडना	घटाना	अंतिम शेष	मूल्यहास आरंभिक ओष		वर्ष के लिए मल्यटाम	घटाना	कुल मूल्यहास	01-04-2022 को चेन ब्लॉक	01-04-2021 को <u>केन ल्लॉक</u>
-	पेटेंटस एवं कॉपीराइट	•			1			-		,	-	1
7	कंप्यूटर सॉफ्टवेयर	45,72,786	35,920		46,08,706	45,72,786	40.00	18,43,482	18,79,808	45,36,460	72,246	E
e	ई-पत्रिकाएँ	24,53,214	19,62,081		44,15,295	9,86,286	40.00	23,54,742		33,41,028	10,74,267	14,66,928
	<u>कुल</u>	70,26,000	19,98,001	-	90,24,001	55,59,072		41,98,224	18,79,808	78,77,488	11,46,513	14,66,928
	क्ति योग	3,67,13,82,240	45,04,72,408	17,38,88,220	3,94,79,66,428	1,26,14,46,473		13,12,30,533	3,13,83,368	1,36,12,93,638	2,58,66,72,790	2,40,99,35,767

			σ.		अनुसूचा 4वा गर-याजना	गर-याजना					2
			सक	सकल ब्लॉक						8 UF	<u>त</u> ाफ
क्र.स.	परिसंपत्ति शीर्ष (ऐसेट्स हेड)	01-04-2021 को आरंभ	जोडना	घटाना	अंतिम शेष	मूल्यह्रास आरंभिक शेष	वर्ष के लिए मूल्यहास	घटाना	कुल मूल्यहास	01-04-2022 को नेट ब्लॉक	01-04-2021 को नेट ब्लॉक
+	₽ I	1	1	1	I	1	1	т	1	1	1
- 0	E IF					,	I	I	1	1	3
2	स्थल विकास	-	1	1							
£	भवन	1	1	1	1	1	1	1	I	1	
4	सड़के एवं पुल	I	I	1	1	Ţ	1	т	1	1	3
5	टयुबवेल एवं जलापूर्ति	1	I	I	1	ſ	1	Ĩ	T	I	1
9	सिवरेज़ एवं जलनिकासी	1	T	1	1	1	1	1	1	1	I
2	विद्यत स्थापना एवं उपकरण	I	8	T	I	1	1	1	1		I
∞	यंत्र एवं मशीन	I	1	L	1	I	1	1	1	1	1
6	वैज्ञानिक एवं प्रयोगशाला उपकरण					-	1	1	1	I	I
01	meane fleeder	16 16 200	1 1	( )	16.16.200	15,35,463	1,21,215	40,479	16,16,199	1	80,737
	41418181818181	2 46 600			2 46 629	2 46 629	1		2,46,629	ľ	1
=	कप्यूटर एव सहायक उपकरण	2,40,023			20,01,0	10 20 780	211532	'	21 54 312	7.06.112	9,20,644
12	फर्नीचर, मरम्मत एवं फिटिंग	28,60,424	-	ſ	Z8,bU,4Z4	19,09,100	2,14,002		10°+0'+0	08 454	1 23 433
13	वाहन	2,49,790	1	1	2,49,790	1,26,357	R/R,9/9	1	000,10,1	30,404	001,04,1
14	पुस्तकालय पुस्तके एवं वैज्ञानिक पत्रिकाएं	1	1	I	1	I	I	I	Ĩ	1	1
15	निम मल्या परिसंपत्ति	1		1	1	1	I	Т	1	I	1
2		49,73,043	1	•	49,73,043	38,48,229	3,60,726	40,479	41,68,476	8,04,567	11,24,814
16		1	Ĩ	ī	I	1		1	I	1	•
2			सक	सकल ब्लॉक						ਜਟ	नटब्लाक
क्र.स.	अमूर्त परिसंपत्ति	01-04-2021 को आरंभ	जोडना	घटाना	अंतिम शेष	मूल्यहास आरंभिक शेष	वर्ष के लिए मूल्यहास	घटाना	कुल मूल्यहास	01-04-2022 को नेट ब्लॉक	01-04-2021 को नेट ब्लॉक
-	पिटेंटस एवं कॉपीराइट	1	'		1	I	1	•	1	I	1
2	कंप्यूटर सॉफ्टवेयर	•	•	I	1	1	1	1	1	T	
3	ई-पत्रिकाएँ	î	•	1	•	1	•	1	•	1	1
	्र ; कुल :	1	•	•		8		•	T		-
	हुल योग	49,73,043		3	49,73,043	38,48,229	3,60,726	40,479	41,68,476	8,04,567	11,24,014

मौलाना आज़ाद नेशनल उर्दू यूनिवर्सिटी, हैदराबाद अनसची 4वी गैंप-योजना मौलाना आज़ाद नेशनल उर्दु यूनिवर्सिटी, हैदराबाद परि*सं*पनि अनुसूची-4 डी-अन्य परिमंपनियाँ

					पारमपात्त अनुसूच। ।	गारमभात्रा अनुसूचा-स ७१-अन्य भारमभाराचा ।	41				मेर स्यॉक	je
			सकल ब्लॉक	<b>ॉ</b> क								
क.स.	परिसंपत्ति शीर्ष(ऐसेट्स हेड)	01-04-2020 को आरंभ	जोडना	घटाना	अंतिम शेष	मूल्यह्रास आरंभिक श्रेष	मूल्यहास की दर	वर्ष के लिए मूल्यहास	घटाना	कुल मूल्यहास	01-04-2021 को नेट ब्लॉक	01-04-2020 को नेट ब्लॉक
-	भ्रमि	42,325			42,325	<	0.00	I		1	42,325	42,325
	र्भ म्थल निकाम	1				ł	2.00			1	1	
4 6	रवथा विनगरा भारत केल	25.60.36.136	34,37,02,761	1	59,97,38,897	4,75,58,323	2.00	1,19,94,778		5,95,53,101	54,01,85,796	20,84,77,813
0 4	मचरा उर्थ सडके एवं पल	92.008			92,008	1,840	2.00	1,840		3,680	88,328	90,168
· .	रग्रबवेल एवं जलापति	1			1			I		'		•
<u>ی</u> ا	्रेनन्स २५ न्या हो। विद्यत स्थापना एवं उपकरण	48,84,009			48,84,009	16,93,506	5.00	2,44,200		19,37,706	29,46,303	31,90,503
2	यंत्र एवं मशीन	33.864			33,864	9,294	5.00	1,693		10,987	22,877	24,570
. ∞	वैज्ञानिक एवं प्रयोगशाला उपकरण	1,49,14,063	1,12,100		1,50,26,163	69,02,314	8.00	12,02,092		81,04,406	69,21,757	80,11,749
d	ज्यातियास्य साम्य	2.76.79.447	2,55,855	T	2,79,35,302	1,77,83,025	7.50	20,95,147		1,98,78,172	80,57,130	98,96,422
n 5	कावालवा ठवचारण स्रोद्य उपाकरणा	8.17.744	-		8,17,744	6,26,833	8.00	65,419		6,92,252	1,25,492	1,90,911
2	שמיויטי זהן שבונה מנושיות	5.94.10.362	3,70,867	1	5,97,81,229	5,91,56,875		1,19,56,246	1,24,51,854	5,86,61,267	11,19,962	2,53,487
- 6	फर्जुटर ९५ तहाचन ठवनरन फर्नीचर घरमात गर्व फिरिंग	4,66,48,545	10,50,605	1	4,76,99,150	2,49,21,300		35,77,435	1	2,84,98,735	1,92,00,415	2,17,27,245
4 4	वाटन	63,24,578			63,24,578	48,16,410	10.00	6,32,458		54,48,868	8,75,710	15,08,168
4	पारुग पुस्तकालय पुस्तके एवं वैज्ञानिक ० ँ	1,57,31,733	2,83,595	I	1,60,15,328	1,38,71,587	100	15,99,534	1,45,496	1,53,25,625	6,89,703	18,60,146
1	पात्रकाए <u>भिन्न सन्तर्भा</u> ति	76			76	000	5.00	4		12	64	. 68
<u>c</u>	।नम्र मूल्य पारतपात <u>जन्</u> यः	43.26.14.890	34.57.75.783	1	77,83,90,673	17,73,41,31		3,33,70,846	1,25,97,350	19,81,14,811	58,02,75,862	25,52,73,575
10	ਤੂਕ . ਇਸ ਵਾਸੀ ਕਾਰੀ	34 76 29 323	3 74 80 474	34 37 02 761	4.14.07.036	1		1		I	4,14,07,036	34,76,29,323
2	र्या नगच आरा			सकल	सकल ब्लॉक						नेट ब्लॉक	ॉक
		01-04-2020 को आरंभ	जोडना	घटाना	अंतिम शेष	मूल्यहास आरंभिक श्रेष		वर्ष के लिए मूल्यहास	घटाना	कुल मूल्यहास	01-04-2021 को नेट ब्लॉक	01-04-2020 को नेट ब्लॉक
	4सी-अमूर्त परिसंपनियाँ											b
-	पेटेंटस एवं कॉपीराइट	1	T	1	1	1		1	£	1	1	
2	कंप्यटर सॉफ्टवेयर	38,55,954	I		38,55,954	38,55,953	40.00	2,33,943	2,66,327	38,23,569	32,385	-
3	ू इ-पत्रिकाएँ		1		1	1	40.00	1	1	1	1	1
	क्तितः	38,55,954	•	I	38,55,954	38,55,953		2,33,943	2,66,327	38,23,569	32,385	-
	कुल योग	78,41,00,167	38,32,56,257	34,37,02,761	82,36,53,663	18,11,97,268		3,36,04,789	1,28,63,677	20,19,38,380	62,17,15,283	60,29,02,899

12

## <u>अनुसूची 5 : निर्धारित/धर्मस्व-निधियों से निवेश</u>

(राशि-रु.)

क्र.सं.	विवरण	चालू वर्ष	गत वर्ष
. 1	केन्द्र सरकार की प्रतिभुतियों में	· ·	-
2	राज्य सरकार की प्रतिभूतियों में	-	-
3	अन्य अनुमोदित प्रतिभूतियाँ	-	
4	शेयर	-	-
5	ऋण-पत्र तथा प्रतिज्ञापत्र	-	-
6	बैंकों के साथ अवधि जमा	13,18,48,270	13,59,92,321
7	अन्य (निर्दिष्ट किए जाएंगें)	-	
	कुल	13,18,48,270	13,59,92,321

## अनुसूची 5 (ए) निर्धारित/धर्मस्व-निधियों से निवेश(निधिवार)

(राशि-रु.) निधि चालू वर्ष गत वर्ष क्र.सं. 10,15,65,271 6,49,43,429 1 सच्चर 2 दक्कन अध्ययन केन्द्र \_ 3 आवासीय कोचिंग अकादमी \_ ---ओ बी सी अन्दान \_ 4 \_ 2,68,16,115 3,41,70,045 5 योजनाएँ धर्मस्व निधि निवेश 1,46,930 2,57,005 6 3,99,41,796 7 अन्य 13,18,48,270 13,59,92,321 कुल

#### अनुसूची 6- निवेश - अन्य

(राशि-रु.) गत वर्ष विवरण चालू वर्ष क्र.सं. केन्द्र सरकार की प्रतिभुतियों में \_ 1 राज्य सरकार की प्रतिभूतियों में -.... 2 अन्य अन्मोदित प्रतिभूतियाँ ----3 \_ शेयर -4 ऋण-पत्र तथा प्रतिज्ञापत्र -----5 बैंकों के साथ अवधि जमा --6 अन्य (निर्दिष्ट किए जाएंगें) --7

# <u>अनुसूची 7 - चालू परिसंपत्तियाँ</u>

•	<u> </u>		(राशि-रु.)
क्र.सं.	विवरण	चालू वर्ष	गत वर्ष
1	स्टॉक:		
क	भण्डार तथा पुर्जे (स्टोर्स एवं स्पेयर्स)	-	-
ख	फुटकर उपकरण	-	
ग	प्रकाशन	-	-
घ	प्रयोगशाला रसायन, उपभोग्य सामग्रियां तथा कांच के बने पदार्थ	-	
<u>छ</u> .	निर्माण सामग्री	-	-
च	इलेक्ट्रिकल सामग्री	-	-
छ	स्टेशनरी	_	
স	जलापूर्ति सामग्री	-	-
2	विवध देनदार :		
क	छह महीने से अधिक की अवधि के लिए बकाया ऋण	-	-
ख	अन्य	-	-
3	रोकड़ एवं बैंक शेष	-	
क	रोकड़ शेष	20,34,842	25,46,091
ख	अनुसूचित बैंकों के साथ शेष		
i	चालू खातों में	51,122	51,122
ii	अवधि जमा खातों में	13,11,44,700	3,94,02,554
iii	बचत जमा खातों में	59,07,19,248	84,41,96,018
iv	एस्क्रो (निलंब) खातों में	-	3,79,80,000
	कुल	72,19,15,070	92,16,29,694
ग	गैर-अनुसूचित बैंकों के साथ शेष		
i	अवधि जमा खातों में	-	
ii	बचत जमा खातों में		
4	डाकघर - जमा खातें	-	-
	<u>क</u> ुल	72,39,49,912	92,41,75,785

#### <u>अनुसूची 7ए- बैंक खातों का विवरण</u>

(राशि-रु.)

.सं.	बैंक खाता संख्या	बैंक का नाम	उद्देश्य/योजना का नाम	अंतिम शेष
I	बचत खाता संख्या			
1	187901000000022	आई ओ बी	डीडीई रसीद	16,32,15,264
2	187901000001101	आई ओ वी	योजना स्कीम	3,92,33,378
3	187901000000024	आई ओ वी	सच्चर योजना	88,34,937
4	187901000000001	आई ओ बी	गैर योजना	10,29,53,309
5	187901000001100	आई ओ बी	आवासीय कोचिंग अकादमी	16,30,505
6	187901000002554	आई ओ वी	अध्येतावृत्तियाँ	3,81,234
7	187901000000473	आई ओ वी	विश्वविद्यालय अतिथि गृह	67,47
8	187901000002601	आई ओ बी	एम ए के पीठ	22,95.67
9	187901000000023	आई ओ वी	विलीन योजनाएँ	3,66,19,28
10	18790100000830	आई ओ वी	ए एस सी(एचआरडीसी)	38,93,304
10	187901000000030	आई ओ बी	एमआरपी	37,25,18
12	187901000002750	आई ओ वी	दक्कन अध्ययन	96,79,05
13	187901000000311	आई ओ वी	ओवीसी	67,03.87
14	187901000002011	आई ओ वी	एएससी(एचआरडीसी)	3,46,48
15	187901000008330	आई ओ बी	वेतन एवं व्यक्तिगत दावें	8.85,93,09
16	187901000008331	आई ओ वी	पुनरावर्ती	2,19,40,06
17	187901000008332	आई ओ वी	गैर-पुनरावर्ती	1,74,27,84
18	187901000008660	आई ओ वी	पॉलिटेकनीक कडपा	30.78,87
19	187901000008661	आई ओ बी	पॉलिटेकनीक कटक	2,15,95,62
20	187901000008662	आई ओ बी	आईटीआई कटक	1,81,46
20	187901000008542	आई ओ बी	डीडीई भुगतान	1,59,23,56
21	6524932763	इंडियन बैंक	पेमेंट गेटवे(नियमित पाठ्यक्रम शुल्क रसीदें)	51,14,73
23	6559622105	इंडियन बैंक	पेमेंट गेटवे(डीडीई पाठ्यक्रम शुल्क रसीदें)	59,38,77
24	6550289046	आईडीवीआई वैंक	छात्रावास शुल्क	63,27,59
25	0432104000235952	आईडीवीआई वैंक	यूएनएफपीए परियोजना	67,41,53
26	187901000009456	आई ओ बी	आईसीएमआर परियोजना	15,18,25
27	187901000009453	आई ओ वी	आईएससीसीआर इम्प्रेस	6,64
28	187901000009927	आई ओ वी	एमईआईटीवाई परियोजना	47,03,20
29	10671301062	आर वी आई	ट्रेजरी सिंगल अकाउंट	1,20.49.00
		 कुल		59,07,19,24
11	चालू खातें	3		
1	187902000000060	आई ओ बी	पेमेंट गेटवे(नियमित पाठ्यक्रम शुल्क रसीदें)	51,12
111	अनुसूचित बैंकों के साथ सावधि डीडीई सावधि जमा	ो जमा		12,98,63,57
2	अन्य सावधि जमा			12,81,12
		कुल		13,11,44,70
IV	एस्क्रो खाता			1
1	1369201000927		हेफा एस्क्रो खाता 1	-
2	1369201000928	कैनरा बैंक	हेफा एस्क्रो खाता 2	
3	1369201000929	कनरावक	हेफा एस्क्रो खाता 3	_
4	1369201000930		हेफा एस्क्रो खाता 4	-
		कुल		-
		कुल योग		72,19,15,0

## <u>अनुसूची 8 -ऋण, अग्रिम तथा जमा</u>

(राशि-रु.)

.

क्र.सं.	विवरण	चालू वर्ष	गत वर्ष
1	कर्मचारियों को अग्रिम : (ब्याज रहित)		
क	वेतन	· -	
ख	त्यौहार अग्रिम	68,000	19,39,000
ग	चिकित्सा अग्रिम	14.61.825	-
ঘ	विशेष अग्रिम		-
डुः	अन्य अग्रिम	1,69,900	7.57.287
2	कर्मचारियों को लंबी अवधि अग्रिम : (ब्याज सहित)		
क	वाहन ऋण	13.60,102	16.28.517
ख	गृह ऋण	-	
ग	कंप्यूटर अग्रिम	54.13,266	67,13,064
3	अग्रिम एवं अन्य धनराशि को नकद या वस्तु के रूप में बसूल करना या मूल्य	के लिए प्राप्त :	
क	पूंजी खाते पर	-	
ग्व	आपूर्तिकर्ता को	-	-
ग	अन्य	76,07,760	87,14,503
4	पूर्वदत्त व्यय		
क	वीमा, मरम्मत एवं अन्य	3.12,723	2,21,797
5	जमा		
क	वीएसएनएल एवं सीपीडब्ल्यूडी के साथ कार्य जमा	10,16,33,962	13,22,03,429
ख	1 जीवीपीएस कनेक्शन	-	-
ग	टेलीफोन	2,57,073	2,55,218
ঘ	पट्टा किराया	15,56,506	15,56,506
ङः	बिजली	50.13,921	50.23.921
च	संबंधन जमा	26,000	26,000
ন্থ	गैस	38,255	38.255
স	डीडीई जमा	10,000	10,000
झ	जमानती जमा	9,03,279	10.41.079
স	एनआईमीएसआई के साथ जमा	1,01,51,541	1.01.51.541
ਣ	सीपीडब्ल्यूडी एवं अन्य एजेन्सियों के साथ मरम्मत हेतु जमा	96.95.973	96.95.973
6	अर्जित आय :		
क	निर्धारित/धर्मस्व-निधियों से निवेश पर	32,12,394	51.89,944
ख	निवेश पर-अन्य	20.33,292	20,84,866
ग	ऋण एवं अग्रिम पर	24,40,450	18,17,283
ঘ	अन्य (अप्राप्त आय देय शामिल)		
7	अन्य-यूजीसी/प्रायोजित परियोजनाओं से प्राप्त चालू परिसंपत्ति	L	
क	प्रायोजित परियोजनाओं में नामे शेष	-	
ख	प्रायोजित अध्येतावृत्ति तथा छात्रवृत्ति में नामे शेष	-	
ग	प्राप्य अन्दान	15.66.80.944	10.84.26.526
ঘ	यूजीसी से प्राप्य करने योग्य अन्य अनुदान-हिन्दी, आई.पी.योजनाएं एवं सीएसएसईआईपी आदि	11.15.56.217	9.24.76.880
डुः	प्रायोजित संगोष्ठियों एवं कार्यशालाओं में नामे शेष	2,08,358	1.78.358
8	प्राप्य दावे		
	कुल	42,18,11,741	39,01,49,947

	मौलाना आज़ाद नेशनल उर्दू यृ	्निवसिटी, हेदराबाद	
	अनुसूची-9 अकादमि	क आवर्तियाँ	
			(राशि-रु.)
क्र.सं.	विवरण	चालू वर्ष	गत वर्ष
<u>क्रा</u> दमि			
		2,10,33,069	1,97,34,184
1	शिक्षा शुल्क प्रवेश शुल्क	18,01,365	17,42,397
23	प्रवश शुल्क नामांकन शुल्क		
	नामाकन शुल्क पुस्तकालय प्रवेश शुल्क	10,91,700	10,96,100
 5	पुस्तकालय प्रवरा सुल्क प्रयोगशाला शुल्क	19,28,400	18,68,450
	प्रयोगसाला सुल्क कला एवं शिल्प शुल्क		
6 7	कला एव रिल्प रुल्क पंजीयन शुल्क	54,160	
8		-	
<u> </u>	पाठ्यक्रम शुल्क विशेष शुल्क	12,46,679	
9	Least state of the second state of the	2,71,55,373	2,44,41,13
गरीक्षा	कुल	2,11,00,010	
	प्रवेश परीक्षा शुल्क	_	
10		29,62,015	28,51,66
11	परीक्षा शुल्क डिग्री, अंक-पत्र, प्रमाण-पत्र शुल्क	1,13,700	4,88,64
12		30,75,715	33,40,31
27-17 ()7	कुल	30,73,710	
अन्य शुर			
13	पहचान पत्र शुल्क	51,42,390	56,34,48
14	जुर्माना/विविध शुल्क	51,42,590	
15	चिकित्सा शुल्क	-	
16	परिवहन शुल्क	62,23,200	
17	छात्रावास शुल्क		4,95,60
18	खेल शुल्क	4,85,600	4,90,00
19	छात्र संघ शुल्क	4,66,300	4,79,60
20	इंटरनेट शुल्क	4,88,300	1,53,20
21	विलंब शुल्क	14,082	7,88
22	पुस्तकालय जुर्माना		67,70,76
	कुल	1,27,62,627	07,70,70
	ों की बिक्री		
23	प्रवेश फार्म की विक्री		EQ 70 21
24	पाठ्यक्रम, प्रश्न-पत्रों,प्रवेश फार्म की विक्री	57,74,868	58,79,21
	कुल	57,74,868	58,79,21
	उप-कुल (1 से 29)	4,87,68,583	4,04,31,42
घटानाः	हेफा मियाद ऋण के 10% का पुनर्भुगतान	75,96,000	75,96,00
	कुल	4,11,72,583	3,28,35,42
अन्य श्	ल्क आवर्तियां	-	
25	शुल्क आवर्तियां-डीडीई	3,47,08,126	5,65,06,12
26	अन्य शुल्क आवर्तियां		F 05 00 41
	कुल	3,47,08,126	5,65,06,12
	कुल योग	7,58,80,709	8,93,41,55

(राशि-रु.)

मौलाना आज़ाद नेशनल उर्दू यूनिवर्सिटी, हैदराबाद अनुसूची-10 अनुदान / आर्थिक सहायता

							(113-6.)
विवरण				भारत सरकार से			-
	पुनरावर्ती	वेतन	कुल राजस्व	अनावर्ती (पूंजी)	हेफा	चालू वर्ष कुल	गत वर्ष
अग्रानीत शेष	-10,84,26,526	8,10,05,948	-2,74,20,578	8,48,21,501	3,41,82,000	9,15,82,923	-15,59,82,951
जोडना: वर्ष के दौरान प्राप्तियां	29,20,00,000	1,11,74,94,000	1,40,94,94,000	4,50,58,895	6,83,64,000	1,52,29,16,895	1,78,76,31,596
केल	18,35,73,474	1,19,84,99,948	1,38,20,73,422	12,98,80,396	10,25,46,000	1,61,44,99,818	1,63,16,48,645
घटाना : यजीसी को प्रतिदाय	I	1	1	1	1	1	I
शेष	18,35,73,474	1,19,84,99,948	1,38,20,73,422	12,98,80,396	10,25,46,000	1,61,44,99,818	1,63,16,48,645
घटाना : पूंजीगत व्यय के लिए प्रयक्त	I	1	1	8,86,58,369	10,25,46,000	19,12,04,369	13,55,28,449
शेष	18,35,73,474	1, 19, 84, 99, 948	1,38,20,73,422	4,12,22,027	1	1,42,32,95,449	1,49,61,20,196
घटाना : राजस्व व्यय के लिए प्रयक्त	31,34,99,045	1,22,52,55,321	1,53,87,54,366	1	I	1,53,87,54,366	1,40,45,37,273
अग्रेनीत शेष	-12,99,25,571	-2,67,55,373	-15,66,80,944	4,12,22,027	-	-11,54,58,917	9,15,82,923

# <u>अनुसूची 11 - निवेश से आय</u>

			•		(राशि-रु.)
	विवरण	निर्धारित	।/धर्मस्व निधि	अन	न्य निवेश
क्र.सं.	विवरण	चालू वर्ष	गत वर्ष	चालू वर्ष	गत वर्ष
1	व्याज				
क	सरकारी प्रतिभूतियों पर	-	-	-	_
ख	अन्य प्रतिज्ञा पत्र/ ऋण पत्र	_	-	-	-
2	अवधि जमा पर व्याज	-	38,91,326	21,16,977	5,09,227
3	आय अर्जित किन्तु अवधि जमा पर देय नहीं	32,12,394	45,78,752	-	20,84,866
4	वचत बैंक खातों पर व्याज	17,94,126	27,40,751	1,62,35,834	1,13,11,043
5	अन्य(निर्दिष्ट)	-	-	-	-
	कुल	50,06,520	1,12,10,829	1,83,52,811	1,39,05,136
6	निर्धारित/धर्मस्व निधि में स्थानांतरित	50,06,520	1,12,10,829	-	-
5	शेष	-	-	1,83,52,811	1,39,05,136

# <u>अनुसूची 12 : अर्जित ब्याज</u>

Contractor and a subsection of the			(राश-रु.)
क्र.सं.	विवरण	चालू वर्ष	गत वर्ष
1	अनुसूचित बैंकों के साथ बचत खातों पर	-	_ 1
2	ऋणों पर	_	-
क	कर्मचारी/स्टाफ	6,29,597	10,566
ख	अन्य	-	-
3	देनदार एवं अन्य प्राप्य पर	-	
	कुल	6,29,597	10,566

(राशि-रु.)

अनुसूची 13: अन्य आय	T
---------------------	---

	•		(गाशि-रु.)
क्र.सं.	विवरण	चालू वर्ष	गत वर्ष
	भूमि तथा भवनों से आय		
1	अतिथियों से छात्रावास कमरे का किराया	1,43,200	2,65,840
2	अनुज्ञा(लाइसन्स) शुल्क	9,05,991	10,36,829
3	प्रेक्षागृह/खेल के मैदान/सम्मलेन केन्द्र इत्यादि का भाड़ा	-	-
4	बिजली शुल्क	17,44,057	22,35,878
5	जल शुल्क	2,28,824	2,13,830
	कुल	30,22,072	37,52,377
7	अतिथि गृह आवर्तियां	14,37,984	7,06,708
8	अन्य आय		
क	परामर्श से आय	7,00,424	- 1
ख	आर टी आई शुल्क	1,070	2,330
ग	आवेदन पत्र की बिक्री(भर्ती)	9,27,553	1,39,029
घ	विविध आवर्तियां(बेकार फार्म की बिक्री आदि)	8,295	-
• ड़	परिसंपत्ति के निष्कासन से लाभ		6,50,000
च	संस्थानों से अनुदान, दान	21,000	-
छ	पुराने समाचार पत्रों की बिक्री	9,176	62,000
ज	डे केयर प्रभार	29,800	19,500
झ	कर्मचारियों से चिकित्सा योगदान संचित	35,28,292	3,00,182
স	अन्य आय-अन्य	16,53,900	
		68,79,510	25,55,650
	कुल	1,13,39,566	70,14,735

		in the second	
	मौलाना आज़ाद नेशनल उ	र्दू यूनिवर्सिटी, हैदराबाद	* <b>.</b>
	अनुसूचि 14 -पू	र्व अवधि आय	
14 I			<u>(गाशि-रु.</u> )
क्र.सं.	विवरण	चालू वर्ष	गत वर्ष
1	अकादमिक आवर्तियां	-	69,315
2	निवेश से आय	8,91,019	-
3	अर्जित व्याज	-	-
4	गत वर्षों में बनाए गए विपर्यास प्रावधान	-	84,43,425
5	गत वर्ष के अतिरिक्त मूल्यह्रास को वापस लिखना	-	-
6	गत वर्ष के व्यय का विपर्यास	-	-
7	घटाना :- गत वर्ष की आय का विपर्यास	-	· _
8	अन्य निधि देयता का विपर्यास	-	-
9	अन्य आय	8,951	
	कुल	8,99,970	85,12,740

## अनुसूची 15 - स्टाफ भुगतान एवं लाभ, स्थापना व्यय

	<u>अनुसूचा 15 - स्टाफ भुगतान एव</u>	<u>लाम, त्यापगा ज्यप</u>	
		6	(राशि-रु.)
क्र.सं.	विवरण	चालू वर्ष	गत वर्ष
1	वेतन व भत्ते - गैर शैक्षणिक	32,63,59,050	29,24,74,746
2	वेतन व भत्ते - शैक्षणिक	82,43,59,482	70,03,31,313
3	भत्ते एवं बोनस	2,665	27,41,589
4	एन पी एस में नियोक्ता द्वारा योगदान	10,99,73,438	10,30,58,469
5	सेवानिवृत्ति एवं सेवानिवृत्ति लाभ	1,45,77,680	1,25,42,421
6	एलटीसी सुविधा	2,15,02,450	89,50,190
7	चिकित्सा सुविधा	1,97,69,940	1,00,51,666
8	बाल शिक्षा भत्ता	1,91,83,000	1,86,91,921
9	आर्जित अवकाश भुनाना	4,90,728	4,49,577
10		7,02,675	-
11	मानदेय	12,87,969	12,01,198
12	यात्रा भत्ता/मंहगाई भत्ता व्यय (विशेषज्ञ)	31,418	32,95,555
13	अंशकालिक कर्मचारियों एवं अकादमिक परामर्शदाताओं को वेतन	1,25,06,925	50,89,892
14	अनुबंध कर्मचारियों को वेतन	11,07,77,874	8,88,00,351
15	े सेवानिवृत्त कर्मचारियों के पेंशन का भुगतान	1,04,88,106	83,08,133
16	सफ़ाई(हाउसकीपिंग) प्रभार	2,47,53,432	2,39,14,337
17	सुरक्षा प्रभार	2,84,40,835	2,97,02,758
18	ड बाग-बानी	36,96,298	47,65,708
	कुल योग	1,52,89,03,965	1,31,43,69,824

핵위터핵위터·································			g
핵% 대핵 भेच्युटीपूंजीगत मूल्य54,24,09,7035,68,52,645पूंजीगत मूल्य-54,24,09,7035,68,52,645ज)54,24,09,7035,68,52,645ज)54,24,09,7035,68,52,645अनुसार प्रावधान की62,24,61,5025,60,57,109ग)8,00,51,799-7,95,536ग)8,00,51,799-7,95,536			21121-5.
पूजीगत मूल्य54,24,09,7035,68,52,645पूजीगत मूल्यत्व)54,24,09,7035,68,52,645जनुसार प्रावधान की54,24,09,7035,68,52,645अनुसार प्रावधान की62,24,61,5025,60,57,109ग)8,00,51,799-7,95,536तेपूर्ति	ग्रेच्युटी	छट्टी भुनाना	कुल
पूंजीगत मूल्य-54,24,09,7035,68,52,645ज)54,24,09,7035,68,52,645जनसार प्रावधान की62,24,61,5025,60,57,109ग)8,00,51,799-7,95,536ग)8,00,51,799-7,95,536	5,68,52,645	48,11,70,474 1,08,	1,08,04,32,822
: वर्ष के दौरान वास्तविक भुगतान(ख) : वर्ष के दौरान वास्तविक भुगतान(ख) I शेष 31-03-2021 ग(क-ख) -2022 को बीमांकिक मूल्यांकन के अनुसार प्रावधान की 54,24,09,703 5,68,52,645 कता है(घ) -2022 को बीमांकिक मूल्यांकन के अनुसार प्रावधान की 62,24,61,502 ह,60,57,109 ते वर्ष में किए जाने का प्रावधान(घ-ग) हे वर्ष में किए जाने का प्रावधान(घ-ग) ते वर्ष में बोगदान ने वर्त कर्मचारियों को चिकित्सा प्रतिपूर्ति 	1		ı
) 5,68,52,645 54,24,09,703 5,68,52,645 53,03,7109 5,60,57,109 62,24,61,502 5,60,57,109 7,95,536 7,00,51,799 -7,95,536 7,00,51,799 -7,95,536 7,00,51,799 -7,95,536 7,00,51,799 7,00,51,795 7,00,51,799 7,509 7,500	5,68,52,645	48,11,70,474 1,08,	1,08,04,32,822
54,24,09,703     5,68,52,645       रुसार प्रावधान की     62,24,61,502     5,60,57,109       8,00,51,799     -7,95,536       रूति     -     -			3
मुसार प्रावधान की 62,24,61,502 5,60,57,109 62,24,61,502 5,60,57,109 7,95,536 7,95,556 7,95,556 7,95,556 7,95,556 7,95,556 7,95,556 7,95,556 7,95,556 7,95,556 7,95,556 7,95,556 7,95,556 7,95,556 7,95,556 7,9	5,68,52,645	48,11,70,474 1,08,	1,08,04,32,822
8,00,51,799     -7,95,536       पूर्ति     -	5,60,57,109	49,70,54,628 1,17,	1,17,55,73,239
8,00,51,799     -7,95,536       पूर्ति     -			
कित्सा प्रतिपूर्ति	-7,95,536	1,58,84,154 9,	9,51,40,417
	-	I	I
		1	I
इ. सेवानिवृत्ती कर्मचारेया पर गृह-नगर की यात्रा	5	I	I
उ. लिंक बीमा भूगतान जमा		I	I
<i>ਯ</i> (अ+आ+इ+ई+ਤ) 8,00,51,799 -7,95,536	-7,95,536	1,58,84,154 9	9,51,40,417

# अनुसूची 16- अकादमिक व्यय

<u>(गाशि-म.)</u>

	1		चालू वर्ष								
क्र.सं.	विवरण	डीडीई	पुनरावर्ती	कुल	गत वर्ष						
			2,15,988	2,15,988	3,54,109						
1	प्रयोगशाला व्यय		-	· -	-						
2	क्षेत्र कार्य/सहभागिता	10,56,378	5,41,098	15,97,476	18,10,159						
3	संगोष्ठी/कार्यशाला	10,50,570	4,29,802	4,29,802	2,50,947						
4	अतिथि संकाय को भुगतान	-	22,10,460	82,86,474	57,64,470						
5	परीक्षा	60,76,014	1,72,800	1,72,800	1,93,250						
6	छात्र कल्याण व्यय		2,13,590	2,71,304	2,11,600						
7	प्रवेश व्यय	57,714	2,15,590	2,71,001	-						
8	दीक्षांत व्यय	-	1,24,633	1,24,633	1,19,058						
9	अंशदान व्यय	-	1,24,033	1,24,000	-						
10	जे.आर.एफ/एस.आर.एफ भुगतान	-	-		-						
11	छात्रों में पुस्तकों का निःशुल्क वितरण	-	-	4 00 05 038	1,62,39,411						
12	गैर-नेट अध्येतावृत्ति	-	1,86,85,038	1,86,85,038							
	एसएलएम-डीडीई	1,05,93,488	-	1,05,93,488							
13		19,34,199	1,82,946	21,17,145	21,37,308						
14	अन्य <b>कुल</b>	1,97,17,793	2,27,76,355	4,24,94,148	2,70,80,312						

#### <u>अनुसूची-17 - प्रशासनिक एवं सामान्य व्यय</u>

(राशि-रु.)

			चालू वर्ष		c		
क्र.सं.	्विवरण	डीडीई	पुनरावर्ती	कुल	गत वर्ष		
क. मूलभूत	त सुविधाएँ						
1	विजली एवं ऊर्जा	4,17,993	1,49,68,901	1,53,86,894	1,28,60,724		
2	जल शुल्क	13,606	1,11,84,120	1,11,97,726	1,12,07,655		
3	वीमा	-	1,29,303	1,29,303	11,121		
4	किराया एवं कर (संपत्ति कर सहित)	51,93,762	82,70,566	1,34,64,328	1,34,84,897		
ख. संचार	-						
5	डाक एवं टेलीग्राम	22,79,565	1,38,642	24,18,207	11,94,744		
6	टेलीफोन एवं इंटरनेट शुल्क	2,56,155	2,56,155 17,88,980 20,45,135				
ग. अन्य							
7	मुद्रण एवं लेखन सामग्री	12,79,503	19,14,152	31,93,655	20,00,124		
8	यात्रा एवं सवारी व्यय	3,24,660	1,88,211	5,12,871	73,930		
9	अतिथि सत्कार	56,768	3,32,420	3,89,188	1,88,416		
10	लेखा-परीक्षा व्यय	_	1,46,668	1,46,668	×		
11	प्रोफेशनल प्रभार	-	21,240	21,240	5,68,050		
12	विज्ञापन एवं प्रचार-प्रसार	50,141	15,47,596	15,97,737	28,29,667		
13	मैगज़ीन एवं पत्रिका	59,855	18,87,723	19,47,578	1,20,897		
14	अन्य	4,56,551	1,00,45,555	67,68,613			
	कुल	1,03,88,559	5,21,07,526	6,24,96,085	5,29,86,889		

# मौलाना आज़ाद नेशनल उर्दू यूनिवर्सिटी, हैदराबाद <u>अनुसूची-17 ए - प्रशासनिक व्यय-अन्य</u>

	विवरण	डीडीई	पुनरावर्ती	कुल
क्र.सं.		1,000.00	5,84,471.00	5,85,471
1	ममारोह एवं रीति	-	-	-
2	द्यात्रावास व्यय	-	11,39,746.00	11,39,746
3	वैठक व्यय	-	-	-
4	सांस्कृतिक कार्यक्रम व्यय		1,55,680.00	1,55,680
5	डिश टी.वी.प्रभार	-	11,000.00	11,000
6	कर्मचारी प्रशिक्षण व्यय		-	-
7	पूछताछ व्यय		-	-
8	जेनरेटर डीजल व्यय		15,10,493.00	15,10,493
9	गैम व्यय		12,84,904.00	12,84,904
10	अतिथि गृह व्यय		2,40,643.00	2,40,643
11	स्वास्थ्य केन्द्र उपभोज्य	-	-	
12	अस्पताल व्यय			-
13	व्याज, विलंब शुल्क एवं जुर्माना		9,90,670.00	9,90,670
14	विधिक प्रभार		5,142.00	5,142
15	समझौता ज्ञापन व्यय		29,767.00	29,767
16	एन.एस.डी.एल.प्रभार	-	20,101.00	
17	पुस्तकों की जिल्दबन्दी	-	54,822	54,822
18	भर्ती व्यय	-	2,51,173	2,51,173
19	कार्यालय का स्थानांतरण	-	89,859	89,859
20	खेल-कूद से संबंधित व्यय	-		
21	छात्र संघ चुनाव	-		63,788
22	अंशदान व्यय	-	63,788	00,700
23	निविदा/सूचना व्यय	-	-	1,14,997
24	टी.वी.शूटिंग प्रभार	-	1,14,997	30,50,212
25	प्रशासनिक व्यय- अन्य	4,45,167.00	26,05,045	4,67,188
26	कोविड व्यय	10,384.00	4,56,804	
20	कुल योग	4,56,551.00	95,89,004.00	1,00,45,555.00

(राशि-रु.)

# <u>अनुसूची-18 - परिवहन व्यय</u>

		· · ·			(राणि-रु.)
			चालू वर्ष		गत वर्ष
क्र.सं.	विवरण	डीडीई	पुनरावर्ती	कुल	-1.(1 -1 -1
1	वाहन (संस्थान द्वारा स्वामि				
	चालू व्यय	74,225	6,87,817	7,62,042	6,05,264
ख	मरम्मत एवं रख-रखाव	-	31,785	31,785	1,71,778
ग	बिमा व्यय	2,333	8,933	11,266	1,51,664
2	किराए/ठेके पर लिए गए वाहन	-	-	-	-
3	किराए पर लिए वाहन(टैक्सी) का व्यय	-	3,150	3,150	96,169
	कुल	76,558	7,31,685	8,08,243	10,24,875

# <u>अनुसूची-19 - मरम्मत एवं रख-रखाव</u>

			चालू वर्ष									
क्र.सं.	विवरण	डीडीई	पुनरावर्ती	कुल	गत वर्ष							
1	मरम्मत एवं रख-रखाव-भवन	-	17,09,636	17,09,636	9,31,216							
2	मरम्मत एवं रख-रखाव-											
	फर्नीचर,मरम्मत एवं उपकरण	2,55,155	9,79,265	12,34,420	12,49,468							
3	मरम्मत एवं रख-रखाव-कंप्यूटर	31,490	11,86,790	12,18,280								
4	मरम्मत एवं रख-रखाव-इलैक्ट्रीकल रख-रखाव	-	98,58,249	98,58,249	97,84,110							
5	मरम्मत एवं रख-रखाव-अन्य	-	33,534	33,534								
	कुल	2,86,645	1,37,67,474	1,40,54,119	1,28,10,159							

#### अनुसूची 20 - वित्त लागत

1	State of the second					(राग्रि-रु.)
	क्र.सं.	विवरण		<u> </u>		
			डीडीई	पुनरावर्ती	कल	गत वर्ष
Contraction of the	1	वैंक प्रभार	80	5,836	5,916	9,263
				Contraction of the second s		0,200

#### <u>अनुसूची 21 - अन्य व्यय</u>

(गणि-रु.) शूच्य

## <u>अनुसूची 22 : पूर्व अवधि व्यय</u>

			चालू वर्ष		(राणि-रु.)
क्र.सं.	विवरण	डीडीई	पुनरावर्ती	कुल	गत वर्ष
l. स्थाप	ना व्यय		I		
1	भविष्य निधि में योगदान			-	-
2	सेवानिवृत्ति एवं सेवानिवृत्ति लाभ			-	2,93,578
3	मानदेय		3,000	3,000	18,292
4	अंशकालिक कर्मचारियों एवं अकादमिक परामर्शदाताओं को वेतन	1,07,77,780		1,07,77,780	72,70,729
5	अनुबंध कर्मचारियों को वेतन	27,419	9,100	36,519	
6	वेतन एवं प्रतिदान(वैजिज़)			-	-
7	हाउस कीर्पिंग प्रभार		23,02,662	23,02,662	1,19,419
8	सरक्षा प्रभार		36,99,032	36,99,032	88,50,224
9	वाग-वानी		8,27,142	8,27,142	15,970
10 11	चिकित्सा व्यय			-	-
12	<u>बोनस एवं भत्ते</u> यात्रा एवं महंगाई भत्ता व्यय		·····		~
13	यात्रा एव महगाइ सता व्यय अन्य			-	37,990
	कुल	1,08,05,199	68,40,936	1,76,46,135	1,66,06,202
।।. अक	ादमिक व्यय				
1	संगोष्ठी/कार्यशाला	1,75,472	51,350	2,26,822	22,22,376
2	परीक्षा	1,13,16,181	14,057	1,13,30,238	37,51,803
3	गैर-नेट अध्येतावृत्ति		10,32,000	10,32,000	18,550
4	ण्य.एल.एम-डीडीई	3,52,866	10,02,000	3,52,866	2,17,671
5	शैक्षणिक भ्रमण व्यय	0,02,000			29,000
6	अतिथि संकाय को भुगतान		77,633	77,633	20,000
7	अत्य समय का मुगतान अन्य		5,16,000	5,16,000	8,19,766
	कुल	1,18,44,519	16,91,040	1,35,35,559	70,59,166
111 J.	<u>। उपा</u> ासनिक व्यय	1,10,44,010	10,01,040	1,00,00,000	10,00,100
1	विजली एवं ऊर्जा	37,429	6,22,767	6,60,196	2,29,832
2	जल प्रभार	3,187	19,076	22,263	19,048
3	किराया एवं कर (संपत्ति कर सहित)	-82,813	45,83,475	45,00,662	12,86,962
4	ाकराया एव पर (संपार कर साहत) डाक एवं टेलीग्राम	26,732	39,792	66,524	5,95,640
5	िडाक एव टलाग्राम टेलीफोन एवं इंटरनेट प्रभार	50,358	2,69,735	3,20,093	2,15,525
6	्टलाफान एव इटरनट प्रमार मुद्रण एवं लेखन सामग्री	2,67,770	2,15,436	4,83,206	4,87,636
7	and an a first second	19,812	2,15,450		77,910
	यात्रा एवं सवारी व्यय		-	19,812	
9	अतिथि सत्कार	18,427	70,242	88,669	60,770
9	विज्ञापन एवं प्रचार-प्रसार		-		1,82,109
10		17.010	15.050	00 774	
10	<u>मैगज़ीन एवं पत्रिकाएं</u>	17,912	15,859	33,771	33,713
11	छात्रावास व्यय	17,912 -	15,859	33,771	
11 12	छात्रावास व्यय भवन वीमा	-			-
11	छात्रावास व्यय भवन वीमा अन्य	- - 1,20,052	- - 3,88,019	- - 5,08,071	1,08,57,775
11 12 13	छात्रावासं व्यय भवन वीमा अन्य कुल	-			-
11 12 13	छात्रावास व्यय भवन वीमा अन्य कुल देवहन व्यय	- - 1,20,052	- - 3,88,019 62,24,401	5,08,071 67,03,267	1,08,57,775 1,40,46,920
11 12 13	छात्रावासं व्यय भवन वीमा अन्य कुल	- - 1,20,052	- 3,88,019 62,24,401 22,172	5,08,071 67,03,267 22,172	1,08,57,775 <b>1,40,46,920</b> 19,181
11 12 13 IV. परि 1	छात्रावास व्यय भवन वीमा अन्य कुल देवहन व्यय चालू व्यय कुल	1,20,052 4,78,866	- - 3,88,019 62,24,401	5,08,071 67,03,267	1,08,57,775 1,40,46,920
11 12 13 IV. परि 1	द्धात्रावास व्यय भवन वीमा अन्य कुल रेवहन व्यय चालू व्यय कुल मत एवं रख-रखाव	1,20,052 4,78,866	- 3,88,019 62,24,401 22,172	5,08,071 67,03,267 22,172	1,08,57,775 <b>1,40,46,920</b> 19,181
11 12 13 IV. परि 1	छात्रावास व्यय भवन वीमा अन्य कुल रेवहन व्यय चालू व्यय चालू व्यय कुल मत एवं रख-रखाव मरम्मत एवं रख-रखाव-फर्नीचर, मरम्मत एवं	1,20,052 4,78,866	- 3,88,019 62,24,401 22,172	5,08,071 67,03,267 22,172	1,08,57,775 <b>1,40,46,920</b> 19,181
<u>11</u> <u>12</u> <u>13</u> IV. परि <u>1</u> V. मरग 1	छात्रावास व्यय भवन वीमा अन्य कुल रेवहन व्यय चालू व्यय चालू व्यय कुल मत एवं रख-रखाव मरम्मत एवं रख-रखाव-फर्नीचर, मरम्मत एवं उपकरण	- 1,20,052 4,78,866 - - - 35,263	- 3,88,019 62,24,401 22,172 22,172 73,986	5,08,071 67,03,267 22,172 22,172 1,09,249	1,08,57,775 1,40,46,920 19,181 19,181 6,79,368
11 12 13 IV. परि 1 V. मरम 1 2	छात्रावास व्यय भवन वीमा अन्य कुल रेवहन व्यय चालू व्यय चालू व्यय कुल मत एवं रख-रखाव मरम्मत एवं रख-रखाव-फर्नीचर, मरम्मत एवं उपकरण मरम्मत एवं रख-रखाव-कंप्यूटर	- 1,20,052 4,78,866 - -	- 3,88,019 62,24,401 22,172 22,172 73,986 2,050	- 5,08,071 67,03,267 22,172 22,172 22,172 1,09,249 10,950	1,08,57,775 1,40,46,920 19,181 19,181 6,79,368 12,514
<u>11</u> <u>12</u> <u>13</u> <u>IV. परि</u> <u>1</u> <u>V. मर</u> ग <u>1</u>	छात्रावास व्यय भवन वीमा अन्य कुल रेवहन व्यय चालू व्यय चालू व्यय कुल मत एवं रख-रखाव मरम्मत एवं रख-रखाव-फर्नीचर, मरम्मत एवं उपकरण	- 1,20,052 4,78,866 - - - 35,263	- 3,88,019 62,24,401 22,172 22,172 73,986	5,08,071 67,03,267 22,172 22,172 1,09,249	1,08,57,775 1,40,46,920 19,181 19,181 6,79,368

#### अनुसूची-23: महत्वपूर्ण लेखा नीतियाँ

#### <u>।. आयः</u>

अ) छात्रों से संचित किए गए शुल्क का हिसाब नकद आधार पर किया गया।

आ) अन्य आय :

1. बचत खातों पर ब्याज का हिसाब उसी तिथि में किया जाएगा जिस तिथि को बैंक में जमा होगा।

2. अवधि जमा पर ब्याज का हिसाब प्रोद्धवन के आधार पर किया जाएगा।

3. विविध सामग्री एवं रद्दी की बिक्री का हिसाब नकद के आधार पर किया जाएगा।

4. कोई अन्य आय जो ऊपर उल्लेखित नहीं है उसका हिसाब नकद के आधार पर किया जाएगा।

 उत्पन्न हुए अन्य संसाधनों को विश्वविद्यालय आय के रूप में माना जाएगा जो कि विश्वविद्यालय द्वारा अप्रत्यक्ष व्यय के अवलंब की भरपाई करने हेतु और अनुसूची 9 तथा 13 के अंतर्गत दर्शाया गया है, जैसे.लागू हो।

#### <u>II. व्यय</u> :

प्रोद्भवन के आधार पर सभी व्यय का हिसाब किया जाएगा। हालांकि, निम्नलिखित का नकद के आधार से हिसाब किया जाएगा।

क) वेतन की बकाया राशि/ अन्य व्यय का पुनः निर्धारण/पूर्वव्यापी संशोधन से उत्पन्न, यदि कोई, गत वर्ष से संबंधित कोई भी।

ख) बाल शिक्षा भत्ता या अन्य कोई भत्ता, जो दावों की सीमा तक कर्मचारियों को देय है, प्राप्त नहीं हुए।

ग) व्यक्तिगत दावें जैसे एल टी सी, टी ए, चिकित्सा दावें की सीमा में, पहले के दावें उपलब्ध नहीं है।

घ) प्रत्येक मद के प्रति रु.5,000/- तक की पूर्वदत्त व्यय की सीमा का हिसाब उसी वित्तीय वर्ष में किया जाएगा जिसमें उसका व्यय किया गया है।

ङ) परीक्षाओं, संगोष्ठियों तथा बैठकों के संचालन पर किए गए सभी आकस्मिक वं परिणामी व्यय को व्यय के रूप में संबंधित प्रमुखों के अंतर्गत वर्गीकृत किया जाता है।

#### <u>III. सरकारी अनुदान</u>ः

- क) सभी राजस्व अनुदानों का हिसाब आय के आधार पर किया जाएगा, जिस वर्ष से संबंधित है।
- ख) विभिन्न सरकारों द्वारा स्वीकृत राजस्व अनुदान लेकिन वित्तीय विवरणों की तिथि तक संवितरित नहीं किया गया है, उस वर्ष में आय के रूप में हिसाब किया गया है।
- ग) विभिन्न सरकारों द्वारा मंजूर किए गए पूंजीगत अनुदान जिनका हिसाब संबंधित पूंजीगत निधि के अंतर्गत किया जाएगा।
- घ) विशिष्ट अनुसंधान परियोजनाओं से संबंधित अनुदानों को विश्वविद्यालय के खातों की पुस्तकों में देयता के रूप में माना जाता है जब तक कि उसका निपटान नहीं हो जाता।

#### <u>IV. मूल्यह्वास</u>ः

मानव संसाधन विकास मंत्रालय द्वारा निर्दिष्ट , विश्वविद्यालय की परिसंपत्ति का मूल्यह्रास किया गया है।

#### <u>V. परिसंपत्तियाँ</u>ः

क) अचल परिसंपत्तियों की लागत इसके क्रय मूल्य एवं उपयोग और इसके कार्य करने की स्थिति के लिए उसी परिसंपत्ति की आरोप्य लागत।

ख) अचल परिसंपत्तियों का हिसाब परंपरागत लागत विधि के अंतर्गत किया जाता है।

ग) निपटान पर वित्तीय विवरण से अचल संपत्ति को निकाल दिया जाता है।

घ) निःशुल्क अर्जित की गई परिसंपत्ति का मूल्य इसके मूल्य के अभाव में रु.1/- के हिसाब से अंकित मूल्य पर होता है।

#### <u>VI. प्रावधान</u> :

विगत घटनाओं से उत्पन्न वित्तीय विवरण की तिथि को मौजूदा वर्तमान दायित्वों से उपलब्ध अनुमानों के आधार पर अभिज्ञात किया गया। अनुमानों के संबंध में प्रावधानों के निर्वहन में उत्पन्न होने वाले विचलन को पूर्व अवधि प्रभार के रूप में लिया जाता है।

#### VII. कर्मचारी हितलाभ :

कर्मचारियों के सेवानिवृत्ति लाभों के संबंध में प्रावधान जीवनांकिक मूल्यांकन के आधार पर किए जाते हैं जैसा कि एएस -15 में है।

#### <u>VIII. आकस्मिक देयता</u> :

निम्नलिखित को आकस्मिक देयताओं के रूप में लिया जाएगा।

क)विश्वविद्यालय के खिलाफ लंबित कानूनी विवादों के वित्तीय निहितार्थ।

ख)विश्वविद्यालय द्वारा आपूर्तिकर्ताओं, विक्रेताओं के दावों को प्राप्त किया गया परन्तु स्वीकार नहीं किया गया।

#### <u>IX. निवेश</u>:

दीर्घ कालीन निवेश उनके अधिग्रहण मूल्य पर किए गए।

#### <u>X. अन्य</u> :

क) तीन वर्षों की लंबित अवधि में अभुक्त देनदारियों को दावे की अंतिम तिथि से आय में वापस लिखा जाना।

ख) विद्यार्थियों को वापस किया जाने वाला बयाना जो यदि विद्यार्थी द्वारा तीन शैक्षणिक वर्षों की अवधि के भीतर दावा नहीं करने पर जब्त कर लिया जाएगा।

ग) वित्तीय विवरणों में आज की तिथि के अनुसार पूंजीगत जारी कार्य का हिसाव खातों के आधार पर किया जाता है। यथा सीपीडब्ल्यूडी का फॉर्म 65

वित्त अधिकारी

#### अनुसूची - 24: आकस्मिक देयताएँ तथा लेखा पर टिप्पणियाँ

#### अ) आकस्मिक देयताएँ:

क्र.सं.	विवरण	राशि-रु.(करोड़ में)
1	डीडीई अध्ययन सामग्री प्रिंटिंग के लिए मणिपाल प्रिंटर्स से दावा	1.22
2	परीक्षा शाखा के लिए गोपनीय सामग्री की छपाई	0.24
3	आवासीय एवं गैर-आवासीय भवनों का निर्माण	0.97
	कुल	2.43

#### आ) लेखा पर टिप्पणियाँ:

- लेखा का प्रारूप : दिनांक 17.04.2015 को प्राप्त पत्र सं.29-4/2012-आईएफडी को देखने से पता चलता है कि मानव संसाधन विकास मंत्रालय, नई दिल्ली, द्वारा निर्धारित प्रारूप को विश्वविद्यालय के वार्षिक लेखा में अपनाया गया है। इस पत्र में निर्धारित अनुसूचियों को विश्वविद्यालय के विशिष्ट लेन-देन के संबंध में उपयुक्त समायोजन करने के द्वारा अपनाया गया है।
- II. रखरखाव अनुदान का प्रतिपादन : विश्वविद्यालय अनुदान आयोग, विश्वविद्यालय के निर्धारित वजट अनुमानों के अनुसार उपयोग के लिए किश्तों में रखरखाव अनुदान जारी करता है।
- III. विश्वविद्यालय की संपत्तियों के विवरण के लिए संलग्नक तालिका-I देखें।
- IV. उच्च शिक्षा वित्तपोषण एजेंसी (हेफ़ा) विंडो III के अंतर्गत मंजूरी सं. 27-5/2019-मीयू-I दिनांक 04.11.2019 के अंतर्गत शिक्षा मंत्रालय ने नौ चल रहे भवन, चारदीवारी तथा परिसर विकास परियोजनाओं (जिसमें यूजीसी द्वारा आंशिक रूप से गैर-आवर्ती अनुदान के माध्यम से शिक्षा मंत्रालय द्वारा सावधि ऋण की मंजूरी से पहले वित्त पोषित किया गया है) के संबंध में 75.96 करोड़ रुपये का सावधि ऋण स्वीकृत किया। हेफ़ा स्वीकृत ऋण के अनुसार, शिक्षा मंत्रालय ऋण के मूल पुनर्भुगतान का 90% एवं विश्वविद्यालय द्वारा विश्वविद्यालय को अनुदान के रूप में लिए गए ऋण पर ब्याज जारी करेगा तथा विश्वविद्यालय अपनी आंतरिक प्राप्तियों से ऋण के मूलधन का 10% भुगतान करेगा।
- V. सेवानिवृत्ति लाभ : 31.03.2022 तक रु.117.57 करोड़ की बीमांकिक मूल्यांकन राशि(अर्जित अवकाश नकदीकरण रु.49.71 करोड़, ग्रेच्युटी रु.5.61 करोड़, पेंशन रु.62.25 करोड़) के अनुसार अर्जित अवकाश नकदीकरण, ग्रेच्युटी तथा पेंशन के हिसाब से संचयी प्रावधान प्रदान किए गए है। यद्यपि. वास्तविक सेवानिवृत्ति लाभों को यू.जी.सी. द्वारा वर्ष-दर-वर्ष के आधार पर आवश्यकता के अनुसार वित्त पोपित किया जाता है।

- VI. 01.01.2004 के बाद नियुक्त हुए सभी अधिकारी एन.पी.एस. पद्धति के अंतर्गत लाये गये हैं, जबकि मूल विभागों से प्राप्त आवृत्तियों के विवरण के अनुसार, एन.पी.एस. पद्धति के अंतर्गत आने वाले अधिकारियों को भारत सरकार के नियमों के अनुसार, जी.पी.एफ. में स्थानांतरित किया गया है।
- VII. सी.पी.डब्ल्यू.डी. के द्वारा संबंधित अनुमोदित आवंटन कार्यो पर अधिक व्यय सी.पी.डब्ल्यू.डी. के पास उपलब्ध जमा से मिलान करने के पश्चात समायोजित किया जाएगा तथा आवश्यक अनुमोदन प्राप्त करने के बाद।
- VIII. दिनांक. 17.04.2015 को प्राप्त पत्र सं.29-4/2012-आईएफडी, शिक्षा मंत्रालय के निर्देशों के अनुसार, एन.पी.एस तथा जी.पी.एफ खातों को विश्वविद्यालय की समेकित बैलेंस शीट से विघटित कर दिया गया है और 01.04.2014 से संबंधित खाता बकाया के रूप में अपनाया गया। एन.पी.एस और जी.पी.एफ. खातों के लिए अलग से आवृतियाँ एवं भुगतान खाता, आय एवं व्यय खाता तथा बैलेंस शीट बनाई गई है। राष्ट्रीय पेंशन प्रणाली के अंतर्गत आने वाले कर्मचारियों की संचित शेष राशि परन्तु जो कि पेंशन निधि नियामक विकास प्राधिकरण को हस्तांतरित नहीं की जा सकी स्थायी सेवानिवृत्ति खाता संख्या के आवंटन के लिए एन.पी.एस. खातों हेतु तैयार की गई बैलेंस शीट में प्रदर्शित किया जा रहा है। इसके अतिरिक्त, शेष एन.पी.एम. निधि में कर्मचारियों की संचित शेष तारा रहा है। इसके अतिरिक्त, शेष एन.पी.एम. निधि में कर्मचारियों की संचित को प्रशासनिक कारणों से अंतिम रूप नहीं मिल रहा है कि उन्हें पुरानी पेंशन प्रणाली के अंतर्गत रखा जाए या राष्ट्रीय पेंशन त्रणाली के अंतर्गत।
- IX. विश्वविद्यालय द्वारा पट्टे पर प्राप्त भूमि 30 वर्ष के लिए प्राप्त की गई है. इस पट्टे की इस अवधि तक उसे भट्टे-' खाते में डाल दिया गया है।
- X. शिक्षा मंत्रालय द्वारा निर्धारित दरों के अनुसार मूल्यह्रास प्रदान किया गया है।
- XI. श्रीनगर में आई बाढ़ से हुए घाटे का मूल्यांकन किया जा रहा है।
- XII. परामर्शदाताओं को भुगतान की गई पारिश्रमिकी तथा अनुबंध कर्मचारियों के वेतन को संबंधित योजनाओं के अंतर्गत वर्गीकृत किया गया है।
- XIII. संबंधित प्रधान लेखा शीर्ष के अंतर्गत स्टाफ ऋणों पर अर्जित ब्याज का हिसाब दर्शाया गया।
- XIV. जी.पी.एफ. तथा एन.पी.एस. के संबंध में आवर्तियां एवं भुगतान खाते अलग से तैयार किए गए है।
- XV. गत वर्षों के आंकड़ों को जहां कहीं भी आवश्यक माना गया है, पुनःएकत्र किया गया है।

त्त अधिकार

तालिका - I

31.03.2022 तक विश्वविद्यालय का भूमि स्वामित्व विवरण

अतिक्रमण, यदि कोई	6		5   <sup>5</sup> 85 - 10 - 10 - 1	1	l	l	1
क्या भूमि विश्वविद्यालय के नाम पर है या नहीं	8	²ħē∕	* <u>1</u> .c/	* <del>].</del>	°Tc/	°ħc∕	аľ,
प्रतिवर्ष देय पट्टा किराया	7		प्रतिवर्ष रु.2000/- (अधिग्रहण की तिथि से 30 वर्षों के लिए पट्टा अवधि)		प्रतिवर्ष रु.1565/- (अधिग्रहण की तिथि से 30 वर्षों के लिए पट्टा अवधि)	-	
अधिग्रहण की तिथि	9	23.07.1998	04.03.1999	09.04.2007	26.09.2008	14.05.2008	27.01.2009
स्वामित्व प्रकार, पट्टा या पूर्ण स्वामित्व	5	पूर्ण स्वामित्व	पहा	पूर्ण स्वामित्व	म ज्य	पूर्ण स्वामित्व	पूर्ण स्वामित्व
एकड़ में परिवर्तित(लगभग)	4	200 एकड	02 एकड	l.45 एकड	0.195 ਧ੍ਰੋਸਡ	5.794 एकड	4 एकड
वर्तमान में बूनि स्वामित्व का विवरण	c C	200 एकड	02 <del>एकड</del>	5867 वर्ग मीटर	789.65 वर्ग मीटर	579.6 दशमलव	l हेक्टेयर 60 आर
भूमि के स्थान का नाम	2	मानू मुख्यालय, जिला: रंगारेड्डी तहसील:राजेन्द्र नगर ग्राम: मणिकोंडा, स्थान: गच्चीबौली, हैदराबाद, तेलंगाना	मानूबेंगलोर तहसील : बेंगलोर उत्तर ग्राम : नगरभावी स्थान : ज्ञान भारती कैम्पस, बेंगलोर, कर्नाटक	मानू मॉडल स्कूल,हैदराबाद तहसील :बंडला गुडा, स्थान: फ़ातिमा नगर हैदराबाद, तेलंगाना	मानू, बॅगलोर तहसील: बेंगलोर दक्षिण ग्राम :अबलाहल्ली, नगरभावी स्थान : बीडीएमीए स्थल, बेंगलोर, कर्नाटक	मानू, दरभंगा. जिला : दरभंगा तहमील: हायाघाट. लहेरियासराय ग्राम:चंदनपट्टी म्थान:अशरफ तगर, विहार	मानु औरंगाबाद, तहसील : औरंगाबाद ग्राम : सिंदोण, सहाराष्ट्र
क.सं.	-	<u> </u>	5	°.	4.	٠ ک	0.

अतिक्रमण, यदि कोई	6																																
क्या भूमि विश्वविद्यालय के नाम पर है या नहीं	8	°Tc⁄		ja a		ä	Ĩ J				°ħ	5				*ħ	ē				'n	ē		5		2 7 1.4						ъř	
प्रतिवर्ष देय पट्टा किराया	7						1				Ţ					1					ப் பி	प्रतिवध रु.।/- प्रात सह्य (अधियत्या	रभः (जावप्रहुप	वर्षों के लिग पटा	अवधि)	गनाव) गतित्रर्ग रा/- गति	A10144	105 00 201 A B	1. +102.20.02) Transfirmer	णटा अवशि।			
अधिग्रहण की तिथि	6	18.04.2012					28.00.2012				08 07 2013	C107:70:00				2100 00 00	6107.70.87				2100.00 20	C107.60.17		8	-	25 02 2014						20.03.2014	
स्वामित्व प्रकार, पट्टा या पूर्ण स्वामित्व	2	पूर्ण स्वामित्व				(	पूर्ण स्वामित्व					पूण स्वामत्व		-			पूर्ण स्वामित्व					महा									×	पर्ण स्वामित्व	Ğ
एकड़ में परिवर्तित(लगभग)	4	7.00 एकड़			1		12.50 एकड				0100	एकड़ एकड					0.655 एकड					17.27 एकड		je Na			0.44 UAS					5.02 <del>naiz</del>	
वर्तमान में बूनि स्वामित्व का तितरण	2	7.00 एकइ					100 कनाल					86 दशमलब					65.55 दशमलब					138.15 कनाल					6.44 UAS	ж				507 दशमलब	
भूमि के स्थान का नाम	C	2 मंग्रेज	नगर्तु सम्पर् जिलाःमरादाबाद	तहसील: मंभल	ग्राम:शहज़ादी सराय	स्थान: शहज़ादी सराय, उत्तर प्रदेश	मानू, श्रीनगर,	जिला: बड़गाम	ग्राम : बहगाम	स्थान: पटवाव	जम्मू और कश्मीर	मानू, दरभंगा,	जिला : दरभंगा	तहसील: हायाघाट, लहेरियासराय	ग्राम:चंदनपट्टी	स्थान:अशरफ नगर, बिहार	मानू, दरभंगा,	जिला : दरभंगा	तहसील: हायाघाट, लहेरियासराय	ग्राम:चंदनपट्टी	स्थान∶अशरफ नगर, बिहार	मानू,न्हू,मेवात	जिला : मेवात	तहसील: नूह	ग्राम: पल्ला			जिला: भोपाल	तहमील: हुजुर	ग्राम: पीपलनर	स्थान: पीपलनर		मानु, असनसाल,
क्र.सं.	,	- L		*			8.					9.					10.										12.					61	

जिल तहर्स ग्राम	भूमि के स्थान का नाम 2 जिला: बरधमान तहसील: असनसोल ग्राम: मुडी स्थान: मुडी, पश्चिम बंगाल	वर्तमान में बूनि स्वामित्व का विवरण 3	एकड़ में परिवर्तित(लगभग) 4	स्वामित्व प्रकार, पट्टा या पूर्ण स्वामित्व 5	अधिग्रहण की तिथि 6	प्रतिवर्ष देय पट्टा किराया 7	क्या भूमि विश्वविद्यालय के नाम पर है या नहीं 8	अतिक्रमण, यदि कोई 9
मानू जिल ग्राम आउि	मानू, कटक जिला: कटक तहसील: आठगड़ ग्राम: ब्रजबिहारीपुर स्थान: सीडीए सेक्टर-13 ओडिशा	05 ए <u>कड</u>	05 <del>एक.ड</del>	न्त	02.12.2015	पट्टे की अवधि 99 वर्ष एवं अधिग्रहण की तिथि से प्रीमियम मुक्त	"he	1
मानू, करी जिला: करी तहसील: <sup>उ</sup> ग्राम: चिंत स्थान:सात तेलंगाना	मानू, करीमनगर जिला: करीमनगर तहसील: करीमनगर ग्राम: चिंतकुन्टा स्थान:सातबाहन विश्वविद्यालय तेलंगाना	05 एकड	05 एकड़	पूर्ण स्वामित्व	08.12.2016		ज्यू	
मात् जिल तहसे गाम स्थान् आंध	मानू, कडपा, जिला: वाई.एस.आर, कडपा तहसील: कडपा ग्राम: पुतलमपल्ली स्थान: पुतलमपल्ली	10.15 <del>யுக்</del> .த	10.15 एकड	पूर्ण स्वामित्व	16.03.2017		°ħc/	1
	एकड़ में कुल भूमि		283.333 एकड					

वर्षात 31 मार्च 2022 के लिए आवर्तियां एवं भुगतान खाता

a triffie dir	क मं	आवर्तियां	चाल वर्ष	गत वर्ष	क्र.सं.	भुगतान	चालू वर्ष	गत वर्ष
mmp byth         25,66,011         25,94,660         x.         mumum and         1,100,17,171         1,203,03315         1,203           unum mit         3,63,712         x         unum mate         x         4,10,00,17,160         1,20           unum mit         3,34,02,564         3,64,132         3,64,132         5,65,3315         2,55         5,55,3315         2,55           mum mit         3,34,02,564         3,64,132,20         x         mumm mate         1,35,001         5,65,3305         2,55           unum angun         3,34,00,00         5,166,30,302         x         x         x         1,37,004         3,4           unum angun         3,34,00,00         1,11,24,94,000         1,37,07,04,000         M         wruth a and reference         4,70,122,94         1,1           amm         1,11,24,94,000         1,37,07,04,000         M         wruth a and reference         4,70,422,94         1,1           amm entit         1,11,24,94,000         1,37,07,04,000         M         wruth a and reference         4,70,422,94         1,1           amm entit         1,11,24,94,000         1,11,24,94,000         1,1         wruth a and reference         4,70,422,94         1,1           amm entit         1,11,24,91,00			6		-	제고		
No.         Sec         Sec <td>भ</td> <td>नकडी शेव</td> <td>25,46,091</td> <td>23,94,668</td> <td>સ</td> <td>स्थापना व्यय</td> <td>1,41,00,71,714</td> <td>1,29,51,83,259</td>	भ	नकडी शेव	25,46,091	23,94,668	સ	स्थापना व्यय	1,41,00,71,714	1,29,51,83,259
image of it $591.22$ $51.12$ $51.12$ $51.12$ $51.12$ $51.20.152$ $55.29152$ $55.29162$ $55.2020000$ $55.2000000$ $11.177494000$ $11.77494000$ $11.77494000$ $11.77494000$ $11.77494000$ $11.77494000$ $11.77494000$ $11.77494000$ $11.77494000$ $11.77494000$ $11.77494000$ $11.774910$ $11.774610$ $11.774610$ $11.774610$ $11.774610$ $11.774610$ $11.12223920$ $20.2100000$ <	ব	वेंक शेष	I	55	ল্প	अकादमिक व्यय	4,03,30,375	2,50,20,435
www.maintificity         3.94,02.564         3.64,13,470         w         thrane         thrane         1.37,64,64         3.24,166,016         5.16,53,3637         w         thrane         1.37,64,64         3.33,6916         3.3           weini mithi         3.73,8,000         5.76,53,3637         \$\$	;	1/F	51,122	51,122	म	प्रशासनिक व्यय	5,95,29,152	5,68,46,089
No.         Set 41, 66,016         57, 66, 30,807         x         млллл         1, 66, 17, 409         1, 66, 17, 409         1, 66, 17, 409         1, 66, 17, 409         3, 33, 33, 819         3, 33, 33, 819         3, 33, 33, 819         3, 33, 33, 819         3, 33, 33, 819         3, 33, 33, 819         3, 33, 33, 819         3, 33, 33, 819         3, 33, 33, 819         3, 33, 33, 819         3, 33, 33, 819         3, 33, 33, 819         3, 33, 33, 819         3, 33, 33, 819         3, 33, 33, 819         4, 70, 01, 706         70, 01, 701         70, 01, 70	-   :=	जम्मा स्वातों में	3,94,02,554	3,68,13,479	घ	परिवहन व्यय	7,94,644	10,85,727
(1)         (1)         (1)         (1)         (1)         (2) <td>=   :=</td> <td>वना बातों में बचन खातों में</td> <td>84,41,96,018</td> <td>57,65,39,897</td> <td>hò</td> <td>मरम्मत एव रख-रखाव</td> <td>1,36,17,409</td> <td>96,93,320</td>	=   :=	वना बातों में बचन खातों में	84,41,96,018	57,65,39,897	hò	मरम्मत एव रख-रखाव	1,36,17,409	96,93,320
Nit aggit         Nit aggit         A, 10,01,766         A, 10,01,266         A, 10,01,276         A, 10,01,276         A, 10,01,276         A, 11,228,86,50         A, 10,01,276         A, 11,228,86,50         A, 10,01,276         A, 11,228,86,50         A, 11,228,86,50 <td>≡ .≥</td> <td>यत्रभा वाता में एसको खातों में</td> <td></td> <td>1</td> <td>म</td> <td>पूर्व अवधि व्यय</td> <td>3,83,38,916</td> <td>3,02,46,388</td>	≡ .≥	यत्रभा वाता में एसको खातों में		1	म	पूर्व अवधि व्यय	3,83,38,916	3,02,46,388
Interative         · · · · · · · · · · · · · · · · · · ·	=	प्राप्त अनुदान	1	I	=	निर्धारित/धर्मस्व निधि के एवज में भुगतान	4,70,01,786	4,40,24,425
하         1,1,74,94,000         1,37,07,04,000         N         भ्रांगीलंत अप्रेतां क्षेत्र भाष अप्रां कि अप्रेतां कि एवज में         5,0,445         5           ज्यातती         29,20,00,000         28,20,00,000         V         अप्रां क्षा अप्रा         11,52,88,620         13.           ज्यातती         4,50,00,000         28,20,00,000         V         अप्रां क्षा अप्रा         11,52,88,620         13.           ज्यातती         4,50,00,000         28,20,00,000         VI         अप्रां क्षा अप्रा         11,52,88,620         23.           ज्यात्राती         11,150,387         50,40,00         6,00,00,000         VI         अप्रा         11,52,28,620         23.           गुजाता         24,10,01         1,1,50,387         50,40,00         6,00,000         VII         वेषा संपा क्ष क्षा क्षा ना         11,52,31,687         23.           गुजाता         3,31,616         5,32,403         3,34,31,687         3.         3.           गुजाता         1,82,32,433         5,00         1,82,32,433         3.         3.           गुजाता         1,82,31,687         5,00         1,83         3.         3.         3.           गुजा का प्र प्र संपा संपा क्ष क्ष क्षा क का वा का ना का अप्र         1,82,32,433         3.         3.         3. </td <td>육</td> <td>भारत सरकार से</td> <td>I</td> <td>I</td> <td>≡</td> <td>प्रायोजित परियोजनाओं/योजनाओं एवं संगो8ियों के एवज में भुगतान</td> <td>4,70,42,294</td> <td>1,50,57,329</td>	육	भारत सरकार से	I	I	≡	प्रायोजित परियोजनाओं/योजनाओं एवं संगो8ियों के एवज में भुगतान	4,70,42,294	1,50,57,329
29,20,0000         28,20,0000         V         निक्ष परं जमा         11,52,68,620         13,           जनावती         4,60,0000         6,00,0000         0,1         असुपति परं भुंजी कार्ग वारी         11,52,68,620         33,           गंगजना         11,90,387         11,90,387         11,90,387         11,90,387         31,           गंगजना         11,90,387         2,40,007         6,00,000         6,00,000         8,90,403         31,           गंगजना         11,90,387         50,40,000         11,90,387         53,433         31,           गंगजना         11,91,317,309         11,         34,916,977         23,         31,           गंगजमा         11,822,329,50         1         X         बना प्रं अपिम         34,916,697         23,           गंगजमा         11,817,309         17,         50,40,000         6,83,64,000         6,83,64,000         10,13,77,309         17,           अन अध्र पर आज के प्रांगजमे         11,817,1136         1,82,54,000         6,83,64,000         6,83,64,000         10,13,77,309         17,           अन अध्र पर आज के प्रांग         2,41,681         1,82,54,000         6,83,64,000         5,84,000         6,83,64,000         1,32,34,33         1,31,71,309         17,		बेतन	1,11,74,94,000	1,37,07,04,000	≥	प्रायोजित अध्येतावृत्ति/छात्रवृत्ति के एवज में भूगतान	5,50,445	4,35,800
अत्यासती         4.50,0000         6.00,000         VI         अनुसरित वैभो से साथ अवधि जमा         11,52,86,20           योगवा         11,90,387         -         VII         स्विप परिसापति पर्व प्रंगी मर्य वाप         6,86,32,433         3.3           संपत्ताम्त्रास्त्रीति         11,90,387         -         VII         स्वार परिसापति पर्व प्रंगी मर्य वाप         6,86,32,433         3.3           संपत्ताम्त्रास्त भाभ अनुता         2,44,06,177         50,40,000         VIII         वैधानिक सुपतान के साथ अन्य सुपतान         6,893,64,030         7.1           राज्य अत्यराग्रीप संगठनों मे         2,54,000         KII         वैधानिक सुपाय         34,93,16,697         231           स्व अंतराग्रीप संगठनों मे         1,82,23,295         -         X         जमा प्र्व अंग्रिम         10,13,77,309         77,7309           संतराग्रीप संगठनों मे         1         1,82,53,596         -         X         जमा प्र्व अंग्रिम         10,13,77,309         77,7           संतराग्रिप संगठनों मे         1         1,82,53,596         5,83,64,000         6,83,64,000         6,83,64,000         6,83,64,000         10,13,77,309         77,7           संगाख अंता         1         1,82,83,83         1,83,66,000         5,83,64,000         6,83,64,000         1,83,64,000         5,83,64,000         1,83,64,	:=	पतरावती	29,20,00,000	28,20,00,000	>	निवेश एवं जमा	1	13,70,82,989
비         11,90,387         ···         VII         सिरपसि एव पूली कार्य जा जि. (58,52,433)         3.           प्रचज़ातीग(गामनी)         2,44,08,177         50,40,000         VIII         वैधानिक मुगतान के साथ जन्म पूला (6,85,2,433)         23.           सीगुम्पाचवर्ती         2,44,08,177         50,40,000         VIII         वैधानिक मुगतान के साथ जन्म पुरातान         34,93,16,697         23.           स्राम्पायवर्ती         1,82,23,926         ··         X         वाग पूर्व जीविम         34,93,16,697         23.           स्राम्पायवर्ती         1,82,23,926         ·         X         वाग पूर्व जीविम         34,93,16,697         23.           स्राम्प्रक वर्त्तराग         1,82,23,930         ·         X         वाग पूर्व जीविम         34,93,16,697         23.           स्राय क्र प्रस्यान के त्रियान के तिग गिथा         1,82,23,64,000         6,83,64,000         6,83,64,000         6,83,64,000         6,83,64,000         6,83,64,000         6,83,64,000         10,13,77,309         17.           स्राय क्र प्रसं प्राय का के पुर्च प्रात के तिग गिथा         के त्र प्राय क्र जीव त्र त्र न व्य त्र त्र त्र व्य त्र	=   :≡	<u>जूनसम्बद</u> ्ध अनावती	4,50,00,000	6,00,00,000	N	अनुसूचित बैंकों के साथ अवधि जमा	11,52,88,620	I
एम्बारडीसी(एग्समी)         2.44.08,177         50.40.000         VIII         वैधानिक भुगतान के साथ जन्य पुगतान         34,93,16,697         23,           सीएम,एम्बलाईईपी         1,82,23,926         -         IX         अनुवान खन-यापती         34,93,16,697         23,           सीएम,एम्बलाईईपी         1,82,23,926         -         IX         अनुवान खन-यापती         34,93,16,697         23,           अन्य अंतरराष्ट्रीय मंगटनों ने         -         -         X         बना एवं अप्रिम         10,13,77,309         17,           अन्य अंतरराष्ट्रीय मंगटनों ने          -         X         बना एवं अप्रिम         10,13,77,309         17,           अन्य अंतरराष्ट्रीय मंगटनों ने           -         X         बना एवं अप्रिम         10,13,77,309         17,           अन्य अंतरराष्ट्रीय मंगटनों ने                 लंग प्रांग अनुर्गातन         किंग प्रिक्षा मंत्रालय के                 लंग प्रांग अन्य अंग के         प्रांग प्रिक्षा </td <td>2,</td> <td>योजना</td> <td>11,90,387</td> <td>I</td> <td>III</td> <td>स्थिर परिसंपति एवं पूंजी कार्य जारी पर व्यय</td> <td>6,85,32,433</td> <td>3,83,87,270</td>	2,	योजना	11,90,387	I	III	स्थिर परिसंपति एवं पूंजी कार्य जारी पर व्यय	6,85,32,433	3,83,87,270
비ੰบцицинанईईपी         1,82,23,926         IX         बसच सन्ता         10,13,77,309         17,           राज्य सरसार में प्राप्त बह्यान         1,82,23,926         ×         X         बमा एवं अप्रिम         10,13,77,309         17,           अप्य संतराष्ट्रीय संगठनों में         ×         ×         अप एवं अप्रिम         10,13,77,309         17,           अप स्वास संनातनों में          ×         ×         ×         ×         ×         10,13,77,309         17,           हे आ क् प्र पुर्ग प्रात्म मंत्रान्त          ×         ×         ×         ×         10,13,77,309         17,           हे आ क् प्र प्र प्र प्र प्र प्र प्र प्र प्र प्	>	णजञ्जार द्वीसी(गणमसी)	2,44,08,177	50,40,000	NII	वैद्यानिक भुगतान के साथ अन्य भुगतान	34,93,16,697	23,68,72,086
Number         X         जमा एवं अप्रिम         10,13,77,309         17, 10,13,77,309         17, 10,13,77,487         10,13,77,309         17, 10,13,77,487           N         अस्त स्प्रां साम क संगोडियां         1,56,56,828         XI         अन्य सुपाता         10,13,77,487         10,13,72,7487           N         स्रायोजित परियोजनाओं पर संगोडियां         2,22,74,561         7,27,4,561         7,3,175         11,5		ុំក្រុមក្រុមនៅទំនិម្នាំ អ្នាបអលអនានន៍មិទាំ	1,82,23,926	1	×	अनुदान धन-वापसी	I	T
अन्य अंतरराष्ट्रीय मंगठनों मे         - <th< td=""><td>ল</td><td>राज्य सरकार से प्राप्त अनदान</td><td>1</td><td>T</td><td>×</td><td>जमा एवं अग्रिम</td><td>10,13,77,309</td><td>17,52,75,550</td></th<>	ল	राज्य सरकार से प्राप्त अनदान	1	T	×	जमा एवं अग्रिम	10,13,77,309	17,52,75,550
	म	अन्य अंतरराष्ट्रीय संगठनों से	1	B			1	
	ব	हेफा ऋण के पुनर्भुगतान के लिए शिक्षा मंत्रालय से अन्दान	6,83,64,000	6,83,64,000				
	þò	हेफ़्ता ऋण पर व्याज के भुगतान के लिए शिक्षा मंत्रालय अनुदान	2,57,60,168	65,63,596				
अकादमिक आवर्तियां         -	শ	हिफ़ा ऋण पूनर्भुगतान 10%	75,96,000					
ह्रास्थ पाज्यक्रम         3,48,64,816         5,65,06,127         6         7         7         8         7	≡	अकादमिक आवर्तियां	1	1				
नियमित पाठ्यक्रम         5,62,90,696         4,15,65,828         XI         अन्य भुगतान         36,73,175           निधारित/धर्मस्व निधि के एवज में आवर्तियां         -         32,33,312         क         विविध लेनदार         36,73,175           प्रायोजित परियोजनाओं एवं संगोष्ठियों         4,62,25,895         2,22,74,561         ख         अन्य ऋण         1,31,27,487	윤	दुरस्थ पाठ्यक्रम	3,48,64,816	5,65,06,127				
निधारित/धर्मस्व निधि के एवज में आवर्तियां - 32,33,312 क विविध लेलदार् 36,73,175 प्रायोजित परियोजनाओं एवं संगोष्ठियों 4,62,25,895 2,22,74,561 ख अन्य ऋण के गठज में आवर्तियां - 1,31,27,487	ख	नियमित पाठ्यक्रम	5,62,90,696	4,15,65,828	ХІ	अन्य भुगतान		
प्रायोजित परियोजनाओं/योजनाओं एवं संगोष्ठियों 4,62,25,895 2,22,74,561 स्व अन्य ऋण के गवज में आवर्तियां	2	निर्धारित/धर्मस्व निधि के एवज में आवर्तियां	1	32,33,312	क	विविध लेनदार	36,73,175	60,83,342
	>	प्रायोजित परियोजनाओं/योजनाओं एव संगोष्ठियों के एबज में आवर्तियां	4,62,25,895	2,22,74,561	ক্ষ	अन्य क्रण	. 1,31,27,487	

.

																	8 F.	p.								
गत वष	53,638	34,68,63,757	t	1	9,558	2,92,875	I		1	37,98,000	3,41,82,000	65,63,596	-	1	I		1	1	25,46,091	-	51,122	84,41,96,018	3,94,02,554	3,79,80,000		3,38,72,33,218
चालू वष	90,926	30,63,07,613			85	1	I	12,27,045	2,51,67,189	1,13,94,000	10,25,46,000	75,96,000	ł	I	I	I	Ţ	1	20,34,842	1	51,122	59,07,19,248	13,11,44,700	I		3,48,68,71,226
भुगतान	पूर्वदत्त व्यय	इंटर यूनिट फंड ट्रांसफर	अतिथि गृह भुगतान	स्टाफ देय मुक्त- कर्मचारियों को तीसरे पक्ष से प्राप्त टर्मिनल लाभ दिए गए	वेंक प्रभार	पुराना चैक	शुल्क प्रतिदाय	ञ्याज प्रतिदाय	अन्य भुगतान	हेफ़ा ऋण पुनर्भुगतान-मानू	हेफ़ा ॠण पुनर्भगतान-शिक्षा मंत्रालय	हेफ़ा ब्याज भुगतान-शिक्षा मंत्रालय						अंतिम शेष	रोकड़ शेप	वेंक शेष	चालू खातों में	बचत खातों में	जमा खातों में	एस्क्रो खातों में		कुल
क्र.स.	म	ম	ŀ'n	य	জ	বা	ज	ম	w	ю	łw	ho		-				XI	*	ন্ত্র		:=	:=	.2		
गत वर्ष	11,20,091	Jan .	1,25,30,068	23,08,282	0	.1	3,080	1,82,71,321	21,44,46,674	1	Ĩ	85,97,326	76,62,356	1,60,47,566	21,38,27,258	1	1,36,307	2,02,43,857	9,85,654	1	33,84,33,218	5,69,570	1	1		3,38,72,33,218
चालु वर्ष	6,47,467		10,16,420	31,75,543	1	1	6,430	2,05,79,043	1	12,94,19,494	I	1,09,21,403	5,451	3,16,71,942	26,54,34,458	I	3,96,200	1,67,99,655	1	12,91,964	34,27,97,909	89,800	1	1,50,219	8,73,978	3,48,68,71,226
आवर्तियां	प्रायोजित छात्रवृति के एवज में आवर्तियां		निर्धारित/धर्मस्व निधि	अन्य निवेश	प्राप्त ब्याज	वेक जमा	ॠण एवं अग्रिम	वचत खाता	निवेश भुनाना	अनुसूचित बैंकों के साथ अवधि जमा भुनाना	अन्य आय	अन्य आय	पूर्व अवधि आय	जमा तथा अग्रिम	वैधानिक आवर्तियां सहित विविध आवर्तियां	कोई अन्य आवर्तियां	विविध लेनदार	अन्य ॠण	अन्य जमा एवं वसूली	सेवानिवृत्त लाभ	इंटर यूनिट फंड ट्रान्सफर	प् <b>राना चैक</b>	अतिथि गुह आवर्तियां	अन्य आवर्तियां	एिचआरडीसी(एएएससी) आवर्तियां	कुल
क्र.सं.				ख.	VIII		ख. ख			×	XI	<u>س</u>	ख.	XII	XIIIX	XIV	भ	ख.		म	hò		জ		म	

Í

# <u>मौलाना आज़ाद नेशनल उर्दू यूनिवर्सिटी, हैदराबाद</u> वर्ष 2021-22 के लिए जी पी एफ निधि आवर्तियाँ एवं भुगतान का ब्यौरा

		<u>(राशि-रु.)</u>
विवरण	राशि	राशि
आरंभिक शेष	6,76,640	6,76,640
जोडना : आवर्तियां		
वर्ष के दौरान प्राप्त अंशदान	1,90,78,169	
अग्रिम वसूल	8,82,008	
एफडीआर/आरवीआई वॉन्ड पर व्याज	34,65,864	
साधारण व्याज	1,68,494	
ण्फडीआर/आरवीआई वॉन्ड भुनाना	1,70,00,000	
कुल आवर्तियां		4,05,94,535
कुल योग		4,12,71,175
5		
घटाना : भुगतान		
पार्ट/फाइनल निकासी	1,14,07,109	
अंतिम निकासी(सेवानिवृत्ति)	46,36,929	
अग्रिम	2,99,000	
एफडीआर/आरवीआई वॉन्ड निवेश	1,00,000	
- देय (अन्य)	-	
कुल देय		1,64,43,038
<u>ः</u> अंतिम शेष	2,48,28,137	2,48,28;137
कुल योग		4,12,71,175

ll onin -

वित्त अधिकारी

5

शिनल उर्द यूनिवर्सिटी, हैदराबाद	पी एफ निधि का आय एवं व्यय खाता
मौलाना आज़ाद नेशन	वर्ष 2021-22 जी पी ए

72,44,884	कुल	72,44,884	कुल
19,99,132	घाटा -		अधिशेष
16,11,394	40,11,434 घोदभूत व्याज	40,11,434	आदेय ब्याज
1,68,494	साधारण व्याज	1	बेंक प्रभार
34,65,864	32,33,450 एफडीआन/आरबीआई बॉन्ड पर प्राप्त ब्याज	32,33,450	प्रोद्भूत व्याज वापस लिखा
राशि	आय	राशि	व्यय
(राशि-रु.)			

# 31-03-2022 को जी पी एफ निधि का बैलेंस शीट

(ग्राश-रू.)

देयताएं $\mathbf{\cdot}$ ाशिपरिसंपत्तियौं $\mathbf{\cdot}$ ाशितिषि का आरंभिक शेष $5$ ,34,42,846लक्ट का आरंभिक शेष $6$ ,76,640लोडना : $5$ ,34,42,846लकट का आरंभिक शेष $6$ ,76,640जोडना : $1$ ,90,78,169लकट का आरंभिक शेष $4$ ,05,94,535बर्ष के दौरान किए गए अंशदान $1$ ,90,78,169 $7$ $7$ बर्ष के दौरान किए गए अंशदान $1$ ,90,78,169 $7$ $7$ बर्ष के दौरान किए गए अंशदान $1$ ,90,78,169 $7$ $7$ बर्ष के दौरान अग्रि व सूल $8$ ,82,008 $7$ $7$ बर्ष के दौरान अग्रि व सूल $8$ ,82,008 $7$ $7$ बर्ष के दौरान अग्रि व सूल $1$ ,90,78,169 $7$ $1$ ,64,43,038बर्ष के दौरान अग्रि व सूल $1$ ,90,790 $1$ $1$ बर्ष के दौरान किए गए निवेश $1$ ,64,43,038 $1$ बर्ष के दौरान किए गए निवेश $1$ $1$ ,64,43,038बर्ष के दौरान किए गए निवेश $1$ ,64,43,038 $1$ बर्ष के दौरान किए गए निवेश $1$ ,64,43,038 $1$ बर्ष के दौरान निवंग भी $1$ ,64,43,038 $1$ बर्ष के दौरान निवंग भी $1$ ,70,00,000 $1$ बर्ष के दौरान निका सी $1$ $1$ ,64,43,038बर्ग के दौरान निवंग भी $1$ $1$ ,70,00,000बर्ग के दौरान निका सी $1$ $1$ ,70,00,000बर्ग के दौरा निका पा $1$ $1$ ,70,00,000बर्ग के दौरा निका पा $1$ $1$ बर्ग कि, गए $1$ $1$ बर्ग	35,31,888.00	6,10,71,419
राशि       5,34,42,846       5,34,42,846       5,34,42,846       8,82,008       40,11,434       1,60,44,038       1,60,44,038       2,99,000	19,99,132.00 15,32,756.00	
राशि       5,34,42,846       5,34,42,846       5,34,42,846       8,82,008       8,82,008       40,11,434       1,60,44,038       2,99,000	घाटा घटाना: अधिशेष अग्रानीत	<u>क</u>
5,34,42,84 [로Iન 5,34,42,84 8,82,00 8,82,00 40,11,43 1,60,44,03	6,10,71,419	6,10,71,419
देयताएं रंभिक शेष तिकेए गए अंशदान र व्याज र व्याज गए		
देयत निधि का आरंभिक शेष जोडना : बर्ष के दौरान किए गए वर्ष के दौरान किए ग वर्ष का आदेथ ब्याज घटाना: घटाना: अग्रिम किए गए	निधि का अंतिम शेष	्म

P Ulucui

# <u>मौलाना आज़ाद नेशनल उर्दू यूनिवर्सिटी, हैदराबाद</u> वर्ष 2021-22 के लिए एन पी एस निधि का आवर्ति एवं भुगतान खाता

		<u>(गाशि-रु.)</u>
विवरण	राशि	राशि
आरंभिक शेष	15,75,002	15,75,002
जोडना : आवर्तियां		
कर्मचारी अंशदान (10%)	9,20,06,970	
नियोक्ता अंशदान (14%)	12,81,84,053	
	1,34,29,540	
सामान्य व्याज	3,41,925	
सावधि जमा भुनाना	17,88,15,129	
कुल आवर्तियां		41,27,77,617
कुल योग		41,43,52,619
घटाना : भुगतान		
	23,10,56,759	
सावधि जमा निवेश	11,49,86,902	
कुल भुगतान		34,60,43,661
अंतिम शेष	6,83,08,958	6,83,08,958
कुल योग		41,43,52,619

llenson -वित्त अधिकारी \$

#### वर्ष 2021-22 एन पी एस निधि के लिए आय एवं व्यय खाता

<u></u>			<u>(राणि-रू)</u>
व्यय	राशि	आय	राशि
प्रोद्भूत व्याज वापस लिखा	60,82,771.00	निवेश से आय	1,34,29,540.00
आदेय व्यज	-	प्रोद्भूत व्याज	46,25,906.00
पेशेवर शुल्क	-	साधारण व्याज	3,41,925.00
व्यय पर आय का अधिशेष	1,23,14,600.00	आय पर व्यय का आधिक्य	-
कुल	1,83,97,371.00	कुल	1,83,97,371.00


## 31-03-2022 को एन पी एस निधि का बैलेंस शीट

					(गणि-र)
देयताएं	रा	शि	परिसंपत्तियाँ	रा	श
			अ) नकद		
निधि का आरंभिक शेष	11,99,90,462.00		नकद का आरंभिक शेष	15,75,002.00	
जोडना : गत वर्ष के समायोजन	-		वर्ष के दौरान आवर्तियां	41,27,77,617.00	
जोडना : वर्ष के दौरान किए गए अंशदान	22,01,91,023.00		वर्ष के दौरान भुगतान	34,60,43,661.00	
घटाना : निधि में से किए गए भुगतान	23,10,56,759.00		अंतिम शेष		6,83,08,958.00
व्याज से पूर्व निधि का शेप	10,91,24,726.00		आ) निवेश		
जोडना : आदेय व्याज		-	निवेश का आरंभिक शेष	16,48,71,762.00	
निधि का अंतिम शेष		10,91,24,726.00	वर्ष के दौरान किया गया निवेश	11,49,86,902.00	
अधिशेष	1,23,14,600.00	6,37,90,366.00	वर्ष के दौरान निवेश भुनाना	17,88,15,129.00	
अधिशेष अग्रानीत	5,14,75,766.00	0,37,90,300.00	अंतिम शेष		10,10,43,535.00
अन्य निधियों को देय		9,96,452.00	प्रोद्भूत व्याज		46,25,906.00
वेतन खातों को देय		66,855.00			
कुल		17,39,78,399.00	कुल		17,39,78,399.00

वित्त अधिकारी

4.

44



کمپٹر ولراینڈ آڈیٹر جنرل آف انڈیا کی علاحدہ آڈٹ رپورٹ برائے حسابات مولانا آزاد نیشنل اردویونیورسٹی'حیدرآباد بابت سال 31 مارچ 2022 کے اختیام تک

ہم نے 31 مارچ 2022 کے اختنام پر مولانا آزاد نیشنل اردویونیور سٹی کی بیالینس شیٹ کا آڈٹ کیا ہے 'جس میں آمدنی اور خرچ اکاونٹس ور سیدوں اور ادائیگی اکاؤنٹس سے متعلق گوشوارۂ حسابات کا آڈٹ 'کمپٹر ولر اینڈ آڈیٹر جزل ایکٹ 1971 کی دفع (2)19 (فرائض 'اختیارات اور شر ائط خدمت) کے تحت مولانا آزاد نیشنل اردویونیور سٹی ایکٹ (Act No.2 of 1997) کا 1996 کے سیشن (1)30 کے تحت تنقیح کی ہے۔ حساب کتاب کے ان گوشواروں کی ذمہ داری یونیور سٹی کی انتظامیہ پر ہے۔ہماری ذمہ داری ہیے کہ ان مالی گوشواروں پر اپنی تنقیح کی بنیاد پر رائے کا اظہار کریں۔

2 اس علحدہ آڈٹ رپورٹ میں حساب کتاب کے طریقہ کار سے متعلق کمپٹر ولر آڈیٹر جزل آف انڈیا (سی اے جی) کا تبصرہ شامل ہے۔ ساتھ ہی ساتھ حساب کتاب کے عمدہ طریقہ کار پر عمل آوری کی تصدیق اور اکاونٹس کے معیارات اور اصولوں کی پابندی پر رائے دی گئی ہے۔ اس کے علاوہ مالیاتی کارروائی سے متعلق قوانین اور اصول و ضوابط کی تغمیل (املاک اور انتظام) اہلیت بشمول کار کردگی اور اس سے متعلق دیگر ان پہلوؤں پر بھی رائے دی گئی ہے جو معائنہ کی رپورٹ کے ذریعہ کمپٹر ولر اینڈ آڈیٹر جزل کی رپورٹ کے علم میں لائے گئے۔

3 ہم نے ہندوستان میں عمومی طور پر آڈٹ کے معروف و مقبول معیارات کے مطابق اس آڈٹ کا اہتمام کیا ہے۔ یہ معیارات اس بات کا تقاضہ کرتے ہیں کہ ہم آڈٹ کی اس طرح منصوبہ بندی اور انجام دہی کریں کہ ہمیں مالیاتی گو شواروں کے متعلق سیہ معقول یقین دہانی ہو جائے کہ یہ غلطیوں سے پاک ہیں۔ آڈٹ مالیاتی گو شواروں کے متعلق سیہ معقول یقین دہانی ہو جائے کہ یہ غلطیوں سے پاک ہیں۔ آڈٹ مالیاتی گو شواروں نے متعلق سے معاون دستاویزات کی جائے کہ سیہ غلطیوں ہے بندی اور ان میں بیان کر دہ تفصیلات از قوم اور ان سے متعلق معاون دستاویزات کی جائے کہ یہ غلطیوں سے پاک ہیں۔ آڈٹ مالیاتی گو شواروں کے متعلق سے معقول یقین دہانی ہو جائے کہ یہ غلطیوں سے پاک ہیں۔ آڈٹ مالیاتی گو شواروں کے متعلق میں معقول یقین دہانی ہو جائے کہ یہ غلطیوں سے پاک ہیں۔ آڈٹ مالیاتی گو شواروں 'ان میں بیان کر دہ تفصیلات 'ر قوم اور ان سے متعلق معاون دستاویزات کی جائے پر مشتمل ہوتی ہے۔ آڈٹ میں انظام یہ کی ہیں۔ آڈٹ مالیاتی گو شواروں 'ان میں بیان کر دہ تفصیلات 'ر قوم اور ان سے متعلق معاون دستاویزات کی جائے پر مشتمل ہوتی ہے۔ آڈٹ میں انظام یہ کی جان سے حساب کتاب میں استعال ہونے دوالے اصولوں 'اہم تخینیوں کا جائزہ اور مالیاتی گو شواروں کی مجموعی پیشکش کا جائزہ بھی شامل ہو تا ہے۔ ہمیں یقین ہے کہ ہماری آڈٹ ہماری آڈ دار کی معقول بنیاد فر اہم کرتی ہے۔ ہمیں یقین ہے کہ ہماری آڈٹ ہماری رائے کے لیے معقول بنیاد فر اہم کرتی ہے۔

- i ہم نے اپنی معلومات اور یقین کی حد تک آڈٹ کے لیے تمام ضر ورکی معلومات اور وضاحتیں حاصل کی ہیں۔
- ii اس رپورٹ کے ذریعہ مالیاتی گوشوارے' آ مدنی وخرچ ادر وصولیوں اور ادائیگیوں کے حسابات کو مرکزی تعلیمی اداروں

iv. تېم مزيدر پورٹ اس طرح پيش کرتے ہيں :

A. جزل

- 1. سال کے دوران موصول ہونے والے 2.13 لاکھ روپے کا اسٹوڈنٹ ویلفیئر فنڈ حقیقت میں نامز د فنڈ کو غلط طور پر دیگر ذمہ داریوں کے تحت حساب کیا گیا۔ اس کے نتیج میں موجودہ واجبات کی حد سے تجاوز اور نامز د / مختص فنڈ میں 0.02 کر وڑروپے کی کمی واقع ہوئی۔ حسابات' MoE کے اکاؤنٹس کے فارمیٹ کے مطابق نہیں تھے۔ پچھلے آڈٹ میں بھی اس بات کی نشاند ہی کی گئی تھی۔
- 2. 35,28,292 وی کی رقم دیگر آمدنی (شیڈول 13) کے تحت دوران سال ملاز مین سے جن کی گئی طبی امداد کی رسیدوں کے طور پر اور 1,97,69,940 روپے کی رقم عملے کی ادائیگیوں اور فوائد کے قیام کے اخر اجات کے تحت طبی سہولت کے اخر اجات کے طور پر شار کی گئی جبی 1,97,69,940 روپے کی رقم عملے کی ادائیگیوں اور فوائد کے قیام کے اخر اجات کے تحت طبی سہولت کے اخر اجات کے طور پر شار کی گئی جبی سہولت کے اخر اجات کے طور پر شار کی گئی جبی سہولت کے اخر اجات کے طور پر شار کی گئی جبی سہولت کے اخر اجات کے طور پر شار کی گئی جبی سہولت کے اخر اجات کے طور پر شار کی گئی جبی سہولت کے اخر اجات کے طور پر شار کی گئی جبی سہولت کے اخر اجات کے طور پر شار کی گئی جبی سہولت کے اخر اجات کے طور پر شار کی گئی جبی سہولت کے اخر اجات کے طور پر شار کی گئی جبی سہولت کے اخر اجات کے طور پر شار کی گئی جبی سہولت کے اخر اجات کے طور پر شار کی گئی جبی سہولت کے اخر اجات کے طور پر شار کی گئی جبی سہولت کے اخر اجات کے طور پر شرح محمل کی جبی استعمال کیا جاتا ہے، اسی لیے اسے ایک مختص فنڈ کے طور پر سمجھا جانا چا ہے تھا ہے (شیڈ یول 15)۔ چو نگھ طبی امد اد کو مخصوص متصد کے لیے استعمال کیا جاتا ہے، اسی لیے اسے ایک مختص فنڈ کے طور پر سمجھا جانا چا ہے تھا جبی اسی کی ایک اسی کی ایک محمل کے لیے مالیاتی گو شواروں کی شکل میں بیان کیا گیا ہے۔ اس کا جائزہ لینے اور اسے درست محمل کی خال کی خال میں بیان کیا گیا ہے۔ اس کا جائزہ لینے اور اسے درست کر کی ضرورت ہے۔

B۔ گرانٹش ان ایڈ: سال بھر میں موصول 145.45 کروڑروپے میں سے مولانا آزاد نیشنل اردویو نیور سٹی نے 31 مارچ2022 تک مجموعی طور پر 162.74<sup>2</sup> کروڑروپے استعال کیے۔

C\_انتظامی مکتوب

اصلاحی / در متلی کے لیے علاحدہ سے جاری کر دہ ایک مینجنٹ لیٹر کے ذریعہ وائس چانسلر 'مولانا آزاد نیشن اُردویونیور سٹی (مانو) کے علم میں بیہ بات لائی گٹی ہے کہ خسارہ کہات کو علاحدہ آڈٹ رپورٹ میں شامل نہیں کیا گیاہے۔

v۔ فد کورہ بالا پیر اگراف میں ہمارے مشاہدہ کے مطابق ہم بیر رپورٹ دیتے ہیں کہ، اس رپورٹ میں زیر تذکرہ آمدنی اور اخراجات اکاؤنٹس اور رسائداور ادائیگی اکاؤنٹس، اکاؤنٹس کی بکس کے لحاظ سے ہیں۔

<sup>1</sup> تنخواہیں۔ 111.75 کروڑروپ: متوالی۔29.20 کروڑروپ غیر متوالی۔ 4.50 کروڑروپ۔ جملہ 145.45 کروڑروپ <sup>2</sup> غیر متوالی اصل۔ 8.87 کروڑروپ۔ متوالی 31.35 کروڑروپ: تنخواہیں۔ 22.52 کروڑروپ۔ جملہ 162.74 کروڑروپ vi -vi پالیسیوں اور نوٹس کے ساتھ پڑھاجاتے اور جو مذکورہ بالا اہم معاملات اور اس آڈٹ ریورٹ کے منسلکہ میں مذکور دیگر معاملات کے تحت ہیں 'ہند وستان میں بالعموم قبول کر دہ اکاؤنٹنگ اصولوں کے مطابق ایک صحیح اور مناسب تصویر پیش کرتے ہیں:

(a) 15 مارچ2022 تک جیسا کہ مولانا آزاد نیشنل اُردویونیور سٹی 'حیدرآباد کے معاملات کی بیکنس شیٹ میں بتایا گیاہے؛اور

(b) اب تک جیسا کہ اس تاریخ کو ختم ہونے والے سال کے خسارے کے آمدنی اور اخراجات اکاؤنٹ میں بتایا گیا ہے۔

-/Sd -دائر کٹر داخلی تنقیح (سنٹرل)

داخلى آدْ نظام كى موزونيت : داخلى آدْ كاانعقاد سال 22-2021 ميں نہيں كيا گيا تھا۔ 1

2 داخلی کنٹر ول سسٹم کی موزونیت : داخلی کنٹر ول سسٹم اس لیے ناموزوں ہے کہ داخلی کنٹر ول کافی نہیں بتھے کیونکہ اثاثوں اور انونٹر ی کی فزیکل تصدیق نہیں کی گئی تھی۔

-/ اچی ڈائر کٹر / سی ای اے

	مال کے دوران موصول ہونے دوالے 1. 21 کار دیے کا اسٹوڈنٹ دیلیٹیز خٹر حقیقت میں نامزد فٹر کو غلط اسٹوڈنٹ دیلیٹیز خٹر یو یو اس کے اور اس کیے اکاؤنٹس کے BMOE طور پہ دیگر ذمہ داری کے تحت حت میں کا سوجہ دوران ایک قلیل طور پہ دیگر ذمہ داریوں کے تحت حاب کیا گیا۔ اس کے نتیج میں موجودہ داجات کی حد سے تجادز اور نامزد ا مختص فٹر میں 20.0 کردڑ ردیے کی کی دافع ہو کی۔ حیات محاص کے اکاؤنٹس کے فارمیٹ کے مطالق محدودہ نہ داری کے تحت محک طیل کے علیم محدودہ داخل کے معالم کے قیام کے دوران ایک قلیل نہیں تیچہ جیچک آؤٹٹ میں میحی اس بات کی فتاند تک کی گئی تھی۔ نہیں تیچہ جیچک آؤٹٹ میں میحی اس بات کی فتاند تک کی گئی تھی۔ امداد کی رسیدوں کے طور پہ اور 59.40 ایک نے اس کے تحت دوران سال ملاز میں سے تحک کی گئی طبتی ہیں اس کی محل کے دیار گل فراہم کرتی میں جا امداد کی رسیدوں کے طور پر اور 59.40 (شیڈول 1.1 کے تحت دوران سال ملاز میں سے تحک کی گئی طبتی ہوں اس کی طبق سے دعلی گئی ہے۔ اوران کے تریوں کے طور پر اور 59.40 (شیڈول 1.1 کے تحت دوران سال ملاز میں سے تحک کی گئی لی 2۔ موجودہ ذمہ داریا کی محلے کی لی ڈل فراہم کرتی میں بیک اور اس سے تحلی کی تم اور محلہ 2 رہا 1.30 کئی تھی ہوں - 1.5 ہو تھیں اور فولگہ کے قیام کے تین تھی۔ محق طر لیتے سے دکھی اس اور یو بی کہ تو ایک تھی جوں - 1.2 پڑی ہوں 1.3 کے تحک محکو می ایس اور کی تھی محکم اور اور کی تھی ہوں تھی اور اس سے محکوم کی اور ایک تھی میں اور محمد کے لیے است کی دوران کا کی در سے تھی محد میں اور اس کی محمد محکی اور اس سے تحک طر اور سے اس کی دوران کی تحکی محمل کے لیے استعمال کی جاہت ہے اور اس کے طور پر تحمد محک طور ہو تھی ختان میں اور ایک کی تھی محمد محکی اور اس کے تعلی محمد مح اور ولی نے در میں کی محکم اور دوران کے محمد محمد میں اور کی تعلی ہوں تھی محمد محکی اور اس محمد محکی اور اس کے دور اس کی لیوں اس کی تحق محمل محمد اور اس محمد محمد محمد محمد محمد محمد محمد محم	اسٹوڑنے ویلفیئر فنڈیو نیدر سٹی میں طالب علم کے قیام کے دوران ایکٹ قلیل مدتی ذمہ داری ہے اور اس لیے اکاؤنٹس کے MOE فار میٹ کے مطابق مودووذمہ داری کے تحت شیخ طریقے سے دکھایا گیا ہے۔ شازمین سے جمع کی جانے دالی طبقی امداد یو نیر سٹی کی داخلی رسیدیں ہیں لازمین سے جمع کی جانے دالی طبقی امداد یو نیر سٹی کی داخلی رسیدیں ہیں لیز ای شیڈ دل 13 کے تحت شیخ طریقے سے دکھایا گیا ہے۔ دیگر آمدنی
م چيدا نمبر	عام يفرح	يو نيور سکي کاجواب

#### سالانه حسابات

#### 2021-22

	فهرست	
صفحه نمبر	عناوين	سلسلہ شار
1	ىيلنس ش <u>ىر</u> ى	1
2	آمدني ومصارف كاحساب	2
3-39	شيريولز	3
40-42	اہم حسابی پالیسیاں	4
43-44	نکات برائے حسابات	5
45-47	یونیور سٹی کے پاس موجو داراضی کی تفصیلات	6
48-51	یونیورسٹی کی وصولیات وادائیات کا حساب	7
52-54	جی پی ایف: وصولیات وادائیات ، آمدنی و مصارف اور بیکنس شیٹ	8
55-56	این پی ایس: وصولیات وادائیات ، آمدنی و مصارف اور بیکنس شیٹ	9

فهرست

مولاناآ زاد نیشنل ار دویو نیور سی، حیدر آباد

31 مارچ 2022 تک کی بیکنس شیے

(ر قم روپيوں ميں)			
گزشته سال	جاربيرسال	شيژيول	فنڈ س کے ذرائع
2,57,08,83,755	2,56,09,69,044	1A	جع شدہ/اصل مالیہ
32,55,20,000	35,59,80,000	1B	حاصل شدہ قرضہ جا <b>ت۔</b> HEFA
4,87,03,711	5,34,22,302	2	مقرره/مختص/عطاشده فندثر
1,51,91,74,067	1,51,61,21,152	3	جاريه واجبات اور شر ائط
4,46,42,81,533	4,48,64,92,498		ميزان

كزشته سال	جاربيرسال	شيريول	فنڈس کے ایلیکیشنز
			جاریداثا ثہ جات - گراس بلاک
3,50,70,04,601	4,06,82,32,011		ی محصو س انتا ثے
1,08,81,954	1,28,79,955		غیر مادی اثاثے
3,51,78,86,555	4,08,11,11,966	4	ميزان
1,44,64,91,970	1,56,74,00,494	4	منها: مجموعی تشهیر
2,07,13,94,585	2,51,37,11,472		نىڭ فكسدرا ثاث
94,25,68,895	69,51,71,103		کیپیٹل جاری کام
3,01,39,63,480	3,20,88,82,575		ميزان
			مخص/عطاشدہ فنڈسے سرمایہ کاری
11,02,97,511	\$3,18,48,270.00	5	طويل مدتى
2,56,94,810			قليل مدتى
-	-	6	سرمایه کاری– دیگر
92,41,75,785	72,39,49,912	7	جار بيداثات
39,01,49,947	42,18,11,741	8	قرضے ، پیشگیاں اور جمع شد در قوم
4,46,42,81,533	4,48,64,92,498		ميران
		23	اہم حسابی پالیسیاں
		24	امکانی واجبات اور نکات برائے حسابات

اللسمين فينانس آفيبر مولاناآ زاد میشنل ار دویونیور سٹی، حیدر آباد

31 مارچ 2022 پر ختم سال کے لیے آمدنی و مصارف کا حساب

(ر قم روپيوں ميں)			
گزشته سال	جاربيه سال	شيريول	آيەنى
8,93,41,555	7,58,80,709	9	اكيديمك وصوليات
1,40,45,37,273	1,53,87,54,366	10	گرانٹس/ سبسیڈیں
1,39,05,136	1,83,52,811	11	سرمایہ کاری ہے آمدنی
10,566	6,29,597	12	محصله سود(عملے کو قرض)
70,14,735	1,13,39,566	13	دیگرآمد نیاں
85,12,740	8,99,970	14	پیش از مدت آ مدنی
1,52,33,22,005	1,64,58,57,019		میزان(الف)

گزشته سال	جاربيه سال	شيژيول	مصارف
1,31,43,69,824	1,52,89,03,965	15	عملے کوادا ئیگی ادر نفع (انتظامی مصارف)
2,70,80,312	4,24,94,148	16	تغليبي مصارف
5,29,86,889	6,24,96,085	17	انتظامی اور عمو می مصارف
10,24,875	8,08,243	18	مصارف برائے سوار کی
1,28,10,159	1,40,54,119	19	م مت اورد بکھر بکھ
9,263	5,916	20	مالياتي لاگت
12,14,86,635	12,09,08,524	4	تتحفيف
-	-	21	د یگر مصارف
3,84,75,577	3,85,97,332	22	پیش از مدت آمدنی
1,56,82,43,534	1,80,82,68,332		ميزان(ب)
-4,49,21,529	-16,24,11,313		مصارف(الف-ب) پر زائد آیدنی کا سلک
-	-		محفوظ فنڈ کو <i>ا</i> ے منتقل
-	-		بلڈ نگ فنڈ
-	_		غير معمولياشيا:
12 (4 55 2(0	0.51.40.417		پوسٹ ریٹا کر منٹ واجبات کے بارے میں قابل قدر کشخیص کے ساتھ
13,64,55,368	9,51,40,417		واجبات
-18,13,76,897	-25,75,51,730		بقابه بطور سر پلس/(گھاٹا) جاری کیپٹل فنڈ
		23	اہم حسابی پالیسیاں
		24	امکانی واجبات اور نکات برائے حسابات

- مسمع المسمع فينانس آفيسر



مولاناآ زاد میشنل ار دو بونیور سٹی، حیدر آباد

شیڑول \_A ا اصل مالیہ

(ر قم روپيوں ميں)				
گزشته سال	جاربيه سال	تفصيلات		سلسلہ نمبر
2,53,95,56,028	2,57,08,83,755	بتدامين بقايا/منافع	سال کی ا	1
-	-	کار پس/ کمیپیٹل فنڈ کی طرف شراکتیں	شامل:	2
13,93,26,449	22,82,99,642	یوجی سی، حکومت ہنداور ریاستی حکومت کی جانب سے گرانٹس جو سرمایہ خرچ کی حد تک استعال کیاگیا	شامل:	3
7,33,78,175	1,93,37,377	مختص فنڈ سے باہر اثاثوں کی خریداری	شامل:	4
-	-	ختم شدہ پراجکٹ پر خریدے گئے اثاثہ جات <sup>ج</sup> ن کی ملکیت ادارے کے پا <i>س ہے</i>	شامل:	5
-	-	اثاثوں کے عطیات/ محصولہ تحائف	شامل:	6
-		د یگر مشمولات	شامل:	7
2,75,22,60,652	2,81,85,20,774	ميران		
-	-	دیگر فنڈ س میں رقم منتقلی	منها	8
18,13,76,897	25,75,51,730	آمد وصرف کے کھاتے سے منتقل کیا گیا خسارہ	منها	9
2,57,08,83,755	2,56,09,69,044	سال کے اختشام پر بقایا/ منافع		

مولاناآ زاد نیشنل ار دو بونیور سٹی، حیدر آباد

شیڈول - 1B حاصل شدہ قرضہ جات - HEFA

كزشته سال	جاربيرسال	<sup>ت</sup> فصيلات	سلسلہ نمبر
- ·	32,55,20,000	ابتدائي بيلنس	1
36,35,00,000	14,44,00,000	شامل:	
3,79,80,000	11,39,40,000	منها:	
32,55,20,000	35,59,80,000	نتام پر میزان	سال کے اخ

يران	4,06,581	-4,38,51,183	50,85,044	24,15,858	1,14,09,091	13,97,333	-1,56,68,593	3,07,88,456	7,17,009
فتس وليكن باقى فينيس	9,647	24,48,021	1	1	ſ	I.		7,54,726	9 (1)
ر قم نیک میکنس اور سرماییه کاری( نیمول مارضی پیشکیاں اور لگایا کیاسود )	3,96,934	-4,62,99,204	50,85,044	24,15,858	1,14,09,091	13,97,333	-1,56,68,593	3,00,33,730	7,17,009
ديماتية							-		
لا الميديد سلينس					ų				
a کریڈٹ پانس							e.		
مجوعی میزان									
سال کرا نقراً میدانقداًی ساک (A-B)	4,06,581	-4,38,51,183	50,85,044	24,15,858	1,14,09,091	13,97,333	-1,56,68,593	3,07,88,456	7,17,009
(B) يخران	1	4,28,58,530	47	94	94	78,618	1,58,55,731		ł
- (iii	ı		1	1	ı	78,571	1,44,56,394		
- (ii	1	2,40,50,547	47	94	94	47	13,75,761	1	1
- (i		1,88,07,983	ı	L	1	Ĩ	23,576	¥	je I
(B) فنڈس کامتناصد شیںاستعال/اخراجات									
يخران(A)	4,06,581	-9,92,653	50,85,091	24,15,952	1,14,09,185	14,75,951	1,87,138	3,07,88,456	7,17,009
غراضا فی (f	ì	1	,	1	ï	I	8,64,978	ŧ	ı
e بچته کھاتوں پر سود (e	1	3,23,826	53,418	2,87,513	1,99,916	70,801	16,817	8,41,835	ŝ
عید بندی ملاحدات (d	9,647	24,48,021	1		I	1	1	7,54,726	ï
نځ تنګ ترکی سرایی کاری سے آمدنی (c	4,280	17,38,614	Ţ	ì		i	1	25,75,308	ī
b) دوران سال اختافه		1	1	1	I	1	2,44,08,177	ĩ	
a) ابتدائی سلک	3,92,654	-55,03,114	50,31,673	21,28,439	1,12,09,269	14,05,150	-2,51,02,834	2,66,16,587	7,17,009
А.									
القصيلات.	طلائى تمغه	arr.	آرىل	ىدىايس	اوني ي	المراس ك فيتر	انچکارڈی ی (ناسےایلی)	اسکیمیں ضم شدہ اسکیمیں	ں سیاں ایڈ ان س
					يولوه بالمراحة				
									And a local design of the second s

مولانا آزاد میشنگ ارد ولیونیور سلی، حبید را باد شیدول 2 سنازدا مخص اوقف شده فند

4

يحران	-1,23,377	-4,57,139	-1,85,27,923	-1,35,72,442	-1,77,98,113	-15,57,447	12,02,930	-5,81,33,915	-4,37,73,169
جمح سود کیکن باتی نہیں	1	1	1	1	, ,	1	I	32,12,394	45,78,752
ر قم بینک بنگن اور سرماییجاری(31 3مارچ2020 تحک بشمول بزوی بیشیجیان اور سود)	-1,23,377	-4,57,139	-1,85,27,923	-1,35,72,442	-1,77,98,113	-15,57,447	12,02,930	-6,13,46,309	-4,83,51,921
وكصاني			-				- - -		
ال الم الم الم الم الم الم الم الم الم ا								-11,15,56,217	-9,24,76,880
a کریدے بیٹی								5,34,22,302	4,87,03,711
مجوعى ميزان									
سال کے اختام پرانتنامی سلک (A-B)	-1,23,377	-4,57,139	-1,85,27,923	-1,35,72,442	-1,77,98,113	-15,57,447	12,02,930	-5,81,33,915	-4,37,73,169
(B)ي ال	1	I	77,75,525	1	1	6,13,910	1	6,71,82,549	11,92,07,463
iii) ادا ينگى اورالاۇنى	1	1	75,33,618	I	I	6,13,910	1	2,26,82,493	2,00,14,037
نايدينيوا تراجات (ii		1	1,12,236	1	1	1	,	2,55,38,826	2,58,02,321
i) المحل اخراجات	1	1	1,29,671	1	1	ı	1	1,89,61,230	7,33,91,105
(B) فَتْرُس كامتقاصد شِن استنبال الفراجات									
'ي الى(A)	-1,23,377	-4,57,139	-1,07,52,398	-1,35,72,442	-1,77,98,113	-9,43,537	12,02,930	90,48,634	7,54,34,294
غ اضاع (f	1	1	1	1	1	ı	1	8,64,978	2,77,040
e بچت کھاتوں پر سود (e	-	1	1	1	ı	1	1	17,94,126	27,40,751
d) کرانیکارگرانیت <u>گی</u> ول پرسود	1	1	I	1	1	1	I	32,12,394	45,78,752
نغت کک مرابی کاری سے تعدنی (c	1	1	1	1	I	ı	1	43,18,202	38,91,326
b) دوران سال اضافد			1,82,23,926					4,26,32,103	91,23,959
a) ابتدانی سک	-1,23,377	-4,57,139	-2,89,76,324	-1,35,72,442	-1,77,98,113	-9,43,537	12,02,930	-4,37,73,169	5,48,22,466
A.									
	آدىكايم	یویک کانیٹ	ىايسايراككۇ	<i>چند ک</i>	انخرامی	ىۋىليوايس	ايس آنى بي ڈى اسے اسیم	ŕ	مز <u>مین</u> ر سال
تعمل <u>ا</u> ت	3 <u>27</u>	الميمات			2				ŧ
			-		فتقسيم شروماليه				

مولانا کازاد عیشنل ارد ولیونیور سلی، حبید را باد شیدول 2 سامزد/ مخص/دقف شده فند سید

مولاناآزاد نیشنل اردد یونیور سٹی، حیدر آباد

# شیڑول3- جاریہ واجبات و گنجائش

(رقم روپيوں ميں)			
كزشته سال	جاربيرسال	تفصيلات	سلسلہ نمبر
		(A) جاريدواجبات	А
-		عملے کی جانب سے جمع کر دہر قم	1
		طلبا کی جانب سے جمع کردہ رقم	2
54,83,128	61,35,600	كاشن درياز ب	а
-	15,45,102	طلبا کی برائے علاج جنع کر دور قم	b
6,81,207	8,94,40′	طلباويلفير فنڈ	с
1,34,180	2,55,68	ايجو كيشنل لور فنڈ	d
4,90,229	7,03,404	اسٹوڈنٹ ایمپور منٹ / یو نین فنڈ	e
		ستڈرائی کریڈیٹر س	3
33,39,856	39,41,37	اشیااور خدمات کے لیے (کام)	а
1,70,215	6,72,71	د يگر سنڈرانی کريڈيٹر س	b
		د يکر ڈپاز ٹس (بشمول ای ایم ڈی سیکوریٹی ڈپازٹ)	4
9,79,949	9,79,94	اى ايم ڈى	а
32,86,959	32,58,09	سيكوريني د پازت	b
1,35,716	1,35,71	ديگر ڈپازڻس	с
	_, بی آئیالیں, این پی ایس)	قانونى داجبات (جى پى ايف, ئى ۋى ايس, دېليوسى كېكىس, سى پى ايف	5
-	_	اوور ژېږ	а
1,91,60,191	2,21,19,981	ر یگر	b
	-	د يگر جارىپروا جبات	6
6,61,12,348	7,69,12,648	تنځوابيل	а
1,78,01,417	1,69,07,317	مالی تعاون والے پر اجکٹس کے بالمقابل وصولیات مالی تعادن والی فیلوشپ اور اسکالر شپ کے مقابل وصولیات	b
-	59,47,773	مالی تعاون والی فیلوشپ اور اسکالر شپ کے مقابل وصولیات	С

d	غيراستعال شده گرانٹس	6,46,95,186	22,22,92,221
e	غیراستعال شدہ گرانٹس(کھیل کود کے آلات)	10,000	10,000
f	پیشگی عطیات	-	-
g	د یگر فنڈس		L
h	د يگرواجبات	7,00,44,920	3,66,45,853
i	واپس کیے گئے اسٹیل ثنیک	45,17,029	44,27,229
	میزان(A)	27,96,76,894	38,11,50,698
7	(B) گنجا نشیں	_	-
A	کرایداور دیگر مصارف	1,01,44,715	1,20,97,052
В	ٹرانسفر پر موصول شدہ د ظیفہ کے فوائد	1,69,58,031	1,69,58,031
C	مارچ- 20 کے این پی ایس کی گنجائش	96,85,441	85,68,754
D	مارچ- 20 کے وظیفے کی تلحجائش	9,39,602	12,69,219
E	مارچ- 20 کے لیے پلان اور نان پلان کنڑا کٹ عملے کی شخواہوں کی گنجا تشیں	1,01,84,076	57,38,337
F	ر یگر	1,29,59,154	1,29,59,154
G	AS-15 کے تحت داجبات	1,17,55,73,239	1,08,04,32,822
	میزان(B)	1,23,64,44,258	1,13,80,23,369
	ميزان(A+B)	1,51,61,21,152	1,51,91,74,067

	میزان	1,12,59,797	5,43,50,645		6,56,10,442	4,70,92,170	1	1,85,18,272
ايم اى آكى لى واي يراجك	6	1	52,35,000	I	52,35,000	5,31,799		47,03,201
اُنْت بھارت ابھیان فنڈ (یولی اے)	ڈ (یونی)	I	50,000	ľ	50,000	I	I	50,000
ايف ڈی پٰ - پر وجيکے فنڈ	١	43,864	1,86,000	t -	2,29,864	1,90,839	1	39,025
ر سمک کمیو کمید شن اور کمیو نگ اگلیجویند اسطرینجی فنل یو نبیدیف اورمانو	کمیونی برایونی بیدیونی رایونی بیدیونی	ı	18,40,000	1	18,40,000	7,10,000	ı	11,30,000
سوشل ليڈرشپ فنڈ بو نيسف ادرمانو	بونسف اورمانو	61,000	7,32,000	I	7,93,000	7,93,000	T	1
لچا ايم ايم ايم ايم فى فند - بى ايتى يو	ل فنڈ -بی ایج یو	16,034	3,40,000	1	3,56,034	3,56,034	1	I
آنى سايم آريدوجيك	(+	9,86,775	17,08,322	1	26,95,097	11,76,843	T	15,18,254
يواين ايف في ال ير وجيك	باوخياج	64,23,184	4,14,39,554		4,78,62,738	4,18,05,546	1	60,57,192
راير چاپروجيك		37,28,940	28,19,769	1	65,48,709	15,28,109	1	50,20,600
م <sup>3</sup> دوجتگر	ئەد جېت كانام	ابتدائى يلنس	جاربير سال وصوليات	چار بیر سال و صولیات	بحراك	جاربير سال مصارف	جار بیر سال کی ادا میگی	اخترامی بیکنس

مولاناآثراد فیشنل اردویونیور سلی، حبیر را باد شیه دل 3(a)-اسپانسر ژ<sub>ید و</sub>جیکه<sup>ن</sup>س

شیدُ ول B) 3) اسپانسر دٔ فیلوشیس اور اسکالر شپس

	ميزان	57,03,851	1	61,692	31,295	57,34,248	
2	2 ويكررا-بكارشچى	35,64,154	1	40,400	31,200	35,73,354	1
-	يونيور سلى گراننس فيلوشيس	21,39,697	1	21,292	95	21,60,894	1
		ىآر	ځکآر	ىآر	JTL	ىآر	ځىآر .
,. ++	لمنافئ	ابتدائ	ابتدائى بيكنس	جارير سال لين دين	ين	التقا	اختمامی بیکنس

9

9	بقایاجت ک/ایف (س)		4,12,22,027	-12,99,25,571	-2,67,55,373	-33,49,720	10,000	2,54,10,459	-9,33,88,178
8	متها: استعال کرده ریونیوا خراجات(نی)		1	31,34,99,045	1,22,52,55,321	I	1	1	1,53,87,54,366
7	فأأغث		4,12,22,027	18,35,73,474	-33,49,720 1,19,84,99,948	-33,49,720	10,000	2,54,10,459	1,44,53,66,188
6	منہا: استعال کردہ کمینٹل افراجات (اسے)		8,86,58,369	ı	ť	3	1	ı	8,86,58,369
5	متهما: بوجی سی کودا نیس ابرگی او آئی میلنس	ندادو	1	1	1	1	1	1	1
	sta		12,98,80,396	18,35,73,474	1,19,84,99,948	-33,49,720	10,000	2,54,10,459	1,53,40,24,557
4	ی پی ڈیلیو کی جانب سے واپس کر دہڈیاز ٹس		58,895	T a	I	1	1	1	58,895
ω	یوجی می یے محصولہ گرانٹن		4,50,00,000	29,20,00,000	1,11,74,94,000	1	1	I	1,45,44,94,000
2	شامل: جاریہ سمال وصولیات		-			T			
1	بلنس بي/ايف		8,48,21,501	-10,84,26,526	8,10,05,948	-33,49,720	10,000	2,54,10,459	7,94,71,662
مر		r :	رکیپیٹل مرانٹ) (کیپیٹل	يەر ئەر	م مرجع م	Ľ.	کھیل کود کے الات	كيعيش كنكف	۲. ۲.
. F	ن المعرفة المع	مومرت ایمز حکومرت کی جانر	نان ریکر تک		\$	153131011X1	مخصوه	مخصوص المكيمين	جمله مادان
		۶ N			یونیور سل کرانٹس کمیشن کی جانب سے	ب چان پ			

مولاناآزاد فیشنل اردو یو نیور سطی، حید را باد شیٔدل 3 (C) - گرانند/ سب سیْدیز

16	عارككام	94,25,68,895	26,80,91,106	51,54,88,898	69,51,71,103	1	I	I	Ĩ	69,51,71,103	94,25,68,895
	میزان	3,50,70,04,601	56,36,39,558	21,02,083	4,06,85,42,076	1,43,70,76,945	16,07,63,881	4,21,41,389	1,55,56,99,437	2,51,28,42,639	2,06,99,27,656
15	كم قيت كانات جات	76	1	-	76	8	4	1	12	64	89
14	لا تجریر کاکماتی بی اور سائنقک جرائد	7,79,92,089	1,65,31,292	19,62,081	9,25,61,300	5,51,46,981	92,54,131	1,45,496	6,42,55,616	2,83,05,684	2,28,45,108
13	سواريال	78,64,244	I	1	78,64,244	61,24,277	7,86,424	27,259	68,83,442	9,80,802	17,39,967
12	فرنیچری، عکچر سایند فننگس	21,69,53,131	96,95,465	I	22,66,48,596	10,23,49,637	1,69,98,644	I	11,93,48,281	10,73,00,315	11,46,03,494
11	کمپیوٹرادر پیرک فیرلز	23,30,53,935	1,36,26,166	1	24,66,80,101	22,73,33,455	4,93,04,195	4,19,28,155	23,47,09,495	1,19,70,606	57,20,480
10	کھیلوں کود کے آلات	36,04,697	17,640	1	36,22,337	18,99,782	2,89,786	1	21,89,568	14,32,769	17,04,915
9	دفتر کیآلات	17,71,63,868	39,71,290	1,40,002	18,09,95,156	12,23,43,560	1,35,74,638	40,479	13,58,77,719	4,51,17,437	5,48,20,308
00	سائتسی اور لیبارٹر کی آلات	3,82,07,304	42,86,387	I	4,24,93,691	1,57,56,484	33,99,494	I	1,91,55,978	2,33,37,713	2,24,50,820
7	بلانت اور مشينري	31,25,036	1	1	31,25,036	28,14,051	1,56,251	I	29,70,302	1,54,734	3,10,985
6	برقی آلات اور ان کی تنصيب	5,61,33,306	22,420	ı	5,61,55,726	2,80,54,217	28,07,786	ı	3,08,62,003	2,52,93,723	2,80,79,089
S	ميوب ويل اورآب رماني	5,45,10,054	1		5,45,10,054	2,12,23,890	10,90,200	1	2,23,14,090	3,21,95,964	3,32,86,164
4	مزکیں اوریل	2,34,99,934	1	1	2,34,99,934	62,37,748	4,69,999	1	67,07,747	1,67,92,187	1,72,62,186
ω	يم ممار بيم	2,58,24,33,582	51,54,88,898	1	3,09,79,22,480	83,58,40,590	6,19,58,452	I	89,77,99,042	2,20,01,23,438	1,74,65,92,992
2	تعمیر کاکام(مائٹ ڈیولینٹ)	2,71,13,439	T		2,71,13,439	1,01,12,675	5,42,269	1	1,06,54,944	1,64,58,495	1,70,00,764
-	زيين	53,49,906	T	1	53,49,906	18,39,590	1,31,608	1	19,71,198	33,78,708	35,10,316
ñ. 1	لي الموضح الم	01-04-2021 ج	Cr Fr	م مولو	اختامی یکنس	ابتدائی سک میں کی	سال کے لیے فرسود گی	میں مع	جمله فرسووگی	01-04-2022£	£01-04-2021
F			5.02	مجوعى بلاك	-		فرسودكي			نيي بلاك	

مولانا آزاد فیشنل ارد وایونیور سلی، حیدر آباد ۴ ثے کے شیڑیال-4

	جمله ميزان	بتله جزان 11,75,90,981 83,37,28,665 4,46,04,55,450	83,37,28,665	51,75,90,981	4,77,65,93,134	1,44,64,91,970	16,51,96,048	4,42,87,524	1,56,74,00,494	3,01,39,63,480 3,20,91,92,640 1,56,74,00,494 4,42,87,524 16,51,96,048 1,44,64,91,970 4,77,65,93,134	39,63,480
	يمزان	1,08,81,954	19,98,001	I	1,28,79,955	94,15,025	44,32,167	1,17,01,057 21,46,135	1,17,01,057	11,78,898	14,66,929
з	3 اى۔برنلى	24,53,214	19,62,081	I	44,15,295	9,86,286	23,54,742	1	33,41,028	10,74,267	14,66,928
2	84,28,740 تيبير 2	84,28,740	35,920	1	84,64,660	84,28,739	20,77,425	21,46,135	83,60,029	1,04,631	1
-	چینیٹ اور کالي رائٹس	1	1	1	ı	1	1	I	1	I	ĩ
<i>.</i>	محیر ماد کااثلثہ جات	01-04-2021 <i>F</i>	ثال	<i>ك</i> وتى	اختای بلنس	ابتدائی بلنس بیس کی	ابتدائى يكنى سال ك ليرفر مودكى كوق	ر مولی	جملہ فر سودگی	01-04-2021 If 01-04-2022 If	£ 04-2021
Ł			مرار	مرا میلاک			فرسودكي	5		<u>ور</u>	نيدبلاك

9,19,55,605 8,73,93,788 8,86,9	54,66,993 1,08,50,644 17,58,01,599	15,14,004 13,07,277 14,9		4.48.43.148 3.70.60.305 11.43.83	1,64,15,956	1,31,857 1,64,15,956 3.70,60,305	2,23,47,420 1,31,857 1,64,15,956 3,70,60,305	3,21,95,964 2,23,47,420 1,31,857 1,64,15,956 3,70,60,305	1,67,03,859 3,21,95,964 2,23,47,420 1,31,857 1,64,15,956 3,70,60,305	1,65,99,37,642 1 1,67,03,859 3,21,95,964 2,23,47,420 2,23,47,420 1,31,857 1,64,15,956 1,64,15,956 3,70,60,305	1,64,58,495 1,65,99,37,642 1,67,03,859 3,21,95,964 2,23,47,420 1,31,857 1,64,15,956 1,64,15,956	33,36,383 1,64,58,495 1,65,99,37,642 1,67,03,859 3,21,95,964 2,23,47,420 2,23,47,420 1,64,15,956 1,64,15,956	<b></b>
8,86,95,234 -	2,94,76,301	14,97,316	-		51,572 -								· · · · · · · · · · · · · · · ·
1,32,06,677	3,73,47,949	2,24,367 8.	1,13,58,276	21,97,402	n n n	1,54,558	25,63,586 1,54,558	10,90,200 25,63,586 1,54,558	4,68,159 10,90,200 25,63,586 1,54,558	4,99,63,674 4,68,159 10,90,200 25,63,586 1,54,558 1,54,558	5,42,269 4,99,63,674 4,68,159 10,90,200 25,63,586 1,54,558	1,31,608 5,42,269 4,99,63,674 4,68,159 10,90,200 10,90,200 25,63,586 1,54,558	<i>1,31,608</i> <i>1,31,608</i> <i>5,42,269</i> <i>4,99,63,674</i> <i>4,68,159</i> <i>10,90,200</i> <i>10,90,200</i> <i>10,90,200</i> <i>10,54,558</i>
7,54,88,557	16,79,29,951	8.00 12,72,949	10,30,25,073	88,54,170		28,04,757	2,63,60,711	2,12,23,890 2,63,60,711 28,04,757	62,35,908 2,12,23,890 2,63,60,711 2,63,60,711 28,04,757	78,82,82,267 62,35,908 2,12,23,890 2,63,60,711 2,63,60,711 28,04,757	1,01,12,675 78,82,82,267 62,35,908 2,12,23,890 2,63,60,711 2,63,60,711 28,04,757	18,39,590 1,01,12,675 78,82,82,267 62,35,908 2,12,23,890 2,12,23,890 2,63,60,711 2,63,60,711 28,04,757	<u>بالم من من</u>
17,60,89,022	18,66,52,243	28,04,593	15,14,43,654	2,74,67,528		30,91,172	5,12,71,717 30,91,172	5,45,10,054 5,12,71,717 30,91,172	2,34,07,926 5,45,10,054 5,12,71,717 30,91,172	2,49,81,83,583 2,34,07,926 5,45,10,054 5,12,71,717 30,91,172	2,71,13,439 2,49,81,83,583 2,34,07,926 5,45,10,054 5,12,71,717 30,91,172	53,07,581 2,71,13,439 2,49,81,83,583 2,34,07,926 5,45,10,054 5,12,71,717 30,91,172	نتخان بلنی 53,07,581 2,71,13,439 2,49,81,83,583 2,34,07,926 5,45,10,054 5,12,71,717 30,91,172
,	1		1,40,002		1	1							
86,44,860	1,32,55,299	17,640	37,15,435	41,74,287		1	22,420	- 22,420		22,420	- 17,17,86,137 - - 22,420 -	- - 17,17,86,137 - - 22,420 -	<i>U</i> ¢ - - 17,17,86,137 - - 22,420 -
16,74,44,162	17,33,96,944	27,86,953	14,78,68,221	2,32,93,241		30,91,172	5,12,49,297 30,91,172			+			
ز بیچز ک محصور سایند 12	کیپیوٹراور چرک 11 فیرلز	کھیلوں کورکے 10 آلات	و دفترىآلات	ائنسی اور لیبارٹر کی آلا <u>ت</u>		بلیانت اور مشینری 7							

مولانا آزاد میشن اردولی نیورسلی حیدر آباد شیدول 4Aپان

$ \begin{array}{ c c c c c c } \hline \ \ \ \ \ \ \ \ \ \ \ \ \ \ \ \ \ \ $		مجحو کی میزان	3,67,13,82,240	45,04,72,408	17,38,88,220	3,94,79,66,428	1,26,14,46,473		13,12,30,533	3,13,83,368	1,36,12,93,638	2,58,66,72,790	2,40,99,35,767
$ \begin{tabular}{ c c c c c } \hline \begin{tabular}{ c c c c c c c c } \hline \end{tabular} \$		ميزان	70,26,000	19,98,001	1	90,24,001	55,59,072		41,98,224	18,79,808	78,77,488	11,46,513	14,66,928
$ \  \  \  \  \  \  \  \  \  \  \  \  \ $	ω	ای بر نگو	24,53,214	19,62,081		44,15,295	9,86,286	40.00	23,54,742		33,41,028	10,74,267	14,66,928
	2	كيبيو ثر سافر . ويتر ر	45,72,786	35,920		46,08,706	45,72,786	40.00	18,43,482	18,79,808	45,36,460	72,246	
6,638 $12,83,238$ $27,259$ $1,28,987$ $11,81,510$ $12,89,876$ $12,26,0356$ $12,22,60,356$ $12,22,60,356$ $1$	1	چینٹ اور کا پی رائٹس	4 1			I	ĩ		1		I	1	
$6,638$ $12,83,238$ $27,259$ $1,28,987$ $11,81,510$ $12,89,876$ $\cdots$ $12,89,876$ $\psi_{1,1}$ $2,76,15,981$ $4,89,29,991$ $76,54,597$ $10.00$ $4,12,75,394$ $7,65,45,972$ $19,62,081$ $1,62,47,697$ $6,22,60,356$ $\omega_{1,2}\psi_{1,2}$ $2,76,15,981$ $4,89,29,991$ $76,54,597$ $10.00$ $4,12,75,394$ $7,65,45,972$ $19,62,081$ $1,62,47,697$ $6,22,60,356$ $\omega_{1,2}\psi_{1,$	to t	مان مان مان	01-04-2021 كوابتداني بيكنس	ر ال	كوتي	انقتامی بیکنس	ابتدائی سک پس کی	فرسود کی کثرج	سال کے فرسود کی	كلولي	جله فرسود کی	£01-04-2022	01-04-2021 كوابتدائي بيكنس
6,638 $12,83,238$ $27,259$ $1,28,987$ $11,81,510$ $12,89,876$ $12,89,876$ $12,89,876$ $12,89,876$ $12,89,876$ $2,76,15,981$ $4,89,29,991$ $76,54,597$ $76,54,597$ $10.00$ $4,12,75,394$ $7,65,45,972$ $19,62,081$ $1,62,47,697$ $6,22,60,356$ $3,3,3,560$ $2,76,15,981$ $4,89,29,991$ $76,54,597$ $10.00$ $4,12,75,394$ $7,65,45,972$ $19,62,081$ $1,62,47,697$ $6,22,60,356$ $3,3,3,560$ $1,93,17,62,210$ $1,35,34,16,150$ $2,95,03,560$ $12,70,32,309$ $1,25,58,87,401$ $3,28,51,78,360$ $21,02,083$ $21,78,63,775$ $3,06,94,16,668$ $3,24,572$ $65,37,64,067$ $-5$ <		میدارد. 		5.65	ر ان ا							ŗ.	ړ
$6,638$ $12,83,238$ $27,259$ $1,28,987$ $11,81,510$ $12,89,876$ $\cdots$ $12,89,876$ $u_{\perp}$ $2,76,15,981$ $4,89,29,991$ $76,54,597$ $10.00$ $4,12,75,394$ $7,65,45,972$ $19,62,081$ $1,62,47,697$ $6,22,60,356$ $u_{\perp}$ $2,76,15,981$ $4,89,29,991$ $76,54,597$ $10.00$ $4,12,75,394$ $7,65,45,972$ $19,62,081$ $1,62,47,697$ $6,22,60,356$ $u_{\perp}$ $2,76,15,981$ $4,89,29,991$ $76,54,597$ $10.00$ $4,12,75,394$ $7,65,45,972$ $19,62,081$ $1,62,47,697$ $6,22,60,356$ $u_{\perp}$ $2,76,15,981$ $4,89,29,991$ $76,54,597$ $10.00$ $4,12,75,394$ $7,65,45,972$ $19,62,081$ $1,62,47,697$ $6,22,60,356$ $u_{\perp}$ <t< th=""><th>16</th><th>والمركز</th><th>59,49,39,572</th><th>23,06,10,632</th><th>17,17,86,137</th><th>65,37,64,067</th><th>1</th><th></th><th></th><th></th><th>1</th><th>65,37,64,067</th><th>59,49,39,572</th></t<>	16	والمركز	59,49,39,572	23,06,10,632	17,17,86,137	65,37,64,067	1				1	65,37,64,067	59,49,39,572
6,638 $12,83,238$ $27,259$ $1,28,987$ $11,81,510$ $12,89,876$ $ 12,89,876$ $ 12,89,876$ $ 12,89,876$ $ 12,89,876$ $ 12,89,876$ $ 12,89,876$ $  12,89,876$ $   -$ <th< th=""><th></th><th>يمران</th><th>3,06,94,16,668</th><th></th><th></th><th>3,28,51,78,360</th><th>1,25,58,87,401</th><th></th><th>12,70,32,309</th><th>2,95,03,560</th><th>1,35,34,16,150</th><th>1,93,17,62,210</th><th>1,81,35,29,267</th></th<>		يمران	3,06,94,16,668			3,28,51,78,360	1,25,58,87,401		12,70,32,309	2,95,03,560	1,35,34,16,150	1,93,17,62,210	1,81,35,29,267
6,638       12,83,238       27,259       1,28,987       11,81,510       12,89,876       -       12,89,876       UL Jr         2,76,15,981       4,89,29,991       76,54,597       10.00       4,12,75,394       7,65,45,972       19,62,081       1,62,47,697       6,22,60,356       Jul Lin	15a	کم قدمت کے اٹا ٹے جات	,			ı	I		ı		ı	I	ı
6,638     12,83,238     27,259     1,28,987     11,81,510     12,89,876     -     12,89,876     -	14		6,22,60,356	1,62,47,697	19,62,081	7,65,45,972	4,12,75,394	10.00	76,54,597		4,89,29,991	2,76,15,981	2,09,84,962
	13	مواريال	12,89,876	1	1	12,89,876	11,81,510		1,28,987	27,259	12,83,238	6,638	1,08,366

	مجمو کامیزان	49,73,043	1.	t	49,73,043	38,48,229	3,60,726	40,479	41,68,476	8,04,567	11,24,814
	بيزان	Ĩ	I	1	1	1	1	I	I	I	Ĩ
3	ای برنگز	I	ſ	I	1	1	1	8	1	I	ÿ
2	کچیوٹر مافٹ ویر ک	1	1	¥	1	1	-	1	1	I	1
1	يبينت اوركاني رائنس	1	1	1	1	1	I	I	1	1	T
ملر <del>د</del> یار	محير ،اد کااثلاثہ جاست	01-04-2021 JE	ن منامل	كوتى	اخترامی بیکنس	ابتدائی بیکنس میں کمی	سال کے لیے فرسود گی	سر في م	جمله فرسودگی	01-04-2022	01-04-2021 <i>F</i>
			مجوعی بلاک	ſ						<u>ب</u>	ثبيف بلاك
16	<i>غاد کاکام</i>	1	1	1	6 . 1	1	1	1	I	I	I
	ميزان	49,73,043	I	I	49,73,043	38,48,229	3,60,726	40,479	41,68,476	8,04,567	11,24,814
15	كم قيت كمانات جات	1	-	I	I	1	1	I	J	1	ß
14	لائجریری کی کتابیں اور سائٹقک جرائد	1	e	I	1	I	I	ı	I	ı	1
13	سواريال	2,49,790	1	1	2,49,790	1,26,357	24,979	1	1,51,336	98,454	1,23,433
12	فرنیچری، قچر سایند فنگس	28,60,424	1	Ŧ	28,60,424	19,39,780	2,14,532	1	21,54,312	7,06,112	9,20,644
11	کیبیوٹراور چیر ک فیر لز	2,46,629	1	8	2,46,629	2,46,629	ī	1	2,46,629	L.	ì
10	کھیلوں کودیکے آلات	16,16,200	1	1	16,16,200	15,35,463	1,21,215	40,479	16,16,199	1	80,737
9	دفترىآلات	1	ı	ī	1	1	1	I	1	0	ĩ
×	سائنسی اور لیبارٹر کی آلات	1	ĩ	ŧ	,	1	1	1	1	1	÷
7	بلانت اور مشینر ک		-								
6	برقی آلات اوران کی شخصیب	1	1	1	1	1	т	1	1	1	1
5	ميوب ويل اورآب رسانى	1	1	1	т	1	т	ı	ĩ	1	1
4	مز کیں اور پل	1	T	ĩ	1	Т	1	1	I	t	1
ω	عارتين	I	r	1	I	1	1	1	ĩ	1	ī
2	لتحير کاکام(سائٹ ڈیولینٹ)	1	1	ł	1	1	ı	1	1	1	I
-	ز <del>بی</del> ن	1	1	8	1	1	1	ı	1	1	ĩ
نام م	لين 1945 م. ت	€ــــــــــــــــــــــــــــــــــــ	ر ۲۵	<i>ک</i> ونی	اختبامی بیکنس	ابتدائی پیکنس میں کمی	سال کے لیے فرسود کی	مر مروقی	جمله فرسودگی	£ 01-04-2022	01-04-2021 f
4 - -			مجموع بلاك							<u>ول</u>	نيد بلاک
		_		-		ن ب ب بيديوں- HD - يان بيان					

مولانا آزاد میشن اردولیونیور سلی، حیدر آباد ۱۶ فی شیز ایل-4B- نان پان

ŵ.

1	چینٹ اور کالپارا کمیں	-			1	1		U T	1	1	ī	1
	4C-نمیر باد کااثانہ جات											
		01-04-2021 كوابتداني بيكنس	ئىل ئى	كثوتي	اختمامی بیکنس	ابتدائی سک بیں کی	فرسود کی شرح	سال کے لیے فرسود کی	لين مولو	جمله فرسودگی	01-04-2022 ج	01-04-2021 كوابتدائي ييكنس
			مجموع پالک	بالک			-				نبين لماك	ب
16	جدىكام	34,76,29,323	3,74,80,474	34,37,02,761	4,14,07,036	1		1		1	4,14,07,036	34,76,29,323
	ميزان	43,26,14,890	34,57,75,783	1	77,83,90,673	17,73,41,315		3,33,70,846	1,25,97,350	19,81,14,811	58,02,75,862	25,52,73,575
15	كم قيت كمانات خات	76			76	8	5.00	4		12	64	89
14	لا تجریری کی کتابیں اور سائنقک جرائد	1,57,31,733	2,83,595	I	1,60,15,328	1,38,71,587	100	15,99,534	1,45,496	1,53,25,625	6,89,703	18,60,146
13	سواريال	63,24,578			63,24,578	48,16,410	10.00	6,32,458		54,48,868	8,75,710	15,08,168
12	فرنیچر ، عکچر سایند فنتکس	4,66,48,545	10,50,605	I	4,76,99,150	2,49,21,300		35,77,435	·	2,84,98,735	1,92,00,415	2,17,27,245
11	کمپیوٹراور بیرکی فیرلز	5,94,10,362	3,70,867	1	5,97,81,229	5,91,56,875		1,19,56,246	1,24,51,854	5,86,61,267	11,19,962	2,53,487
10	کھیلوں کود کے آلات	8,17,744	8		8,17,744	6,26,833	8.00	65,419		6,92,252	1,25,492	1,90,911
9	وفتر کیآلات	2,76,79,447	2,55,855	1	2,79,35,302	1,77,83,025	7.50	20,95,147		1,98,78,172	80,57,130	98,96,422
8	سائنسی اورلیبارٹر کی آلات	1,49,14,063	1,12,100		1,50,26,163	69,02,314	8.00	12,02,092		81,04,406	69,21,757	80,11,749
7	بلالنه ومشينرى	33,864			33,864	9,294	5.00	1,693		10,987	22,877	24,570
6	برقىآلات اوران كى تنصيب	48,84,009			48,84,009	16,93,506	5.00	2,44,200		19,37,706	29,46,303	31,90,503
S	شيوب ويل اورآب رسانى	1			1	1		1		1	Car	ł
4	موکیں اور پل	92,008			92,008	1,840	2.00	1,840		3,680	88,328	90,168
ω	عمارتيس	25,60,36,136	34,37,02,761	1	59,97,38,897	4,75,58,323	2.00	1,19,94,778		5,95,53,101	54,01,85,796	20,84,77,813
2	تغمير ك كام (سائن ۋيولينت)	т			ı	1	2.00			1	Te .	1
-	زيين	42,325			42,325	1	0.00	1		1	42,325	42,325
7a }	المثر جات	01-04-2021 كوابتدائى <del>يك</del> نس	ل ج	سورتی	اخترامی بیکنس	ابتدائی سک پی کی	فرسودگی کی شرح	سال کے لیے فرسودگی	م مودنې	جمله فرسودگی	01-04-2022 ح	01-04-2021 كوابتدادكي يلينس
F	,		ي. چوکل	مجوعى بلاك	-						<u>ب</u> وب	زيد باک

مولانا ازاد فیشیل اردولیونیور سلی، حید را باد اثاث کے شیریول-4D-ریگراٹا کے

	مجهو کل میزان	78,41,00,167	38,32,56,257	18,11,97,268 82,36,53,663 34,37,02,761 38,32,56,257 78,41,00,167	82,36,53,663	18,11,97,268		3,36,04,789	1,28,63,677	20,19,38,380	60,29,02,899 62,17,15,283 20,19,38,380 1,28,63,677 3,36,04,789	0,29,02,899
	ميزان	38,55,954	1	E	38,55,954	38,55,953		2,33,943	2,66,327	38,23,569	32,385	1
	ای برنلز	1	1		T	1	40.00	1	1	1	1	1
<u> </u>	2 كمپيوٹر ماف وييز	38,55,954	Ĩ	1	38,55,954	38,55,953	40.00	2,33,943	2,66,327	38,23,569	32,385	1

مولاناآ زاد میشنل اُر د ویو نیور سٹی، حید ر آباد

شیڈول5: مختص/ وقف شدہ فنڈزے سرمایہ کاری

( رقمروپه میں)			
گزشته سال	جاربيرسال	تفسيلات	سلسله شمار
-	-	سنغرل گور نمنٹ سیکیور ٹیز میں	1
-	-	ریاسی حکومت کے سیکیور ٹیز میں	2
-	-	دیگر منظور شده سیکیور ٹیز	3
-	· _	حصص	4
-	_	ذ <i>بیپنچر</i> اور بانڈز	5
13,59,92,321	13,18,48,270	بینکوں میں ٹرم ڈ پازٹ دیگر (صراحت کر ناہے)	6
-	-	دیگر (صراحت کرناہے)	7
13,59,92,321	13,18,48,270	کل	
		~~~ ~ ~ ~ ~ ~ ~ ~ ~ ~ ~ ~ ~ ~ ~ ~ ~ ~	

شیڈول (A)5 مختص/ وقف شدہ فنڈز سے سرمایہ کاری

(فنڈواری)

( رقمروپے میں)			
گزشته سال	جاربيرسال	فتثرز	سلسله نثاد
10,15,65,271	6,49,43,429	Ţ.	1
-	-	مرکز برائے مطالعات دکن	2
-	-	رہائتی کوچنگ اکٹر می	3
-	-	اوبی سی گراننٹ	4
3,41,70,045	2,68,16,115	الحكيمين	5
2,57,005	1,46,930	وقف شدهالیہ سے سرمایہ کاری	6
-	3,99,41,796	ريگر	7
13,59,92,321	13,18,48,270	کل	

( رقمروپے میں)			8
گزشته سال	جاربيرسال	<b>ت</b> فص <u>ل</u> ات	سلسله شمار
· _	-	سنترل گور نمنٹ کی سیکیور ٹیز میں	1
-	-	ریاستی حکومت کی سیکیور ٹیز میں	2
-	-	د یگر منظور شده سیکیور ٹیز	3
-	-	<i>تص</i> ص	4
-	-	ڈ <sup>س</sup> ینچراور بانڈز	
-	-	ىيىكوں ميں ٹر م <sub>ا</sub> ڑياز ٹ	6
-	· _	ديگر (صراحت کرناہے)	7
-	-	کل	

مولاناآزاد نیشنل اُردویو نیور سٹی، حیدر آباد

شیڈ ول 7 جاری اٹا شہ جات

( رقمروپ میں)			
<sup>ک</sup> زشته سال	جاربيہ سال	<sup>ت</sup> قص <u>پل</u> ا ت	سلسله شمار
		ذ خیر ہ	1
-	-	اسٹورزادرا سپیئر ز	а
-	-	كطلح اوزار	b
-	-	اشاعتين	с
-	-	ليبارٹرى کيميكل <sub>د</sub> قابل استعال اشيااور شيشے کا سامان	d
-	· _	تعميراتى سامان	e
_	_	برقی اشیا	f
_	_	اسٹیشنری	g
-	-	اشياآب رسانى	h
		متفرق مقروض	2
_	_	چھ ماہ سے زیادہ کی مدت کے لیے بقایا جات	а
-	-	د یگر	b
		کیش اور بینک بیلینس	3
25,46,091	20,34,842	نقدر قم	а
		شیڈ ول بینکوں میں بیلینس	b
51,122	51,122	جاری کھاتوں میں	i
3,94,02,554	13,11,44,700	ٹرم ڈپازٹ میں	ii
84,41,96,018	59,07,19,248	بچپت کھاتوں میں	iii
3,79,80,000	-	ى <sup>ش</sup> رطىيە حسابات مىن	iv
92,16,29,694	72,19,15,070	کل	
		نان شیڈ ول بینکوں میں رقم	с
-	_	نان شیڑول بینکوں میں رقم ٹرم ڈ پازٹ کھاتوں میں بچت کھاتوں میں پوسٹ آفس بیچت کھاتہ	i
-	_	بچپت کھاتوں میں	ii
	-	پوسٹ آفس بچپت کھانتہ	4
92,41,75,785	72,39,49,912	کل	

## مولان**اآزاد <sup>نیشن</sup>ل اُردویو نیور سٹی، حید رآ باد** شیڑول 7A - بینک کھاتوں کی تفصیلات

( رقمروپے میں)				
( ر قمردوپ میں) اختشامی میکنس	التكييم كالمقصد/ نام	بينككانام	بينك كهاته نمبر	سلسلہ شخار
			ېچت بېينک اکاؤننٹس	Ι
16,32,15,264	ڈی ڈی ای <i>رسید</i>	آئی اوبی	18790100000022	1
3,92,33,378	پلان اسکیم	آئىادىي	187901000001101	2
88,34,937	سچرا سکیم	آ ئى او بى	18790100000024	3
10,29,53,309	نان پلان	آ ئى اوبى	187901000000001	4
16,30,505	ر ہائشی کو چنگ اکیڑ می	آ ئى اوبى	187901000001100	5
3,81,234	فيلوشيس	آئی اوبی	187901000002554	6
67,477	يونيورسٹی گیسٹ ہاؤس	آئی اوبی	187901000000473	7
22,95,678	ایم اے کے چیز	آ ئى اوبى	187901000002601	8
3,66,19,281	ضم شده اسکیم	آ ئى اوبى	18790100000023	9
38,93,304	اےایس سی(اچ آرڈی سی)	آ ئى اوبى	18790100000830	10
37,25,183	ايم آرپي	آئیاویی	18790100000030	11
96,79,057	مطالعات دکن	آ ئى اوبى	187901000002750	12
67,03,871	ادبی سی	آئی اوبی	187901000000311	13
3,46,485	اےایس سی(اچ آرڈی سی)	آ ئى اوبى	187901000002011	14
8,85,93,094	تنخواہ جات اور ذاتی دعوے	آ ئى اوبى	187901000008330	15
2,19,40,062	ریکر ننگ	آئی اوبی	187901000008331	16
1,74,27,847	نان ريكر ننگ	آ ئى اوبى	187901000008332	17
30,78,877	پالى ئىنىك كر يە	آ ئى اوبى	187901000008660	18
2,15,95,620	پالی مکنک کٹک	آ ئى اوبى	187901000008661	19
1,81,468	آئی ٹی آئی کٹک	آ ئى اوبى	187901000008662	20
1,59,23,566	ڈی ڈی ای ادا <i>نیگی</i> اں	آئی اوبی	187901000008542	21
51,14,732	پے منٹ گیٹ دے(ریگولر کور سز کی فیسوں کی رسیدیں)	انڈین بنک	6524932763	22
59,38,773	پے منٹ گیٹ وے(ڈی ڈی ای کور سز کی فیسوں کی رسیدیں)	انڈین بنک	6559622105	23
63,27,599	باسٹل فیس	آ ئى ڈى بې آ ئى بن <i>ك</i>	6550289046	24
Name and the second sec	have been a second and the second			

25	0432104000235952	آ ئى ڈى بې آ ئى بن <i>ك</i>	يواين ايف پي اي پر وجيکٹ	67,41,538	
26	187901000009456	آئی اوبی	آئی سی ایم آر پر د جبیک	15,18,254	
27	187901000009453	آئیاویی	آئیایس سی سی آر_امپریس	6,646	
28	187901000009927	آ ئى اوبى	مائڻ پراجکٹ	47,03,201	
29	10671301062	آربی آئی	ىڑېژرى سنگل اكاۇنٹ	1,20,49,008	
		کل		59,07,19,248	
II	جاری کھاتے				
1	187902000000060	آئیادیی	پے منٹ گیٹ وے(ریگولر کور سز کی فیسوں کی رسیدیں)	51,122	
III	شی <i>ژ</i> ول بینکوں میں ٹرم ڈیا <sup>ز ٹس</sup>				
1	د مى دى مى ئىسىر د پازىپ			12,98,63,571	
2	دىگر فكسٹرڈ پازٹ	12,81,129			
		13,11,44,700			
IV	اسکرو اکاؤنٹس(Accounts				
1	1369201000927	يسزابنك	HEFA Escrow A/c 1	_	
2	1369201000928	يسزابنك	HEFA Escrow A/c 2	_	
3	1369201000929	يسزابنك	HEFA Escrow A/c 3	-	
4	1369201000930	يسزابنك	HEFA Escrow A/c 4	-	
		کل		-	
		کل جح		72,19,15,070	

مولاناآ زاد نیشنل اُر دویو نیور سٹی، حیدر آباد

## شيرُول8 -قَرْضْ پِيشَكْيَاںاوردْ پارتش

سلسلہ شمار	تقصيلات	جاربيرسال	( رقمروپے میں) گزشتہ سال
1	عملے کودی گٹی پیشیاں (بلاسودی)		
а	تتخوابي	-	-
b	فيسثيول ايد وانس	68,000	19,39,000
с	میڈیکل ایڈ دانس	14,61,825	-
d	خصوصى ايڈ دانس		_
e	د یگرایڈوانس	1,69,900	7,57,287
2	عملے کودی کمنی طویل مدتی پیشگیاں (سودی)		
а	سواری کے قرض	13,60,102	16,28,517
b	گھر کے لیے قرض	-	-
с	كمچيو ثرايڈ دانس	54,13,266	67,13,064
3	پیشگیاں اور دیگر وصول طلب نقدر قوم پاس کے برابرر قومات		
a	اصل کھاتے	-	-
b	سپلائرز کے لیے	-	-
с	د بگر	76,07,760	87,14,503
4	ما قبل ادامصارف		
a	انشور نس, مرمت اوردیگر	3,12,723	2,21,797
5	び		
а	بی ایس این ایل اور سی پی ڈیلیوڈی کے پاس کام کی جمح رقم	10,16,33,962	13,22,03,429
b	1 بى پى يى ئىكشن	-	-
С	<i>شيلي</i> قون	2,57,073	2,55,218
d	ر بمن کا کرایہ	15,56,506	15,56,506
e	ېرتى	50,13,921	50,23,921
f	ملحقه جح رقم	26,000	26,000
g	گیس	38,255	38,255
h	ۈىۈىاى	10,000	10,000
i	سیکوریٹی ڈیازٹ	9,03,279	10,41,079
j	NICSI کے پاس جح کر دائیں	1,01,51,541	1,01,51,541
k	CPWD اوردیگر اداروں کو مرمت کے لئے دیا گیاڈ پازٹ	96,95,973	96,95,973
6	اصل آمدنی		
a	مختص شدہ/ وقف شدہ مالیہ سے سرما سہ کار کاپر	32,12,394	51,89,944

b	دیگر سرمایه کاری پر	20,33,292	20,84,866
c	قرضوں اور پیشگیوں پر	24,40,450	18,17,283
d	ديگر(غير محسوب شدهآمدنی)		-
7	دیگر۔ یو بمی سی/ مالی تعادن کرنے والے پر ایجکٹ سے قابل و صولی جاری اثاثہ جات		
а	مالی تعاون والے پر وجسکٹس میں قرض بقامیہ	-	-
b	مالی تعاون والے فیلوشپ اور اسکالر شپ میں ڈیہٹ بقامیہ	_	-
с	قابل وصول گرانٹ	15,66,80,944	10,84,26,526
d	یوجی سی ہندی, آئی پی اسکیمیں اور CSSEIP کی جانب سے دیگر گرانٹس کی وصولی	11,15,56,217	9,24,76,880
e	اسپانسر شده سیمینارز اور ور کشالپس میں ڈیبٹ بقابیر	2,08,358	1,78,358
8	قابل وصول دعوے	-	_
	کل	42,18,11,741	39,01,49,947

مولاناآزاد نیشنل اُردویونیور سٹی، حیدر آباد

شیڑول 9۔ نغلیمی وصولیات

			( رقمروپے میں)
سلسله شمار	<sup>ت</sup> فصيلات	جاربيرسال	( رقمروپے میں) گزشتہ سال
لغليمي			
1	ٹیوشن فیں	2,10,33,069	1,97,34,184
2	داخله فيس	18,01,365	17,42,397
3	اندراج فيس	-	-
4	لا ئبر پرې داخله فيس	10,91,700	10,96,100
5	لیبارٹری فیں	19,28,400	18,68,450
6	آرٹ اینڈ کرافٹ فیس	-	· –
7	ر جسٹر یشن فیں	54,160	-
8	نصاب فيس	-	-
9	خصوصی فیں	12,46,679	-
	کل	2,71,55,373	2,44,41,131
امتحانات		_	-
10	داخله ٹیسٹ فیس	-	× _
11	سالانه امتحان فيس	29,62,015	28,51,667
12	ڈ گری, مارک شیٹ, سر ٹیفکیٹ کی فیسیں	1,13,700	4,88,645
	كل	30,75,715	33,40,312
د گمر فیسیں		_	-
13	شاختی کارڈ کی فیس	-	_
14	فائن/ متفرق فيس	51,42,390	56,34,485
15	میڈ یکل فیں	-	_
16	ٹرانسپور ٹیشن فیس	-	_
17	باسل فيس	62,23,200	-
18	تھیل کی فیں	4,85,600	4,95,600
19	طلبایو نین کی فیس	-	-
20	انٹر نیپ فیس	4,66,300	4,79,600
21	تاخیری فیں	4,31,055	1,53,200
22	لا تبريري جرمانے	14,082	7,881
	كل	1,27,62,627	67,70,766
	مطبوعات کی فروخت	-	-
23	داخله فارم کی فروخت	-	-

58,79,219	57,74,868	نصاب اور سوالیه پیپر وغیر ه کی فروخت	24
58,79,219	57,74,868	کل	
4,04,31,428	4,87,68,583	: یکی جنح (1 <u>–</u> 24)	
75,96,000	75,96,000	ٹر م لون کے 10 فیصد کی بازادا یکی	منها: HEFA
3,28,35,428	4,11,72,583	کل	
-	_	٥	ديگر فيس وصوليان
5,65,06,127	3,47,08,126	فیس وصولی-ڈی ڈیای	31
-	-	د گیر فیس وصولیات	32
5,65,06,127	3,47,08,126	کل	
8,93,41,555	7,58,80,709	کل جح	

مولانا *از*اد میشنگ اُردویو نیور سطی، حیدر اکباد شیدول10۔ <sup>س</sup>رانٹس/ سبی ذیز

( رقم روپ میں)

بیکنس سی/ ایف	-12,99,25,571	-2,67,55,373	-15,66,80,944	4,12,22,027	I	-11,54,58,917	9,15,82,923
منها: محصول اخراجات کے لیے استعال شدہ	31,34,99,045	1,22,52,55,321	1,53,87,54,366	1		1,53,87,54,366	1,40,45,37,273
يني	18,35,73,474	1,19,84,99,948	1,38,20,73,422	4,12,22,027	1	1,42,32,95,449	1,49,61,20,196
منہا: کمیٹل اخراجات کے لیےاستعمال شدہ	1	1	1	8,86,58,369	10,25,46,000	19,12,04,369	13,55,28,449
بنيس	18,35,73,474	1,19,84,99,948	1,38,20,73,422	12,98,80,396	10,25,46,000	1,61,44,99,818	1,63,16,48,645
منهبا: یوجی سی کودا پس کی گنی رقم	1	1	1	1	1	I	1
رهر	18,35,73,474	1,19,84,99,948	1,38,20,73,422	12,98,80,396	10,25,46,000	1,61,44,99,818	1,63,16,48,645
جمحتج: دوران سال وصولی	29,20,00,000	1,11,74,94,000	1,40,94,94,000	4,50,58,895	6,83,64,000	1,52,29,16,895	1,78,76,31,596
یکنسB / F	-10,84,26,526	8,10,05,948	-2,74,20,578	8,48,21,501	3,41,82,000	9,15,82,923	-15,59,82,951
م محميلات م	رىكىرىكى		کل محصولات	نان ریگر نظک (کینیٹل)	چینا(HEFA	جاریرسال کل	كزيمة سال
	x			حکومت ہند کی جانب سے		×	

## مولاناآزاد نیشنل اُردو یونیور سٹی، حیدر آباد شیڈول 11 - سرمایہ کاری سے آمدنی

( رقمرویے میں)	
*	

ايەكارى	د بگر سره	مختص شده/ وقف شده فنڈز		ألفصيلات	سلسله شمار
گزشته سال	جار بير سال	گزشته سال	جاربيه سال		
				سود	1
-	-	-	-	سرکاری سیکیور ٹیز پر	а
-	-	-		د دسرے بانڈ/ ڈیسینچر	b
5,09,227	21,16,977	38,91,326	-	ٹرم ڈپازٹس پر سود	2
20,84,866	-	45,78,752	32,12,394	آمدنی ہوئی لیکن ٹرم ڈیاز ٹس پر واجبات نہیں	3
1,13,11,043	1,62,35,834	27,40,751	17,94,126	بچپت بینک کھاتوں پر سود	4
-	_	-	-	دیگر( صراحت کریں)	5
1,39,05,136	1,83,52,811	1,12,10,829	50,06,520	کل	
-	-	1,12,10,829	50,06,520	مختص شده/ وقف شده فنڈز میں منتقل	6
1,39,05,136	1,83,52,811	-	-	پلېنس	

**مولاناآزاد نیشنل اُردویونیور سٹی، حیدر آباد** شیڈول12: سودے حاصل شدہ آمدنی

( رقمروپے میں)

گزشته سال	جارب سمال	تفصيلات	سلسله شار
-	-	شیڈ ول مینکوں کے پاس بچپت کھاتوں پر	1
-	-	قرضوں پر	2
10,566	6,29,597	ملاز مین/ عمله	а
-	-	ر یگر	b
-	-	قرض د هندگان اور دیگر وصولیوں پر	3
10,566	6,29,597	کل	

## مولاناآزاد فیشنل اُردویونیور سٹی، حیدر آباد شی<sup>ز</sup>ول13: دیگرآمدنی

( رقمروپے میں)			
گزشته سال	جاربيرسال	تفصيلات	سلسله شار
		ز مین اور عمار گوں ہے آ مدنی	
2,65,840	1,43,200	ہاشل کے کمرے کا کرایہ	1
10,36,829	9,05,991	لائسىنس فىيں	2
-	-	آڈینور یم/ پلے گراؤنڈ/ کنونشن سنٹر وغیرہ کے کرائے	3
22,35,878	17,44,057	برتی کے چارجز	4
2,13,830	2,28,824	پانی کے چار جز	5
37,52,377	30,22,072	کل	
7,06,708	14,37,984	گیسٹ ہاؤس کی وصولی	6
		ديگرآمدني	7
_	7,00,424	<sup>کنسلن</sup> سی سے آمدنی	а
2,330	1,070	آرڻي آئي في <u>ن</u>	b
1,39,029	9,27,553	ا پلی کیشن فارم کی فروخت ( بھرتی )	с
_	8,295	متفرق وصولیات(ٹینڈرفارم کی فروخت, ویسٹ فارم وغیرہ )	d
6,50,000		اثاثۇں کے ڈسپوزل پر منافع	e
-	21,000	ادارہ کی جانب سے گرانٹ ڈونیشن	f
62,000	9,176	پرانےاخبارات کی فروخت	g
19,500	29,800	ڈے کیئر چارجز	h ·
3,00,182	35,28,292	ملاز مین کی جانب سے جمع طبّی امداد	i
13,82,609	16,53,900	دیگرآ مدنی۔دیگر	j
25,55,650	68,79,510		
70,14,735	1,13,39,566	کل	

مولاناآ زاد میشنل اُر د ویونیور سٹی، حید ر آباد شيرُول 14 - پيش از مدت آمدني

( رقمروپے میں) <sup>2</sup>زشتہ سال سلسلہ شار جاربيرسال تفصيلات تغليمي وصوليات 69,315 1 \_ سرمایہ کاری ہے آمدنی 2 8,91,019 -سود سے آمدنی 3 -بیچھلے سالوں میں دی گئی گنجائش کاریور سل 4 84,43,425 -سال گزشته کااضافی خساره معاف کیاگیا 5 ..... پچچلے سال کے اخراجات کاریور سل 6 .... منها - : پچھلے سال کی آمدنی کا ریور سل 7 -\_ دیگر فنڈ زواجبات کاریور سل 8 -. دیگر آمدنی 8,951 9 \_ كل 85,12,740 8,99,970

مولاناآ زاد نیشنل اُردویو نیورسٹی، حیدر آباد

شیرول 15 – عملے کوادا نیکیوں اور فوائد۔ قیام پر مصارف

( رقمرویے میں)

گزشته سال	جارب سال	تفسيلات	سلسله شمار
29,24,74,746	32,63,59,050	تنخواه ادرالا وُنس-غیر تدریکی	1
70,03,31,313	82,43,59,482	تنخواه اورالا وُنس - ندریسی	2
27,41,589	2,665	الائرنس اور يونس	3
10,30,58,469	10,99,73,438	این پی ایس میں آجر کا تعاون	4
1,25,42,421	1,45,77,680	ریٹا کر منٹ اور ٹر مینل قوامکہ	5
89,50,190	2,15,02,450	ایل ٹی سی کہ سہولت	6
1,00,51,666	1,97,69,940	طبق سہولت	7
1,86,91,921	1,91,83,000	بچ <i>و</i> ں کا نغلیمی الاؤنس	8
4,49,577	4,90,728	ELانکشنٹ	9
_	7,02,675	نان ونفقتہ کے لیے و ظبیفہ	10
12,01,198	12,87,969	اعزازيه	11
32,95,555	31,418	ٹی اے/ ڈی اے کے اخراجات	12
50,89,892	1,25,06,925	جزو قتی اور تعلیمی مثیر ول کیادا ئیگی	13
8,88,00,351	11,07,77,874	<sup>-</sup> کنژا کچول ملاز مین کی تنخواہ	14
83,08,133	1,04,88,106	ریٹا کر ڈعملے کو پنشن کی ادا لیگی	15
2,39,14,337	2,47,53,432	باؤس کیپنگ چارجز	16
2,97,02,758	2,84,40,835	سيکيور ٹی چارج:	17
47,65,708	36,96,298	باغبانى	18
1,31,43,69,824	1,52,89,03,965	کل	

# مولاناآزاد فيشل أردويو نيورسلى، حيدرآ باد

شیڑول 15A – ملاز مین کے ریٹائر ڈاورٹر منل فوائد

( رقمروپے میں)

	وظيفه	گريچو يې	رخصت كاانكيثمنك	کل
01-04-2021 كوادىپنىگ بىلىنس	54,24,09,703	5,68,52,645	48,11,70,474	1,08,04,32,822
اضافہ: دیگر تنظیموں سے حاصل کردہ تعاون کی کیپٹل شدہ قیت	-	-		_
کل(a)	54,24,09,703	5,68,52,645	48,11,70,474	1,08,04,32,822
منہا: سال کے دوران اصل ادائیگی (b)				-
c (a-b) كودستياب بيكنسc (a-b) در متايب	54,24,09,703	5,68,52,645	48,11,70,474	1,08,04,32,822
ایکچورینک دیلیو نشن (d) کے مطابق 2022-03-31 کودرکار پروویژین	62,24,61,502	5,60,57,109	49,70,54,628	1,17,55,73,239
A۔ جاریہ سال(d-c) میں دیاجانےوالا پر وویژن	8,00,51,799	-7,95,536	1,58,84,154	9,51,40,417
B- نځ پنیشن سکیم میں شراکت	-	-	-	
C- ریٹائرڈ ملاز مین کو طبقی معاوضہ	-	-	-	-
D۔ ریٹائر منٹ پر آبائی شہر کاسفر	-	-	-	-
E- ڈپازٹ سے مربوط کی بیمہ ادا ٹیگی	-	-	-	-
(A + B + C + D + E)	8,00,51,799	-7,95,536	1,58,84,154	9,51,40,417

# مولاناآزاد فیشنل اُردویونیور سٹی، حیدر آباد <u>شڈ</u>ول 16 – <sup>تغلی</sup>ق مصار<u>ف</u>

( رقمروپے میں)					
كزشته سال		جاربيه سال		تفصيلات	سلسله شار
كرشته سأل	كل	ر يکرنځک	ڈى دى اى		للسلية كال
3,54,109	2,15,988	2,15,988	-	لیبارٹر ی کے اخراجات	1
· · ·	-	_	-	فیلڈورک/ شرکت	2
18,10,159	15,97,476	5,41,098	10,56,378	سیمینار/ ورکشاپ	3
2,50,947	4,29,802	4,29,802	-	وزیٹنگ فیکٹی کوادا ئیگی	4
57,64,470	82,86,474	22,10,460	60,76,014	امتحانات	5
1,93,250	1,72,800	1,72,800	-	طلبہ کی فلاح و بہبود کے اخراجات	6
2,11,600	2,71,304	2,13,590	57,714	داخلے کے اخراجات	7
-	-	-	-	کانود کیشن کے اخراجات	8
1,19,058	1,24,633	1,24,633	-	خریداری کے اخراجات	9
-	-	-	5 <u>-</u>	ج آرایف/ ایس آرایف ادائیگی	10
-	-	-	-	طلبہ میں کتابیں مفت تقسیم کی گئیں	11
1,62,39,411	1,86,85,038	1,86,85,038	_	نان نيٹ فيلوشپ	12
-	1,05,93,488	-	1,05,93,488	خوداکتسابی مواد_ ڈی ڈیای	13
21,37,308	21,17,145	1,82,946	19,34,199	د یگر	14
2,70,80,312	4,24,94,148	2,27,76,355	1,97,17,793	کل	

# مولاناآ زاد نیشنل اُر دوبونیور سٹی، حید ر آباد

شیڈ ول 17 - انتظامی اور عمومی اخر اجات

					( رقمروپے میں)
سلسله شماد	تفصيلات		جاربيرسال		كزشته سال
1.2		ڈى ڈى اى	ريكرننگ	كل	مرسته سال
A_انفراسٹر کچ	, Že	,			
1	برقیاور بیلی	4,17,993	1,49,68,901	1,53,86,894	1,28,60,724
2	آبی چارجز	13,606	1,11,84,120	1,11,97,726	1,12,07,655
3	انشورنس	-	1,29,303	1,29,303	11,121
4	كراميد ، فيكس اور پراپر ٹی فيکس	51,93,762	82,70,566	1,34,64,328	1,34,84,897
B_مواصلات	د				
5	ڈاکاور ٹیلیگرام ڈ	22,79,565	1,38,642	24,18,207	11,94,744
6	شيليفون اور انٹر نيٺ چار جز	2,56,155	17,88,980	20,45,135	16,78,051
C_دیگر					
7	پر مثنگ ادر اسٹیشنر ی	12,79,503	19,14,152	31,93,655	20,00,124
8	سفرادر سفرى اخراجات	3,24,660	1,88,211	5,12,871	73,930
9	مہمان نواز ی	56,768	3,32,420	3,89,188	1,88,416
10	آڈیٹرزکا معاوضہ	_	1,46,668	1,46,668	-
11	ېرو فيشتل چار جز	-	21,240	21,240	5,68,050
12	اشتهارادر تشهير	50,141	15,47,596	15,97,737	28,29,667
13	رسالےاور روزنامچ	59,855	18,87,723	19,47,578	1,20,897
14	انتظامی اخراجات - دیگر	4,56,551	95,89,004	1,00,45,555	67,68,613
	کل	1,03,88,559	5,21,07,526	6,24,96,085	5,29,86,889

مولاناآ زاد نیشنل اُردویو نیور سٹی، حیدر آباد

شیڈول -17A انتظامی اخر اجات- دیگر

( رقمروپ میں)			¥5.	
( رقمروپے میں) کل	ریکر ننگ	دىدىاى	تفصيلات	سلسله نثمار
5,85,471	5,84,471.00	1,000.00	فنكشن اور تقريبات	1
-	-	-	ہاسٹل کے اخراجات	2
11,39,746	11,39,746.00	-	اخراجات کی تحمیل	3
_	-	-	ثقافتی پرو گرام کے اخراجات	4
1,55,680	1,55,680.00	-	ڈ <sup>ش</sup> ٹی وی چارجز	5
11,000	11,000.00	-	ملازمین کی تربیت کے اخراجات	6
-	-	-	انكوائر ىاخراجات	7
-	-	-	جنريثر ڈيزل اخراجات	8
15,10,493	15,10,493.00	-	گیس کے اخراجات	9
12,84,904	12,84,904.00	-	گیسٹ پاؤس کے اخراجات	10
2,40,643	2,40,643.00	-	طبتی مر کزمیں استعال کی جانے والی اشیا	11
-	-	_	ہپتال کے اخراجات	12
-	-	-	سود, دیرانه فیس اور جرمانه	13
9,90,670	9,90,670.00	-	قانونی چار جز	14
5,142	5,142.00	-	MOU کے اخراجات	15
29,767	29,767.00	-	این ایس ڈی ایل چارجز	16
	-	-	کتب کی بائنڈنگ	17
54,822	54,822	-	بهرتى اخراجات	18
2,51,173	2,51,173	-	آفس کی منتقلی	19
89,859	89,859	_	کھیل سے متعلق اخراجات	20
-	_		اسٹوڈنٹ یو نین الیکشن	21
63,788	63,788	-	سیسکریشن کے اخراجات	22
-	-	_	ٹینڈر/ نوٹس اخراجات ٹی دی شوٹنگ چارجز	23
1,14,997	1,14,997	_	ڻي وي شوڻنگ چار جز	24
30,50,212	26,05,045	4,45,167.00	انتظامی اخراجات- دیگر	25
4,67,188	4,56,804	10,384.00	كووڈاخراجات	26
1,00,45,555.00	95,89,004.00	4,56,551.00	کل	

## مولانا**آزاد نیشنل اُردویو نیورسٹی، حیدر آباد** <u>شیڈول 18 -ٹرانسپور ٹیشن اخرا</u>جات

( رقمروپ میں)

		جارىيە سال			سلسله شماد
گزشته سال	کل	ريكرننگ	ڈى <i>ڈ</i> ى اى	تفصيلات	متكسيك شمار
				گاڑی(ادارہ کی زیر ملکیت)	1
6,05,264	7,62,042	6,87,817	74,225	جاری اخراجات۔ذاتی گاڑی	а
1,71,778	31,785	31,785	-	مر متاور گلهداشت	b
1,51,664	11,266	8,933	2,333	انشورنس اخراجات	С
-	-	-	-	کراہی/ لیز پرلی گٹی گاڑیاں -	2
96,169	3,150	3,150	-	گاڑیوں( ٹیکسی) کی خدمات حاصل کرنے کے اخراجات	3
10,24,875	8,08,243	7,31,685	76,558	کل	

# مولانا**آزاد نیشنل اُردویو نیور سٹی، حبیر رآ باد** <u>شیڑول 1</u>9۔ مرمت اور گہداشت

( رقمروپے میں)

		جاربيرسال		-	
گزشته سال	کل	ريكرننگ	ڈىڈىاى	تفسيلات	سلسلہ شار
9,31,216	17,09,636	17,09,636	-	مر مت اور نگهداشت - تمارت	1
			ç.	مر مت اور نگهداشت - فرنیچر, نصب اشیا	2
12,49,468	12,34,420	9,79,265	2,55,155	ادر سازوسامان	
8,45,365	12,18,280	11,86,790	31,490	مر مت اور تگهداشت - کمپیوٹر ز	3
97,84,110	98,58,249	98,58,249	_	مر مت اور گلهداشت - بجلی	4
. « _	33,534	33,534	-	مر مت اور گلهداشت _ دیگر	5
1,28,10,159	1,40,54,119	1,37,67,474	2,86,645	کل	

#### شیڑول20 -مالیاخراجات

( رقمروپ میں)

كزشته سال		جاربيرسال			سلسله
	کل	ریکر ننگ	ڈى <i>ڈ</i> ى اى	تفصيلات	شار
9,263	5,916	5,836	80	بینک چار جس	1

ڈول21 -دیگراخراجات

( رقمروپے میں) نيل

# مولاناآزاد فيشنل أردويو نيور سلى، حيدر آباد

شيرُول22: پيش از مدت اخر اچات

( رقمروپ میں)

A . 1			جاربيه سال		
سلسلہ شار	<sup>ت</sup> فصيلات	<sup>ۋ</sup> ى دى اى	د یگر	کل	گزشته سال
I_اسٹیبلٹمنٹ_	کے اخراجات		I		
1	پر دویڈنٹ فنڈ میں شراکت			-	-
2	ریٹائر منٹ اور ٹریینل فوامکہ			-	2,93,578
3	اعزازيه		3,000	3,000	18,292
4	جزوقتی اور تغلیمی مشیر وں کی ادائیگی	1,07,77,780		1,07,77,780	72,70,729
5	کنژا کچو ئل ملاز مین کی تنخواہ	27,419	9,100	36,519	· _
6	تنخواهاور اجرت			-	-
7	ہاؤس کیپنگ چارجز		23,02,662	23,02,662	1,19,419
8	سيکيور ٹی چارجز		36,99,032	36,99,032	88,50,224
9	باغرانى		8,27,142	8,27,142	15,970
10	میڈ یکل اخراجات			-	-
11	بونس اورالا دُنسر				-
12	ٹی اے ڈی اے کے اخراجات			-	-
13	د یگر			-	37,990
	کل	1,08,05,199	68,40,936	1,76,46,135	1,66,06,202
II_ تغليمي اخراجار	ات				
1	سيمينار/ وركشاپ	1,75,472	51,350	2,26,822	22,22,376
2	امتحان	1,13,16,181	14,057	1,13,30,238	37,51,803
3	نان نىيد فيلوشپ		10,32,000	10,32,000	18,550
4	خوداکتسابی مواد - ڈی ڈی ای	3,52,866		3,52,866	2,17,671
5	وزیٹینگ فیکلٹی کوادا ئیگی			-	29,000
6	لغلیمیاخراجات سیمینار/ ورکشاپ		77,633	77,633	
7			5,16,000	5,16,000	8,19,766
	کل	1,18,44,519	16,91,040	1,35,35,559	70,59,166
III۔انظامیہ کے					
1	برقی اور بحلی	37,429	6,22,767	6,60,196	2,29,832

2	آبی چار جز	3,187	19,076	22,263	19,048
3	کراہیہ, قیستیں, ٹیکسساور پراپر ٹی ٹیکسس	-82,813	45,83,475	45,00,662	12,86,962
4	ڈاکاور ٹیلیگرام	26,732	39,792	66,524	5,95,640
5	ميليفون اورانٹر نبيٹ چارجز	50,358	2,69,735	3,20,093	2,15,525
6	پر نڈنگ اور اسٹیشنر ی	2,67,770	2,15,436	4,83,206	4,87,636
7	سفر اور سفر می اخراجات	19,812	-	19,812	77,910
8	مهمان نوازی	18,427	70,242	88,669	60,770
9	اشتهاراور تشهير	_	-	-	1,82,109
10	رسالےاورروز ناپچ	17,912	15,859	33,771	33,713
11	ہاسٹل کے اخراجات	-	-	-	-
12	بلڈ نگ انشور نس	-	· _	-	-
13	ر بگر	1,20,052	3,88,019	5,08,071	1,08,57,775
	كل	4,78,866	62,24,401	67,03,267	1,40,46,920
IV۔ ٹرانسپور کمیٹ	ین کے اخراجات				
1	جاری اخراجات۔ذاتی گاڑی	_	22,172	22,172	19,181
	کل	-	22,172	22,172	19,181
V_مرمت اور گل	ہداشت				
1	V-مر مت ادر گلېداشت	35,263	73,986	1,09,249	6,79,368
2	V_مرمت اور نگهداشت	8,900	2,050	10,950	12,514
3	V_مرمت ادر نگهداشت	_	5,70,000	5,70,000	52,226
	کل	44,163	6,46,036	6,90,199	7,44,108
	مجموعی کل	2,31,72,747	1,54,24,585	3,85,97,332	3,84,75,578

## مولاناآزاد نیشنل اردویونیور سٹی:: حیدر آباد

#### شيريول 23 :: اہم حسابی پاليسياں

## <u>II۔ اخراجات</u> تمام اخراجات کا حساب تاریخ و قوع سے ہو گا۔تاہم درج ذیل کا حساب ادائیگی کی بنیاد پر ہو گا۔ مشاہر ول کے بقایاجات / رکی فکزیشن/ سابقہ تر میمات کی وجہ سے ہونے والے دیگر اخراجات 'سابقہ بر سول سے متعلق استقدامی تر میمات۔

b) بچوں کا تغلیمی بھتہ یا کوئی دوسر ابھتہ جو عملے کو نہیں دیا گیا ہے اور جو داجب الا داہے۔

- d) ہر مدے لیے 5000روپے کی حد تک پیشگی اخراجات کا حساب اسی مالی سال میں کیا جائے گاجس سال بیہ ادا کیے گئے ہیں۔
- e) امتحانوں اور سمیناروں اور میٹنگوں کے انعقاد کے نتیج میں ان سے متعلق ہونے والے اخراجات کی درجہ بندی متعلقہ مدات کے تحت اخراجات کے طور پر ہوگی۔

- c) مختلف حکومتوں کی منظور ہاصل امداد کو یونیور سٹی کے متعلقہ کیپیٹل فنڈ میں جمع کیا جائے۔
- d) یونیور سٹی کے توسط سے خاص تحقیقی پر اجکٹس کی عمل آوری کے لیے جاری کر دہ امداد کو آخری حساب ہونے تک یونیور سٹی کے حسابات کے کھاتوں میں واجبات کے طور پر درج کیا جائے گا۔
  - IV۔ انحطاطِ قدر(فرسودگی) a) یونیور سٹی کے اثاثوں کیا نحطاط قدر وزارت فروغ برائے انسانی وسائل کے جانب سے بیان کر دہ پیانے کے مطابق ہے۔

# ۷۔ اثاثہ جات ۹ جامد اثاثہ جات کی لاگت کا تعین اس کی قیمت خرید اور دوسرے اخراجات جواسے مطلوبہ مقصد کے لیے قابل استعمال حالت عین لانے کے سلسلے میں عائد ہوئے ہوں ' کے مطابق کیا جائے گا۔ ۹ جامد اثاثہ جات کو تاریخی لاگت طریقے کے مطابق محسوب کیا جائے گا۔ ۹ جامد اثاثہ جات کو تاریخی لاگت طریقے کے مطابق محسوب کیا جائے گا۔

- c) جامداثا شدجات کو مجموعی قیمت منہا انحطاط قدر کے طور پر حسابات کے کھاتوں میں درج کیا جائے گا۔
  - d) جامداثانہ جات کوان کے صرف ہونے پر مالی تختہ جات سے خارج کر دیاجائے گا۔
- e) جن اثاثہ جات کو مفت حاصل کیا گیاہوا نہیں اصل فنڈ میں ایک روپے کی برائے نام قدر کے حساب سے محسوب کیا جائے گا۔

<u>VI-</u> گنجا تشین: گذشتہ واقعات کے سبب مالیاتی تختہ جات کی تاریخ میں آنے والے حالیہ واجبات کو دستیاب تخمینوں کی بنیاد پر تسلیم کیا جائے گا۔ تخمینوں سے متعلق معاہدات کی انجام دبھی میں پیداہونے والے انحرافات کو اُن کے واقع ہونے کے سال معمول کے ہیڈ آف اکاونٹ میں لیا جائے گا۔

## <u>VIII - عارضی واجبات</u> درج ذیل کا حساب عارضی واجبات کے طور پر ہوگا: (a) یونیور سٹی کے خلاف زیر التوا قانونی تنازعات پر عائد ہونے والے اخراجات۔ (b) سپلائی کرنے والوں اور بیچنے والوں کے ادعاجات جو وصول توہوئے ہوں لیکن یونیور سٹی کی جانب سے ان کی ادائیگی نہ ہوئی ہو۔

IX\_ سرماییه کاری: ۔۔۔۔۔۔ طویل مدتی سرمایہ کاریوں کا حساب ان کی تحصیلی قدر کے مطابق ہو گا۔

### X\_ دیگر:

- a) آخری تاریخ دعویٰ سے تین سال کی مدت گذر جانے کے بعد زیرالتواغیر اداشدہ واجبات کو آمد نی میں محسوب کیا جائے گا۔
- b) طلبا کی جانب سے جمع کی گئی قابل واپسی ڈپازٹوں کوا گروہ آخری تعلیمی سال کے بعد تین سال کی مدت کے اندر داپس نہ لی گئیں ہوں تویونیور سٹی کے حق میں ضبط کر لیاجائے گا۔
- c) مالیاتی تختہ جات کی تاریخ میں جاری اصل کام کا حساب متعلقہ ایجنسی سے حاصل کردہ حسابات کی بنیاد پر CPWD کے Form-65 کے مطابق کیاجائے گا۔

مرین نیزنس آنیسر

مولاناآزاد نیشنل اردوبونیور سٹی:: حیدر آباد

شیر بول 24 : حسابات کا حصد بنائے کیے اور عارضی واجبات کے نکات

الف) عارضي واجبات

ر دپے کر وڑ وں میں	تفصيلا <b>ت</b>	سلسله نشان	
1.22	ڈیڈیائی کے تعلیمی مواد کی طباعت کے لئے منیے پال پر نٹرز کادعوی	1	
0.24	امتحانی مر کزمیں راز دارانه مواد (کانفیڈینشیل) کی طباعت	2	
0.97	رہائتیاور غیر رہائتی عمار توں کی تغمیر	3	
2.43	كل		

ب) حسابات کاحصہ بنائے گئے نکات

- i) حس**ابات کاعام نمونہ** : یونیور ٹی نے سالانہ حسابات کا نیافار مٹ وزارت فروغ انسانی و سائل' نتی دہلی کے جاری کر دہ مر اسلہ نمبر IFD-4/2012-IFD بتار ت<sup>5</sup>71 اپریل 2015 کے ذریعہ مقرر کر دہ نمونہ حسابات کے مطابق اختیار کیاتھا۔یونیور سٹی کے مخصوص اخراجات کے اندراجات کی گنجا کنٹیں نکالتے ہوئے مذکورہ مر اسلہ کو قبول کرلیا گیاہے۔
- ii) و کچھ بھال کی امداد کا معاملہ : یونیور سٹی گرانٹس کمیشن دوران سال یونیور سٹی کے رکھر کھاؤ (Maintenance) میں استعال کے لیے خود کا متعین کردہ بجٹ تخمینہ کے مطابق بالا قساط جاری کرتا ہے۔
  - iii) یونیور سٹی درج ذیل املاک کی مالک ہے۔ دیکھتے منسلک جدول I
- iv) وزارت تعلیم نے ہائر ایجو کیش فنڈ نگ ایجنسی (HEFA) کے تحت ، ونڈو کے تحت بتار تخ 2019-11-04 حوالہ سیش نمبرI-CU-CU-CU-27 ، جاری پر وجیکٹس عمارت ، باؤنڈری وال اور کیمیس ڈویلپہنٹ کے سلسلے میں 75.96 کر وڑروپے کے قرض کی منظوری دی ( جس میں پہلے ہی یو جی سی کی طرف سے پہلے ہی نان ری کر نگ گرا نڈس کے تحت ایم اوای کی طرف سے قرض کی منظوری سے قبل فنڈ دیاجا چکا ہے) ۔HEFA کے تحت سیکش نمبر کے منظور شدہ قرض کے مطابق ، MOE قرض کی پر نسپل ادائیکی کا بر 100 وار یو نیور سٹی کی طرف سے بطور گرانٹ حاصل کر دہ قرض پر سود
- v) وظیفہ حسن خدمت کے فوائد: مجموعی شرائط کے حساب سے ای۔ ایل کا معاوضہ حاصل کرنا کر یجو پٹی اور وظیفہ کی اصل قیمت 117.57 کروڑ (ای ۔ ایل کا حاصل کردہ معاوضہ 49.71 کروڑ ' گریجو پٹی کی رقم 5.61 کروڑ روپے ' وظیفہ 25.25 کروڑروپے) کی رقم 31 مارچ 2022 تک فراہم کی گئی۔ تاہم ریٹائر منٹ کے اصل فائدے یو جی سی کے ذریعہ ضرورت کے مطابق ہر سال مالی اعانت فراہم کیے جاتے ہیں۔

- vi) کیم جنوری 2004 کے بعد مانو کی ملاز مت میں داخل ہونے والے تمام عہد یداروں کو نیو پنشن اسکیم نظام کے تحت رکھا گیا ہے تاہم جن عہد یداروں کے متعلق ان کے سابقہ اداروں سے یہ تفصیلات وصول ہوئی کہ وہ پہلے جی پی ایف کے تحت تھے توانہیں حکومت ہند کے قواعد کے مطابق جی پی ایف نظام میں منتقل کر لیا گیا۔
- vii) CPWD کی جانب سے تعمیراتی کاموں کے لیے انہیں منظور کردہ رقم سے زائد اخراجات کو CPWD کے پاس موجود زر ضانت کی تنقیح کے بعد ضروری منظوری کے ذریعہ ایڈ جسٹ کر دیاجائے گا۔
- viii) وزارت فروغ انسانی و سائل ' نئی د بلی کی ہدایت بذریعہ مر اسلہ نمبر IFD-2020/2-020 مور خہ 17 اپر یل 2015 این پی ایس اور جی پی ایف کے حسابات کو 01.04.2014 کو موجود متعلقہ بہی بقایا جات کو اختیار کرتے ہوئے جامعہ کے مجموعی بیلنس شیٹ سے الگ کر دیا گیا ہے ۔ این پی ایس اور جی پی ایف کے حسابات کے لیے ' تخت آمد نی اور اخراجات ' وصولیات اور ادائیات کے حسابات اور بیلنس شیٹ علاحدہ رکھے گئے ہیں۔ نیو بینسشن اسمیم کے تحت آنے والے ملاز مین کے جمع کر دہ بقایا جات جو پر مانٹ ریٹا کر منٹ کا کو نٹ خمبر کے حصول کے لیے پنشن فنڈ ریکو لیٹر کی ڈیو لیمنٹ آختار یک کو منتقل نہیں کی جا سک انہیں این پی ایس اکاونٹ نمبر کے حصول کے لیے پنشن فنڈ ریکو لیٹر کی ڈیو لیمنٹ آختار یک کو منتقل نہیں کے جا سک انہیں این پی ایس اکاونٹ کی بیلنس شیٹ میں دکھایا گیا ہے۔ مزید ہی کہ انتظامی وجو ہات کی بناپر ملاز مین کے این فنڈ احطہ کیا گیا ہو۔
- ix) یونیور سٹی کی جانب سے 30 سال کے لیے لیز پر حاصل کر دہ زمین لیز کی مدت کے خاتمہ کے بعد منسوخ کر دی جائے گی۔19 ویں مالیاتی سمیٹی کے اجلاس کی تجویز کے مطابق لیز کی زمین پر انحطاط قدر علاحدہ د کھائی گئی ہے۔
  - x) یونیور سٹی نے دوران سال وزارت فروغ انسانی وسائل کے مقرر کردہ قیمتوں کے مطابق فرسودگی فراہم کی ہے۔
  - xi) سری نگر میں سیلاب کی وجہ ہے ہوئے نقصانات زیر کشخیص ہیں۔ (xii) کنسلڈنٹ کے مشاہر وں اور کنڑا کٹ ملاز مین کی تنخوا ہوں کو متعلقہ اسکیموں کے تحت درجہ بند کیا گیا ہے۔ (xiii) عملے کے قرض پر سود کو متعلق اکاو نٹس سے متعلق شار کیا گیا ہے۔ (xiv) وصولیات وادائیات کے اکاو نٹس جی پی ایف اور این پی ایس کے سلسلے میں الگ سے تیار کیے گئے ہیں۔ (xv) پچھلے سال کے اعداد و شار کو جہاں کہیں ضرور کی سمجھا گیا دو بارہ درجہ بند کر لیا گیا۔

- میں میں افسر فینانس آفسر

	_											
						tin tin ti			5	1	9	ناچار فیضہ اگر ہو تو
Ç		13613				U\$.S.				ULS.	8	آیاد متاویزات بونیور سمل که نام بیل یا نهیل
 (حصول کیتارت <sup>خ</sup> ے لیز کی مدت30 سال تک	( <i>م</i> )1565 ( <i>م</i> )		( いうしょ)	(حصول کی تاریخ ہے لیز کی	فى مال	2000-ياھ					Τ	سالاندواجب الاداكرامير رتمن
	26 09 2008	09.04.2007				04.03.1999				23.07.1998	6	حصول كمتاريخ
	, ·	(: ;				<u>کر</u>				<b>ن</b> ون م	5	ویند نوعیت ویند نوعیت لیز و پامغت
	501 195	11.45				01 يكر				近1200	4	ایکزییں تبدیل شدہ (تقریباً)
2) 100.00 **	× 789 65	ど~5867				¢ 102		¥.		<u>بر</u> 1200	ω	اصل متبوضرارا ضی کی تفصیلات
ناگری بھوی، مقام بی ڈی اے سی اے ، بنگلور، کرنائک	مقام فاطمه تکرد حیدرآباد متلکانه مقام فاطمه تکرد خیدرآباد متلکانه	مانو ماذل اسکول و حبید رآباد و تخصیل بندله گوژه و		كرنانك	گاؤں ناگری بھوی د مقام : جنانا بھارتی کیمپس د	انور بنگلور تخصیل، شمالینگلور	حيدرآباد وتلتكانه ب	گاؤل :منی کونڈا ' متام پیچی بادل '	ضلع :رنگاریڈی، تخصیل راجندر گھر	مالو بهیز کوار ٹر د	2	متقام كاورارا شى
	4	3				2				1	<u> </u>	بر ۲۰

31.03.2022 بیک یونیورسٹ کے زیر قبضہ اراضی کی تفصیلات

	8	1				
UţĞ.	UţC.	UţG.	Ç., *~*.	ىبى	UţĜ.	ڔڋۯ
@ اروچیہ فی ایکو فی سال (حصول کی تاریخ سے لیز کی مدت 33 سال تک			1			
27.09.2013	28.02.2013	08.02.2013	28.06.2012	18.04.2012	27.01.2009	14.05.2008
i.	¢. (:	ć.	(* 8.	¢.	¢.	(; 5.
£117.27	بچر 0.655	0.859 ایگڑ	بلار 12.50	光17.00	بلا بلا	光 5.794
138.15 تال	<i>يريا</i> نار براناد براناد براناد براناد براناد براناد براناد براناد براناد براناد براناد براناد براناد براناد براناد براناد براناد براناد براناد برام المارا	86 انتررير	100 کال	光 7.00	60 R بخير	2.18 اعشار یا
مانوا نوح، میوات، خطع: میوات، تحصیل: نوح گاؤل: بلدا متنام: مجارابلارک' بریانه	بانو رر بیتگد ا ختلع : رر بیتگدا تخصیل !: بیاگھاٹ الہریاسرائے اگاؤں : چندن یکی ا متقام اشرف تگر ابہار	بانو در جوتگه ا ضلع : در جوتگه ا تخصیل ا: جیاگھاٹ الہریاسرائے اگاؤں : چندن پیڈا مقام اشرف عمر ا بہار	مانو سری تیگرد ضلع: بذگام الگاؤں:بذگام المتقام پیواد جموںادر کشیر	مانو سنتجل، ضلع : مراد آباد المتحصيل : سنعجل، گاؤل شهزاد کی سرائے المقام : شهزاد کی سرائے اتر پیدو نیش	مانو اورنگ آباد مخصیل : اورنگ آباد۔ گاؤن: شدن مهاراشر	مانو در جهتگه ، ضلع در جهتگه ، تحصیل ، بایا گھامے ، لهریاسرائے گاؤں : چندن پنگ ، مقام انٹر نے گل ، بہار
Ξ	10	6	∞	Γ	6	5

						1								
	Uł.G.		Ut C?	×		Ut S.			· Ut Č.		ŋ			ب ب ب
	1		1	مفت بر مفت ب	اور حصول کی تاریخ ے	ليزىد = 99 مال كې ب			-	ر شقل کے	لیز کی مد ت	~25.02.2014)	してい	اروچيه ٺايڪر
	16.03.2017		08.12.2016			02.12.2015			20.03.2014			2		25.02.2014
	¢.		¢.			ñ.			¢.					<i>ب</i> ر
ير 283.333	ير 10.15		20 ایجر			±€ 05			يدر 5.02					ير 6.44
	兆 10.15		بير 05	2	×	ير 105			502 انخشارير					ير 6.44
کل اراضی ایکڑوں میں	مانواکرنید اصلح: والکالیس آر اکرنید التحصیل: کرمیه الکوکت شلم یکی المقام: شلم یکی الکه هراریدویش	لاول: چینا لعنا مقام: شاواچنه یو بیور ک ریاست شدگانه	مانوا کر میم تحکر اضلع: کر میم تحکر التخصیل کر میم تحکر ا	- الأوينير	گاۇل: برجابېارى پور: مىقام ى ۋى اي سىكىر 13	بانو الكلي الضلع : عمل المخصيل : التلكزه ا	مغربي فحال	المستسول الكاؤن: سودى: مقام سودى ا	مانو المستسول المختلع : برد جلان المتحصيل :			(r 1)	گاؤن: بنتیک نار' مقام: بنتیک نار' مدھیہ پردلیش	مانو: تعویال شلع: تعویال التحصیل: حضور ا
	16		15			14			13					12

V	انچکارڈی کا(ASC)	2,44,08,177	50,40,000	VШ	ويكرادائيات بشمول قانونى دائيكيان	34,93,16,697	23,68,72,086
iv	بال	11,90,387	2	VII	جامدانانثہ جات پر ف مصارف اور سرمایہ اور جار کیا صل کام	6,85,32,433	3,83,87,270
Ш:	نان رکی کریتگ	4,50,00,000	6,00,00,000	IV	ٹرم ڈیلز ف شیار ہول بینک کے تحت	11,52,88,620	I
Ii	ريجريجك	29,20,00,000	28,20,00,000	V	سرمانيه کار کااور جحار قم	г	13,70,82,989
1.		1,11,74,94,000	1,37,07,04,000	IV	اسپانر شدہ فیلوشیں/ اسکالر شیس کے بالقابل ادائیات	5,50,445	4,35,800
ß	عکومت ہند کی جانب سے	I	ı	III	ابیا نسر دیر د جنگش /المحیموں اور سمینار کے بالتقابل ادائیا ت	4,70,42,294	1,50,57,329
II	محصوله کرانٹس	1	I	Π	مختص/ وقف شدہ فنڈز کے بالمقابل ادائیات	4,70,01,786	4,40,24,425
iv	امانتى أكاؤ ننس يلس	3,79,80,000	1	f	بیش نیش از مدت اخراجات	3,83,38,916	3,02,46,388
ш	چين کھاتے	84,41,96,018	57,65,39,897	e	مرمت اورديکھاريکھ	1,36,17,409	96,93,320
ii:	بحمح كمطانو وسييس	3,94,02,554	3,68,13,479	d	نقل دحمل کے مصارف	7,94,644	10,85,727
	بارى كماتوں يى	51,122	51,122	c	ازتلائی مصارف	5,95,29,152	5,68,46,089
б	بینک میں رقم	1	1	в	تعلیمی مصارف	4,03,30,375	2,50,20,435
а	بحكرتم	25,46,091	23,94,668	а	اسلابلتمذي مصارف	1,41,00,71,714	1,29,51,83,259
I	ابتدائى سك			I	مصارق		
بل نمبر	وصوليات	جاريرسال	گذشتہ سال	بليلرنج	ادائيات	عاريمال	گذشته سال
							(رقم روبیوں میں)

مولانا آزاد میشنل اروولونیور سلی، حیدر آباد 11. مرولانا آزاد میشنل اروولونیور سلی، حیدر آباد

					2 2 8111 1 CON D 814		
D	ديتر مرمانية قارن	رد ۱٫٫۷	23,00,202	H	من المعالية المراجع المعالم الموالية المحالية محالية مح محالية محالية محالي		
ז.		31 75 543	C8C 80 EC	<del>-</del> f,	ادائلمان بشرير من فقول كاجان		1
					عملے کی جانب سے موصولہ		
а	مختص/ وقف شده فنذز	10,16,420	1,25,30,068	e	گىيىپ باذس كى ادائيات	1	I
VII	بالميت كارك يرامدني	1	1	d	النو بونت فنذكى منتقل	30,63,07,613	34,68,63,757
VI	وصولياں	6,47,467	11,20,091	c	ي کايد مصارف	90,926	50,058
	ایانسر شدہ اسکالر شیس کے بالتقابل				•		00/ 03
•	اور سمینار کے بالمقابل وصولیات	1,02,20,070	۲. ریم را در ۲. را میلی را	c		<u> </u>	
V	اسپانسر کیے گئے پہاجکٹش /اسکیمیں	203 26 69 7	2 22 74 561	5		1 31 77 487	
Ţ	وصوليات		عد بر بر بر مربع ب	\$			
V	مختص/وقف شده فنذك بالمقابل	I	37 33 317	20	متقرق کر مادین س	36.73.175	60.83.342
в	ريكولر طرز	5,62,90,696	4,15,65,828	IX	ويكرادانيات		
а	فاصلاتي طرز	3,48,64,816	5,65,06,127				
Π	تعلیمی رسیدیں	I	1				-
f	HEFA قرض کی دانیچی	75,96,000	T				
	ی گرانی						
e	بازادا میلی کے لیے ایمادال کی جانب	2,57,60,168	65,63,596				
	HEFA ترض کے سورکی						
£	لیےایماوای کی جانب سے گرانٹ	0,03,04,000	0,83,04,000				
<b>L</b>	HEFA قرض کی بزادا میں کے	6 07 64 000	6 02 61 000		£		
c	بین الاقوامی دیگر تنظیموں سے	I	1			I. a	
Ь	ریایتی حکومت سے سمبیڈی ملی		1	Х	ادائیات اور بیشگیاں	10,13,77,309	17,52,75,550
Vi	CSSIEP	1,82,23,926	1	XI	سمرا ننس رققم کی دابیجی	I	I

8.73.978
<u> </u>
21,38,27,258
1,60,47,566
76,62,356
85,97,326
1
I
21,44,46,674
1,82,71,321
3,080

	Mannie .	3,38,72,33,218
		3,48,68,71,226
		يران
		3,38,72,33,218
		3,48,68,71,226
		ی)د صولیات میزان

مولاناآزاد نيشنل اردويو نيور سٹی حيد رآباد

سال22-2021 میں جی پی ایف فنڈ کی آمدنی اور اخراجات کے حسابات

(ر قم روپيوں ميں) ت	** 9	
ر قم	رقم	تفصيلات
6,76,640	6,76,640	بندائی سلک
		نامل وصوليات
	1,90,78,169	باربیه سال وصول شده حصه
	8,82,008	بیشکیوں کی وصولی
	34,65,864	یف ڈی آر/آر بی آئی بانڈ ز پر سود کی وصولی
	1,68,494	ار مل سود
	1,70,00,000	یف <sup>ی</sup> ڈی آر/ آربی آئی بانڈزانکیشنٹ
4,05,94,535		ىلە وصولىيات
4,12,71,175		مجموعي كل
		نهاادا <i>ک</i> یات
	1,14,07,109	زوی/حتی و تح <i>ه</i> ڈرال
	46,36,929	تى وتھ ڈرال(ریٹائیر منٹ)
	2,99,000	بتكياں
	1,00,000	ریې آ ئی بانڈ سرمایہ کار ی
	-	جبالادا(دیگر)
1,64,43,038		ل الدائيگياں
2,48,28,137	2,48,28,137	ىتاى يېيىس
4,12,71,175		ں میزان

. مندمصللاً فينانس آفيس A.

مولاناآزاد میشن اردولونیورسی حیدر آباد سال22-201 شرقی ایف ننز کا مدنی ادرا خراجات کے حمابات

(رقم روپیوں میں) (يسر) 16,11,394 34,65,864 1,68,494 19,99,132 72,44,884 3.10 5.1 ايف ڈی آر/آرنی آئی بانڈزیر محصولہ سود محصولہ سود نارمل سود 5 40,11,434 32,33,450 72,44,884 ı . مور افراجات <u>بران</u> واليل درج كيا كياسود قابل وصول سود بينك چارجس 

Alburgant -

ميزان م		6,10,71,419	فيغزان		6,10,71,419
			آگے بڑھایا کیا سر پلس	15,32,756.00	23,31,000.00
فندس کاا ختنامی بیکنس		6,10,71,419	فماره	19,99,132.00	25 21 000 00
	2,99,000		حاصل شده سود		16,11,394
جاربیہ سمال کیے گیے وتھ ڈرال	1,60,44,038		سرمامیه کاری کا اختیامی بیکنس		3,11,00,000
منها:			منها: جاربیه سال سرماییه کاری په حاصل کرده نفتر	1,70,00,000	
			شامل: جار بیر سال کی گئی سرما میرکادی	1,00,000	
سمال کے لیے قابل دصول سود	40,11,434		سرماميركار كاريرافتتا تحابقا	4,80,00,000	
جاربيه سال محصوله ينشكيان	8,82,008		فقدر قمركا فتتآى بقايا		2,48,28,137
جاربیه سال کیا گیا سب کریشی	1,90,78,169		منهبا: جاريه سال نقدادائيات	1,64,43,038	
ثان:			ثنال: جاریہ سال کی نقدر سیدیں	4,05,94,535	
فندس کام بند الک میکندس	5,34,42,846		فقدابتدائي بيكنس	6,76,640	
واجبات		ەمر ا	2 - CH		يمر .
· · · · · · · · · · · · · · · · · · ·		2707-50	<u>2202-30-1 د تک می پانیک می س</u> تید ما <sup>س</sup> ت سیدی		

2022-03-15 تتك ؟ الزالف فتله كا يتكنس شديد

مولا ناآزاد نیشنل اُرد دیونیور سٹی، حیدر آباد

سال22-2021 میں این پی ایس فنڈ کے آمد ٹی اور اخراجات کے حسابات

0~2021-2204	<sup>0</sup> فنگر سے امکر کی اور اسٹر انجابت سے حسابات	-
		(ر قمر وپيوں ميں)
<i>تفص</i> یلات	ر قم	ر قم
ابتدائي بيلنس	15,75,002	15,75,002
شامل وصولريات		
ملازمین کی شراکت (دس فیصد)	9,20,06,970	
آجر کی شراکت(چودہ فیصد)	12,81,84,053	
ایف ڈی آر / آربی آ کی بانڈز پر سود	1,34,29,540	
نار مل سود	3,41,925	
کیش کیے گئے ایف ڈیز	17,88,15,129	
جمله وصوليات		41,27,77,617
مجموعى ميزان		41,43,52,619
متهماادائيات		
پی ایف آرڈی اے اور ملاز مین کواداشدہ	23,10,56,759	
سرمایہ کیے گئے ایف ڈیز	11,49,86,902	
كل ادائيات		34,60,43,661
اختتامی بیکنس	6,83,08,958	6,83,08,958
مجموعي ميزان		41,43,52,619

. منتصل المسلم . فينانس آفيسر Ac

مولاناآ زاد میشنل اُرد ویونیور سٹی، حید ر آباد

سال 22-2021 کے لیےاین پی ایس فنڈ کی آمدنی اور اخراجات کا حساب

(ر قمړو پیوں میں)			
ر قم	آمدنى	ر قم	اخراجات
1,34,29,540.00	سرماییه کاری سے آمدنی	60,82,771.00	واپس درج کیا گیاسود
46,25,906.00	جمع سود	-	معاوضه سود
3,41,925.00	د يگر وصوليات	-	پر د فیشنل فیں
. –	آمدني پر زائد اخراجات	1,23,14,600.00	اخراجات آمدنی کاسر پلس
1,83,97,371.00	کل	1,83,97,371.00	کل

## 31-03-2022 تک اين پي ايس فنڈکی بيلنس شيٺ

(ر قمروپيوں ميں)					о.
رقم		اثاثدجات	قم	,	واجبات
		الف) نُقتر			
	15,75,002.00	ابتدائي بيكنس نقذ	e	11,99,90,462.00	فنڈس کاابتدائی ہیلنس
	41,27,77,617.00	جاریہ سال کی رسیدیں		-	شامل: پیچھلے سال کا اڈجسٹمنٹ
	34,60,43,661.00	جاربيه سال ادائيات		22,01,91,023.00	شامل: جاریہ سال کیا گیا سبسکر پش
6,83,08,958.00		اختتامی بیکنس		23,10,56,759.00	منہا: فنڈس کے ذریعہ کیے گےادا ئیات
		ب) سرمایدکاری		10,91,24,726.00	سود سے پہلے فنڈ کا بیلنس
	16,48,71,762.00	سرمایه کاری پرافتیاحی بقایا			شامل: قابل وصول سود
	11,49,86,902.00	جار بیہ سال کی گئی سرمانیہ کاری	10,91,24,726.00		فنڈس کااختیامی بیلنس
	17,88,15,129.00	جاریہ سال سرمانیہ کاری پر محصولہ نفذ	6,37,90,366.00	1,23,14,600.00	مريك
10,10,43,535.00				5,14,75,766.00	آگے بڑھاہواسر پیس
46,25,906.00		اختثامی بیکنس	9,96,452.00		د یگر فنڈس کے لیےواجب الادا
		محصوله سود	66,855.00		تنخواہ کے لیے واجب الادا
17,39,78,399.00		میزان	17,39,78,399.00		ميزان

- مسمحمل AU